



**NORDESTE ACTIVO – Empresa Municipal de Actividades
Desportivas, Recreativas e Turísticas, Águas e Resíduos, E.E.M.**

Rua Dona Maria do Rosário n.º 4
9630-144 Nordeste

PRESTAÇÃO DE CONTAS 2009

RELATÓRIO DE GESTÃO

EXERCÍCIO DE 2009

Nos termos da Lei e do pacto social o Conselho de Administração da **NORDESTE ACTIVO EMP.MUNICIPAL DE ACTIVIDADES DESPORTIVAS, RECREATIVAS E TURISTICAS, ÁGUAS E RESIDUOS, E.E.M.** apresenta à Assembleia Geral da Sociedade o RELATÓRIO DE GESTÃO referente ao exercício de 2009.

ACTIVIDADE EMPRESARIAL

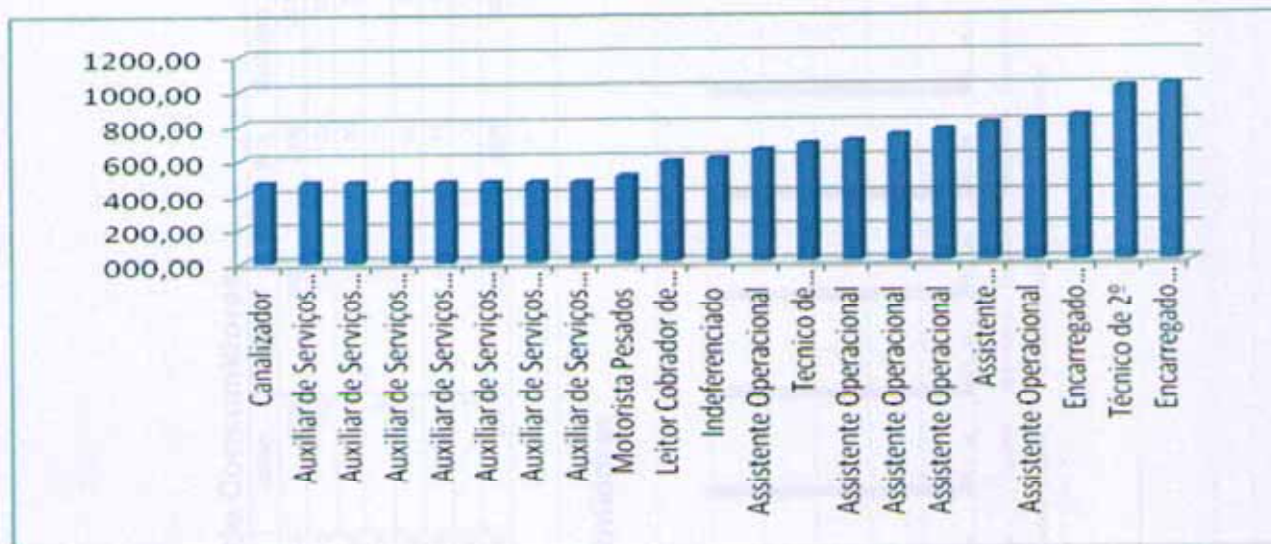
A missão desta empresa tem por fim satisfazer as necessidades a nível do desporto, recreio, turismo, águas e resíduos do concelho de Nordeste.

Correspondendo às solicitações cada vez mais exigentes de uma maior eficiência dos serviços disponíveis á população e dos novos desafios que se impõe numa cultura de objectivos face a uma cultura de regras.

Os principais objectivos são:

- Criação, implementação, desenvolvimento, instalação, gestão e conservação de equipamentos desportivos e recreativos de âmbito local;
- Apoio de actividades desportivas e recreativas, no sentido de promover a prática desportiva e recreativa bem como servir de apoio educativo à população escolar do concelho do Nordeste;
- Criação, implementação, desenvolvimento, participação e gestão de infra-estruturas capazes de potencializar as valências turísticas, etnográficas, gastronómicas e patrimoniais, quer a nível cultural quer a nível paisagístico quer ainda a nível urbanístico do concelho do Nordeste;

LEQUE SALARIAL POR CATEGORIA PROFISSIONAL



EXPLORAÇÃO

Nesta análise pretende-se evidenciar o peso relativo de cada grupo de consumidores, nomeadamente: consumo doméstico, comércio/indústria, instituições, obras, agropecuária, administração central e administração local, pelas diferentes rubricas relativas ao nº de consumidores, consumo em m³, valor das receitas inerentes á recolha selectiva de porta a porta, consumo de água e total das receitas com a tarifa de disponibilidade.

Por forma a evidenciar esta análise apresentamos os seguintes quadros:

Quadro nº1 – Evolução do Nº de Consumidores

Quadro nº2 – Evolução do consumo de água em m³

Quadro nº3 – Evolução do Valor da Recolha Selectiva Porta a Porta

Quadro nº4 – Evolução do Valor referente ao consumo de água

Quadro nº5 – Evolução do Valor da Tarifa de Disponibilidade

Quadro nº6 – Valores por actividade

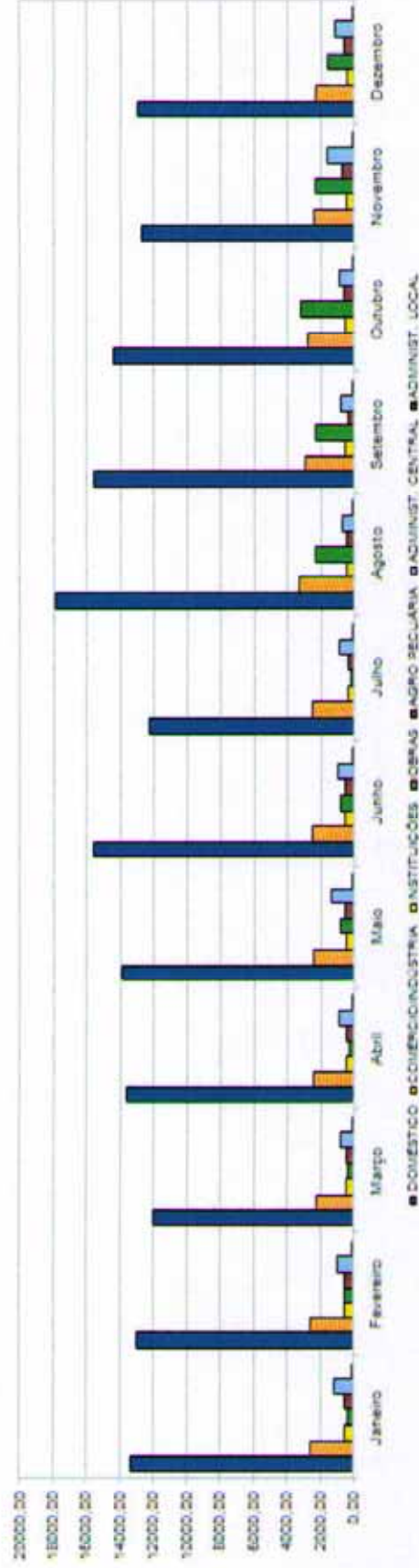
Quadro nº7 – Valores por Freguesia

Quadro nº4

Evolução do valor referente ao Consumo de Água

	Janeiro	Fevereiro	Março	Abril	Maio	Junho	Julho	Agosto	Setembro	Outubro	Novembro	Dezembro
DOMÉSTICO	13348,33	12988,80	12059,31	13669,49	13942,54	15629,84	12276,12	17911,37	15631,42	14452,63	12751,58	12981,02
COMÉRCIO/INDÚSTRIA	2623,96	2605,03	2195,77	2396,84	2455,81	2536,29	2503,58	3294,36	2979,88	2726,71	2447,82	2288,06
INSTITUIÇÕES	531,36	516,78	482,22	468,72	415,26	525,42	337,50	476,82	527,04	557,28	476,82	457,38
OBRAS	353,22	537,95	361,34	316,68	799,82	840,42	192,85	2330,44	2302,02	3181,01	2338,56	1581,37
AGRO PECUÁRIA	507,60	527,58	458,46	497,34	513,00	532,44	372,06	472,50	399,60	656,64	699,30	615,60
ADMINIST. CENTRAL	1128,08	989,02	810,21	896,25	1319,28	965,56	939,27	681,15	771,97	867,57	1646,71	1202,17
ADMINIST. LOCAL	9,60	13,20	13,20	18,00	24,00	25,20	21,60	87,60	30,00	32,40	14,40	12,00
TOTAL GERAL	18502,15	18168,36	16380,51	18263,32	19469,71	21055,17	16642,98	25254,24	22641,93	22474,24	20375,19	19137,60

Valor do Consumo de água




NORDESTE ACTIVO – Empresa Municipal de Actividades
Desportivas, Recreativas e Turísticas, Águas e Resíduos, E. E.M.

Quadro nº5

Evolução do valor da Tarifa de Disponibilidade

	Janeiro	Fevereiro	Março	Abril	Maió	Junho	Julho	Agosto	Setembro	Outubro	Novembro	Dezembro
DOMÉSTICO	4209,04	4203,15	4223,51	4229,93	4230,99	4233,13	4235,27	4241,16	4240,08	4238,47	4239,00	4214,95
COMÉRCIO/INDÚSTRIA	240,28	238,67	240,28	238,67	238,67	240,28	240,28	240,28	240,28	240,28	240,28	240,28
INSTITUIÇÕES	76,14	76,14	76,14	76,14	80,95	80,95	80,95	80,95	80,95	80,95	80,95	80,95
OBRAS	20,34	18,20	24,62	22,48	24,62	27,84	27,84	30,04	31,12	26,84	26,84	26,84
AGROPECUÁRIA	151,77	148,55	151,77	153,38	159,27	162,49	165,71	167,85	167,85	167,85	167,85	167,85
ADMINIST. CENTRAL	38,15	39,76	41,37	41,37	41,37	41,37	41,37	41,37	41,37	41,37	41,37	41,37
ADMINIST. LOCAL	9,66	9,66	9,66	9,66	9,66	9,66	9,66	9,66	9,66	9,66	9,66	9,66
TOTAL GERAL	4745,38	4734,13	4767,35	4771,63	4785,53	4795,72	4801,08	4811,31	4811,31	4805,42	4805,95	4781,80

Tarifa de Disponibilidade

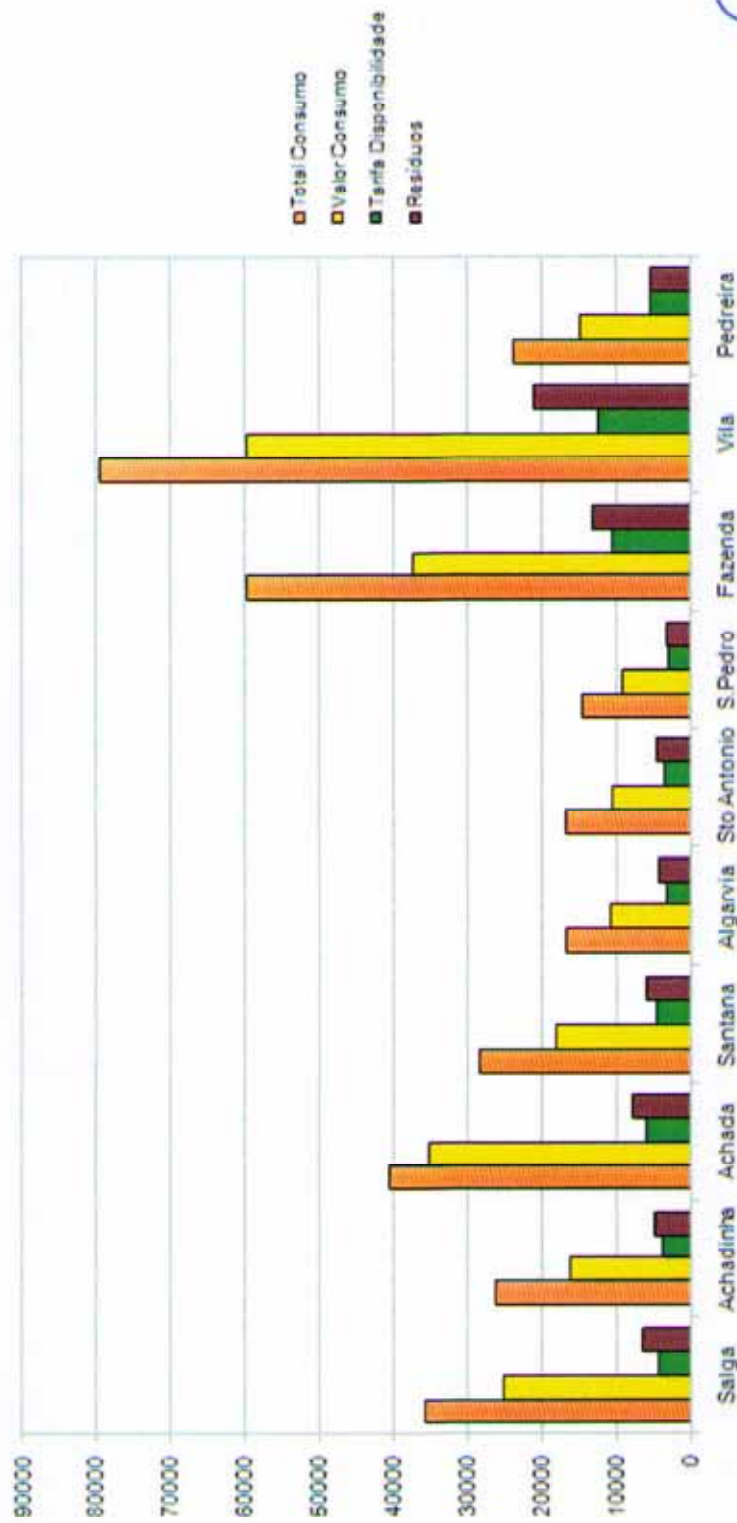


**NORDESTE ACTIVO – Empresa Municipal de Actividades
Desportivas, Recreativas e Turísticas, Águas e Resíduos, E. E.M.**

Quadro nº7

Valores por Freguesia											
	Salga	Achadinha	Achada	Santana	Algarvia	Sto Antonio	S.Pedro	Fazenda	Vila	Pedreira	Total
Nº Consumidores	230	192	285	235	165	180	150	529	575	273	234
Total Consumo	35724	26176	40694	28360	16965	16913	14608	59898	79602	23895	342835
Valor Consumo	25269,92	16396,48	35330,66	18300,49	10965,16	10650,18	9280,19	37323,84	59958,56	14889,92	238365,40
Tarifa Disponibilidade	4513,56	3760,24	5898,49	4651,91	3339,26	3548,19	3050,45	10724,11	12495,37	5435,03	57416,61
Resíduos	6444,77	4884,54	7823,22	6121,87	4294,65	4566,92	3253,84	13232,67	21223,55	5467,17	77313,20

**NORDESTE ACTIVO – Empresa Municipal de Actividades
Desportivas, Recreativas e Turísticas, Águas e Resíduos, E. E.M.**



[Handwritten signature]



COMUNICAÇÃO E IMAGEM

Nada a referir.

INVESTIMENTO

No decurso do exercício de 2009 a Empresa registou um aumento do seu activo bruto no valor de 892.954,80 euros referente às seguintes rubricas:

Rúbricas	Saldo Inicial	Aumentos	Abates	Saldo Final
Imobilizações incorpóreas				
Despesas de instalação	46.901,89	113.046,00	0,00	159.947,89
Propriedade industrial e outros direitos	1.000.000,00	0,00	0,00	1.000.000,00
	1.046.901,89	113.046,00	0,00	1.159.947,89
Imobilizações corpóreas				
Terrenos e recursos naturais	175.000,00	0,00	0,00	175.000,00
Edifícios e outras construções	189.736,85	0,00	0,00	189.736,85
Equipamento básico	241.421,88	23.796,78	0,00	265.218,66
Equipamento de transporte	0,00	297.160,49	0,00	297.160,49
Ferramentas e utensílios	7.328,03	12.149,78	0,00	19.477,81
Equipamento administrativo	11.005,80	1.578,64	0,00	12.584,44
Outras imobilizações corpóreas	7.495,50	2.536,00	0,00	10.031,50
Imobilizações em curso	0,00	442.687,09	0,00	442.687,09
	631.988,06	779.908,78	0,00	1.411.896,84
Investimentos financeiros				
Partes de capital em empresas do grupo	0,00	24.500,00	0,00	24.500,00
Títulos e outras aplicações financeiras	24.500,00	0,00	25.000,00	0,00
	24.500,00	24.500,00	0,00	24.500,00



EXECUÇÃO DO PLANO PLURIANUAL DE INVESTIMENTOS

No decurso do exercício de 2009 a Empresa procedeu a abertura dos seguintes concursos, tendo executado no ano em questão as seguintes obras previstas no plano plurianual de investimentos:

Ajuste Directo para Prestação de Serviços de Controlo Operacional da Qualidade de água dos Sistemas de Abastecimento Público Para Consumo Humano

Data Abertura: 7.01.09

Proc. N.º 1

Ajuste Directo para Prestação de Serviços de Controlo da Qualidade de água dos Sistemas de Abastecimento Público Para Consumo Humano

Data Abertura: 7.01.09

Proc. N.º 2

Ajuste Directo para Fornecimento de um Tanque em Inox

Data Abertura:

Proc. N.º 3

Ajuste Directo para Construção e Montagem de uma Unidade de Vermicompostagem no concelho de Nordeste

Data de Abertura:

Proc. N.º 4

Ajuste Directo para Elaboração do Projecto de Construção de Novas Adutoras à Lomba da Fazenda

Data de Abertura:

Proc.º N.º 5

Ajuste Directo para Fornecimento e Montagem de Bens Móveis para a Unidade de Vermicompostagem do Concelho de Nordeste

Data de Abertura: 4.05.2009

Proc. N.º 6

Ajuste Directo para Fornecimento de Material para Construção de uma rede nova da Fajã do Rodrigo à rede existente da Vila

Data de Abertura: 19.05.09

Proc. N.º 7



Ajuste Directo para Prestação de Serviços de Contabilidade

Data de Abertura: 19.05.09

Proc. N.º 8

Ajuste Directo para Prestação de Assistência Balnear por Nadador – Salvador

Data de Abertura: 06.04.09

Proc. N.º 9

Ajuste Directo para Prestação de Serviço com um Tractor para Abastecimento de água aos reservatórios

Data de Abertura: 20.05.09

Proc. N.º 10

Ajuste Directo para Aquisição de Serviço de Fiscalização – Empreitada de Construção e Montagem de uma Unidade de Vermicompostagem no concelho de Nordeste

Data de Abertura: 15.06.2009

Proc. N.º 11

Ajuste Directo para Fornecimento e Montagem de Equipamento de Lavagem e tratamento de Plásticos para a “Unidade de Vermicompostagem do Concelho de Nordeste”

Data de Abertura: 15.06.09

Proc. N.º 12

Ajuste Directo para Fornecimento e Montagem de Reactor Biológico para a Unidade de Vermicompostagem do concelho de Nordeste –

Data Abertura: 29.06.09

Proc.º N.º 13

Ajuste Directo para Elaboração DO Projecto de captação, construção de um reservatório e adução de água em Santo António Nordestinho

No âmbito da obra de reforço do abastecimento de água a Nordestinho- REGIME SIMPLIFICADO

Data de informação: 30.06.09

Proc. Nº 14



Ajuste Directo para Fornecimento de um Veículo Pesado com Equipamento Recolha Selectiva- BI Fluxo

Data Abertura: 29.06.09

Proc. N.º 15

Ajuste Directo para Fornecimento de um Veículo Pesado para montar uma cisterna de inox para transporte de água

Data Abertura: 29.06.09

Proc. N.º 16

Ajuste directo para Prestação de serviços de engenharia civil

Data Abertura: 29.06.09

Proc. N.º 17

Ajuste Directo para

prestação de serviços de uso de plataforma informática para contratação pública electrónica

Data Abertura: 29.06.09

Proc. n.º 18

Ajuste Directo Para

Prestação de serviços Jurídicos

Data Abertura: 29.06.09

Proc. n.º 19

Ajuste Directo para Fornecimento de um Veículo SUV

Data Abertura: 29.06.09

Proc. n.º 20

Ajuste Directo para empreitada de captação, construção de um reservatório e adução de água em Santo António Nordestinho

No âmbito da obra de reforço do abastecimento de água a Nordestinho

Data Abertura: 13.07.09

Proc. n.º 21



Ajuste Directo para aquisição de serviços de fiscalização Empreitada de construção da Variante à Estrada da Tronqueira - REGIME SIMPLIFICADO
INFORMAÇÃO: 7.09.09
Proc.º n.º 22

Ajuste Directo para aquisição de serviços de fiscalização Empreitada de Pavimentação do Caminho dos Sengos - REGIME SIMPLIFICADO
INFORMAÇÃO: 7.09.09
Proc.º n.º 23

Ajuste Directo para Prestação de Serviços de Gestão
Data de Abertura: 7.09.09
Proc.º n.º 24

Ajuste Directo para Fornecimento de Diverso Material
Data de Abertura: 21.09.09
Proc.º n.º 25

Ajuste Directo para Fornecimento e Montagem de Posto de Transformação Aéreo para a Unidade de Vermicompostagem do Concelho do Nordeste
Data de Abertura: 21.09.09
Proc.º n.º 26

Ajuste Directo para aquisição de serviços de fiscalização – empreitada de captação, construção de construção de um reservatório e adução de água em Santo António Nordestinho
No âmbito da obra de reforço do abastecimento de água a Nordestinho
Data de Abertura: 6.10.09
Proc.º n.º 27

Ajuste Directo para aquisição de Serviços de Assessoria e Consultadoria em resíduos sólidos urbanos, águas e actividades desportivas e recreativas no concelho de Nordeste
Data de Abertura: 6.10.09
Proc.º n.º 28



Ajuste Directo para Elaboração do Projecto de Estações de Tratamento de água das
Captações superficiais do Concelho de Nordeste

Data abertura 16/11/09

Procº nº 29

Ajuste Directo para Prestação de Serviços de fiscalização de várias obras da Câmara
Municipal no Concelho de Nordeste

Data de Abertura 16/11

PROCº nº 30

Ajuste Directo para Fornecimento de Prensa Enfardadeira de Amarração continua no
âmbito da Unidade de Vermicompostagem do Concelho do Nordeste.

Data de Abertura 14.12.2009

PROCº nº31

Ajuste Directo para Fornecimento de Empilhador Multiusos Telescópico Articulado e
Acessórios no âmbito da unidade de vermicompostagem do concelho de nordeste

Data de Abertura 14.12.2009

PROCº nº32

Ajuste Directo para Execução da Empreitada de Reforço de Abastecimento de água a
Nordestinho

Data abertura: 14.12.09

PROC.º33



ENTIDADES SOCIETÁRIAS PARTICIPADAS

Designação e sede das entidades participadas

Entidades Societárias Participadas

Denominação:	GEDERNOR –CONSTRUÇÃO E GESTÃO EQUIPAMENTOS DESPORTIVOS E TURÍSTICOS DO NORDESTE, S.A.
Endereço:	Rua Dona Maria do Rosário n.º4 - 9630-141 Nordeste
Forma Jurídica	Sociedade Anónima
NPC/NIF	512092095
CAE	45230
Objecto	Construção, gestão e conservação de equipamentos desportivos e recreativos, bem como na construção e gestão de infra-estruturas turísticas e urbanísticas
Escritura	23 de Setembro de 2005
Publ. Estatutos / Jornal Oficial	N.º JO:3 N.º Série: III pág. Inicial 170 de 2006/02/15
Utilidade Pública	Não aplicável
Conselho de Administração	José Carlos Barbosa Carreiro Fernando Oliveira
Capital	50.000,00 €
Estrutura das participações:	Nordeste Activo - 49% (24.500,00 €)
	Irmãos Cavaco – Construções Açores S.A. - 21% (10.500,00 €)
	Irmãos Cavaco S.A. - 20% (10.000,00 €)
	José de Simas Moniz & Filhos, Lda - 2.5% (1.250,00 €)
	Anteclipse – Construção e Engenharia, Lda - 2.5% (1.250,00 €)
	Construções e Carpintaria Nordestense, Lda - 2.5% (1.250,00 €)
	Construções Achadense, Lda - 2.5% (1.250,00 €)



ANALISE ECONÓMICA E FINANCEIRA

- Financiamento

Em 2009, a Empresa recorreu a um financiamento através do Banif Açores para fazer face às despesas inerentes á Candidatura ao Programa Pro-Convergência no valor de 165.000,00 euros.

Na restante exploração a empresa mostrou-se auto-suficiente para suprir as suas necessidades de tesouraria.

- Demonstração dos resultados

O exercício de 2009 apresnta como resultado da exploração da actividade um valor positivo no montante de 84.818,26 euros.

Ainda encontra-se em fase de estudos e projecto a obra referente ao valor constante nas imobilizações incorporeas, pelo que não foi efectuada a amortização do exercício correspondente. Pesa embora, o exercício foi afectado pelo resultado financeiro, relativamente aos juros suportados pelo empréstimo referente a esta imobilização.

	EXERCÍCIOS	
	2009	2008
RESUMO		
Resultados operacionais: (B) - (A) =	84.818,26	67.473,44
Resultados financeiros: (D - B) - (C - A) =	-82.797,31	-81.363,82
Resultados correntes: (D) - (C) =	2.020,95	-13.890,38
Resultados antes de impostos: (F) - (E) =	3.502,15	29.083,52
Resultado líquido do exercício: (F) - (G) =	350,84	24.350,62

**NORDESTE ACTIVO – Empresa Municipal de Actividades
Desportivas, Recreativas e Turísticas, Águas e Resíduos, E. E.M.**



- Balanço

Pela estrutura do Balanço, pode observar-se que, o Capital Próprio cresceu, em 350,84 euros, apresentando como valor final o saldo de 70.778,93 euros.

Rúbricas	Saldo Inicial	Aumentos	Diminuições	Saldo Final
51. Capital	50.000,00	0,00	0,00	50.000,00
57. Reservas				
Reservas legais	359,12	1.217,53	0,00	1.576,65
59. Resultados transitados	-4.281,65	23.133,09	0,00	18.851,44
88. Resultado líquido	24.350,62	0,00	-23.999,78	350,84
89. Dividendos Antecipados	0,00	0,00	0,00	0,00
	70.428,09	24.350,62	-23.999,78	70.778,93

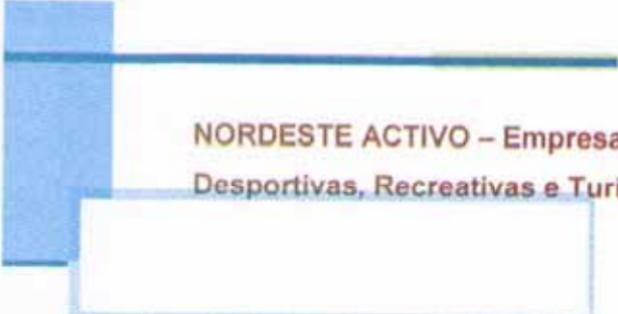
PROPOSTA DE APLICAÇÃO DE RESULTADOS

A gerência, propõe que o resultado líquido positivo do exercício de 2009, no valor de 350,84 euros, tenha a seguinte aplicação:

Para Reservas Legais 350,84 euros

PERSPECTIVAS FUTURAS

O Plano de Actividades e Orçamento para o ano de 2010, traduz a necessidade de consolidar algumas medidas de gestão que foram implementadas, nomeadamente, através de obras de Construção de Reservatórios na Vila de Nordeste, Reforço do Abastecimento de Água à Salga, Reforço do Abastecimento de Água a Nordestinho, Reforço do Abastecimento de Água á Pedreira.



**NORDESTE ACTIVO – Empresa Municipal de Actividades
Desportivas, Recreativas e Turísticas, Águas e Resíduos, E. E.M.**



Durante o ano de 2010, prêve-se a consolidação das actividades inerentes ao objecto da empresa, com a aposta na exploração do Complexo Balnear das Piscinas do Nordeste e investimentos em infraestruturas de captação de água e construção de reservatórios no concelho do nordeste que permita fazer face á escassez de água que se verificou no final do ano de 2008 e primeiro trimestre do ano de 2009.

Conclusão e inicio da laboração da Unidade de Vermicompostagem do Concelho de Nordeste, que se preve o seu arranque para meados do mês de Julho de 2010.

FACTOS RELEVANTES

Após o termo do exercício e até à presente data, não ocorreu qualquer facto relevante para as actividades da empresa.

NORDESTE, 22 de Março de 2010

O PRESIDENTE DO CONSELHO DE ADMINISTRAÇÃO



(José Carlos Barbosa Carreiro)

Nordeste Activo E.E.M.
Balço em 31 de Dezembro de 2009

Código das Contas		ACTIVO	EXERCÍCIOS			
CEE (a)	POC		2009		2008	
			A B	A A	A L	A L
C		IMOBILIZADO:				
I		Imobilizações incorpóreas				
1	431	Despesas de instalação	158.947,89	4.651,82	155.296,07	42.750,07
1	432	Desp. de investigação e desenvolvimento	0,00	0,00	0,00	0,00
2	433	Propriedade industrial e outros direitos	1.000.000,00	0,00	1.000.000,00	1.000.000,00
3	434	Trespases	0,00	0,00	0,00	0,00
4	441/6	Imobilizações em curso	0,00	0,00	0,00	0,00
5	449	Adiant. por conta de imob. incorpóreas	0,00	0,00	0,00	0,00
			1.158.947,89	4.651,82	1.155.296,07	1.042.750,07
II		Imobilizações corpóreas				
1	421	Terrenos e recursos naturais	175.000,00	0,00	175.000,00	175.000,00
1	422	Edifícios e outras construções	189.736,85	32.234,59	167.502,26	174.045,62
2	423	Equipamento básico	265.218,66	85.181,41	180.037,25	194.525,64
2	424	Equipamento de transporte	297.160,49	17.760,74	279.399,75	0,00
3	425	Ferramentas e utensílios	19.477,81	5.250,15	14.227,66	5.714,22
3	426	Equipamento administrativo	12.584,44	6.691,64	5.892,80	7.014,93
3	427	Taras e vasilhame	0,00	0,00	0,00	0,00
3	429	Outras imobilizações corpóreas	10.031,50	4.192,31	5.839,19	5.711,66
4	441/6	Imobilizações em curso	442.687,09	0,00	442.687,09	0,00
4	448	Adiant. por conta de imob. corpóreas	0,00	0,00	0,00	0,00
			1.411.896,84	151.310,84	1.260.586,00	562.012,07
III		Investimentos financeiros				
1	4111	Partes de capital em Empresas do grupo	24.500,00	0,00	24.500,00	0,00
2	4121+4131	Empréstimos a Empresas do grupo	0,00	0,00	0,00	0,00
3	4112	Partes de capital em Empresas associadas	0,00	0,00	0,00	0,00
4	4122+4132	Empréstimos a Empresas associadas	0,00	0,00	0,00	0,00
5	4113+4114+415	Títulos e outras aplicações financeiras	0,00	0,00	0,00	24.500,00
6	4123+4133	Outros empréstimos concedidos	0,00	0,00	0,00	0,00
6	441/6	Imobilizações em curso	0,00	0,00	0,00	0,00
6	447	Adiant. por conta de invest. financeiros	0,00	0,00	0,00	0,00
			24.500,00	0,00	24.500,00	24.500,00
		TOTAL DO ACTIVO IMOBILIZADO	2.595.344,73	155.962,66	2.440.382,07	1.629.262,14
D		CIRCULANTE:				
I		Existências				
1	36	Matérias-primas, subsidiárias e de consumo	0,00	0,00	0,00	0,00
2	35	Produtos e trabalhos em curso	0,00	0,00	0,00	0,00
3	34	Subprodutos, desperdícios, resíduos e refugos	0,00	0,00	0,00	0,00
3	33	Produtos acabados e intermédios	0,00	0,00	0,00	0,00
3	32	Mercadorias	74.255,29	0,00	74.255,29	55.285,30
4	37	Adiantamentos por conta de compras	0,00	0,00	0,00	0,00
			74.255,29	0,00	74.255,29	55.285,30
II		Dívidas de terceiros - médio e longo prazo				
		Clientes - Títulos a receber	0,00	0,00	0,00	0,00
		Clientes - Cheques pré-datados	0,00	0,00	0,00	0,00
		Clientes - Cheques devolvidos	0,00	0,00	0,00	0,00
		Clientes de cobrança duvidosa	0,00	0,00	0,00	0,00
		Empresas do grupo	0,00	0,00	0,00	0,00
		Outras empresas participantes e participadas	0,00	0,00	0,00	0,00
		(Restantes) accionistas (sócios)	0,00	0,00	0,00	0,00
		Adiantamentos a fornecedores de imobilizado	0,00	0,00	0,00	0,00
		Estado e outros entes públicos	0,00	0,00	0,00	0,00
		Outros devedores	0,00	0,00	0,00	0,00
			0,00	0,00	0,00	0,00
II		Dívidas de terceiros - curto prazo				
1	211	Clientes, c/c	60.113,57	0,00	60.113,57	50.298,04
1	212	Clientes - Títulos a receber	0,00	0,00	0,00	0,00
1	214	Clientes - Cheques pré-datados	0,00	0,00	0,00	0,00
1	217	Clientes - Cheques devolvidos	0,00	0,00	0,00	0,00
1	218	Clientes de cobrança duvidosa	0,00	0,00	0,00	0,00
2	252	Empresas do grupo	0,00	0,00	0,00	0,00
3	253+254	Outras empresas participantes e participadas	0,00	0,00	0,00	0,00
4	251+255	(Restantes) accionistas (sócios)	0,00	0,00	0,00	0,00
4	229	Adiantamentos a fornecedores	0,00	0,00	0,00	0,00
4	261/9	Adiantamentos a fornecedores de imobilizado	0,00	0,00	0,00	0,00
4	24	Estado e outros entes públicos	80.281,91	0,00	80.281,91	91.954,08
4	262/6/7/8+221	Outros devedores	6.634,59	0,00	6.634,59	132.654,30
5	264	Subscritores de capital	0,00	0,00	0,00	0,00
			147.030,07	0,00	147.030,07	274.906,42
III		Títulos negociáveis				
1	1511	Ações em Empresas do grupo	0,00	0,00	0,00	0,00
3	1521	Obrigações e títulos de participação em Empresas do grupo	0,00	0,00	0,00	0,00
3	1512	Ações em Empresas associadas	0,00	0,00	0,00	0,00
3	1522	Obrigações e títulos de participação em Empresas associadas	0,00	0,00	0,00	0,00
3	1513+1523+153/9	Outros títulos negociáveis	0,00	0,00	0,00	0,00
3	18	Outras aplicações de tesouraria	0,00	0,00	0,00	0,00
			0,00	0,00	0,00	0,00
IV		Depósitos bancários e caixa				
	12+13+14	Depósitos bancários	22.350,83		22.350,83	29.103,22
	11	Caixa	275,94		275,94	45.000,00
			22.626,77		22.626,77	74.103,22
		TOTAL DO ACTIVO CIRCULANTE	243.912,13	0,00	243.912,13	404.294,94
E		ACRESCIMOS E DIFERIMENTOS:				
	271	Acréscimo de proveitos	2.279,38		2.279,38	2.279,38
	272	Custos diferidos	0,00		0,00	0,00
	2761	Activos por impostos diferidos	0,00		0,00	0,00
			2.279,38		2.279,38	2.279,38
		TOTAL DE AMORTIZAÇÕES		155.962,66		
		TOTAL DE AJUSTAMENTOS		0,00		
		TOTAL DO ACTIVO	2.842.536,24	155.962,66	2.686.573,58	2.035.556,46

(a) Em conformidade com o artigo 9º da 4ª Directiva da CEE

Abreviaturas: A B - Activo bruto / A A - Amortizações e Ajustamentos / A L - Activo Líquido

Impresso pelo "Modelo de Análise Financeira - MAFIN 2007" propriedade de Marco de la Cerda Filipe

Nordeste Activo E.E.M.
Balanço em 31 de Dezembro de 2009

Código das Contas		CAPITAL PRÓPRIO E PASSIVO	EXERCÍCIOS	
CEE (a)	POC		2009	2008
A		CAPITAL PRÓPRIO:		
I	51	Capital	50 000,00	50 000,00
	521	Acções (quotas) próprias - Valor nominal	0,00	0,00
	522	Acções (quotas) próprias - Descontos e prémios	0,00	0,00
	53	Prestações suplementares	0,00	0,00
II	54	Prémios de emissão de acções (quotas)	0,00	0,00
III	55	Ajustamentos de partes de capital em filiais e associadas	0,00	0,00
	56	Reservas de reavaliação	0,00	0,00
IV		Reservas		
1/2	571	Reservas legais	1 576,65	359,12
3	572	Reservas estatutárias	0,00	0,00
4	573	Reservas contratuais	0,00	0,00
4	574 a 579	Outras Reservas	0,00	0,00
V	59	Resultados transitados	18 851,44	-4 281,65
		<i>Sub-total</i>	70 428,09	46 077,47
VI	88	Resultado líquido do exercício	350,84	24 350,62
	89	Dividendos antecipados	0,00	0,00
		TOTAL DO CAPITAL PRÓPRIO	70 778,93	70 428,09
B		PASSIVO:		
		Provisões		
1	291	Provisões para Pensões	0,00	0,00
2	292	Provisões para impostos	0,00	0,00
3	293/8	Outras provisões	0,00	0,00
			0,00	0,00
C		Dívidas a terceiros - médio e longo prazo		
		Empréstimos por obrigações		
		Convertíveis	0,00	0,00
		Não convertíveis	0,00	0,00
		Empréstimos por títulos de participação	0,00	0,00
		Dívidas a instituições de crédito	165 000,00	1 030 000,00
		Fornecedores - Títulos a pagar	0,00	0,00
		Fornecedores de imobilizado - Títulos a pagar	0,00	0,00
		Empresas do grupo	0,00	0,00
		Outras empresas participantes e participadas	0,00	0,00
		(Restantes) accionistas (sócios)	0,00	0,00
		Outros empréstimos obtidos	0,00	0,00
		Fornecedores de imobilizado, c/c	0,00	0,00
		Estado e outros entes públicos	0,00	0,00
		Outros credores	0,00	0,00
			165 000,00	1 030 000,00
C		Dívidas a terceiros - curto prazo		
1		Empréstimos por obrigações		
	2321	Convertíveis	0,00	0,00
	2322	Não convertíveis	0,00	0,00
1	233	Empréstimos por títulos de participação	0,00	0,00
2	231+12	Dívidas a instituições de crédito	1 192 126,24	331 675,86
3	269	Adiantamentos por conta de vendas	0,00	0,00
4	221	Fornecedores, c/c	1 114 671,66	145 953,19
4	228	Fornecedores - Facturas em recepção e conferência	0,00	0,00
5	222	Fornecedores - Títulos a pagar	0,00	0,00
5	2612	Fornecedores de imobilizado - Títulos a pagar	0,00	0,00
6	252	Empresas do grupo	0,00	0,00
7	253+254	Outras empresas participantes e participadas	0,00	0,00
8	251+255	(Restantes) accionistas (sócios)	0,00	0,00
8	219	Adiantamentos de clientes	0,00	0,00
8	239	Outros empréstimos obtidos	0,00	0,00
8	2611	Fornecedores de imobilizado, c/c	19 341,19	315 385,47
8	24	Estado e outros entes públicos	7 277,77	6 877,36
8	262+263+264+265+ +267+268+211	Outros credores	1 978,29	295,75
			2 335 395,36	800 187,63
D		ACRÉSCIMOS E DIFERIMENTOS:		
	273	Acréscimo de custos	28 450,74	23 875,00
	274	Proveitos diferidos	86 948,56	111 345,74
	2762	Passivos por impostos diferidos	0,00	0,00
			115 399,30	135 220,74
		TOTAL DO PASSIVO	2 615 794,65	1 965 408,37
		TOTAL DO CAPITAL PRÓPRIO + PASSIVO	2 686 573,58	2 035 836,46

(a) Em conformidade com o artigo 9º da 4ª Directiva da CEE

Demonstração dos Resultados por Naturezas
para o exercício findo em 31 de Dezembro de 2009

Código das Contas		EXERCÍCIOS			
CEE (1)	POC	2009		2008	
A		CUSTOS E PERDAS			
2.a)	61	Custo das merc. vendidas e das mat. consumidas			
		Mercadorias		27.926,99	
		Matérias		0,00	
		6.613,73	6.613,73	27.926,99	27.926,99
2.b)	62	Fornecimentos e serviços externos		321.446,52	
3		Custos com pessoal			
3.a)	641+642	Remunerações		178.353,13	
3.b)		Encargos Sociais:			
	643+644	Pensões		0,00	
	645/8	Outros		34.394,54	
		0,00	253.751,01	212.747,67	212.747,67
		41.773,75			
4.a)	662+663	Amortizações do imobilizado corpóreo e incorpóreo		68.275,44	
4.b)	666+667	Ajustamentos		0,00	
5	67	Provisões		0,00	
		81.834,85	81.834,85	68.275,44	68.275,44
		0,00			
5	63	Impostos		12.766,07	
5	65	Outros custos e perdas operacionais		0,00	
		8.206,10	8.206,10	12.766,07	12.766,07
		0,00			
		(A)	671.852,21		544.144,35
6	682	Perdas em empresas do grupo e associadas		0,00	
6	683+684	Amortizações e ajustamentos de aplic. e inv. financeiros		0,00	
7	(2)	Juros e custos similares:			
		Relativos a Empresas do Grupo		0,00	
		Outros		0,00	
		83.185,49	83.185,49	81.363,82	81.363,82
		(C)	755.037,70		625.508,17
10	69	Custos e perdas extraordinários		23.065,05	
		(E)	778.102,75		625.773,17
8 + 11	86	Imposto sobre o rendimento do exercício		3.151,31	
		(G)	781.254,06		630.506,07
13	88	Resultado líquido do exercício		350,84	
			781.604,90		654.856,69
B		PROVEITOS E GANHOS			
1	71	Vendas			
		Mercadorias		0,00	
		Produtos		214.352,12	
		238.123,20			
1	72	Prestações de serviços		143.577,88	
		170.906,18	409.029,38	357.929,98	357.929,98
2	(3)	Variação da produção		0,00	
3	75	Trabalhos para a própria empresa		0,00	
4	73	Proveitos suplementares		0,00	
4	74	Subsídios à exploração		253.687,81	
4	76	Outros proveitos e ganhos operacionais		0,00	
4	77	Reversões de amortizações e ajustamentos		0,00	
		347.641,09	347.641,09	253.687,81	253.687,81
		0,00			
		(B)	756.670,47		611.617,79
5	782	Ganhos em empresas do grupo e associadas		0,00	
5	784	Rendimentos de participações de capital		0,00	
5	(4)	Rendimentos de tit. negociáveis e outras aplic. financeiras			
		Relativos a Empresas do Grupo		0,00	
		Outros		0,00	
		0,00	0,00	0,00	0,00
7	(5)	Juros e proveitos similares:			
		Relativos a Empresas do Grupo		0,00	
		Outros		0,00	
		388,18	388,18	0,00	0,00
		(D)	757.058,65		611.617,79
9	79	Proveitos e ganhos extraordinários		24.546,25	
			781.604,90		654.856,69
		(F)			
RESUMO					
Resultados operacionais:		(B) - (A) =		67.473,44	
Resultados financeiros:		(D - B) - (C - A) =		-81.363,82	
Resultados correntes:		(D) - (C) =		-13.890,38	
Resultados antes de impostos:		(F) - (E) =		29.083,52	
Resultado líquido do exercício:		(F) - (G) =		24.350,62	

(1) Em conformidade com o artigo 24º da 4ª Directiva da CEE

(2) 681 + 685 + 686 + 687 + 688

(3) Diferença algébrica entre as existências iniciais e finais de «Produtos acabados e intermédios» (C/33), «Subprodutos, desperdícios, resíduos e refugos» (C/34) e «Produtos e trabalhos em curso» (C/35), tomando ainda em consideração o movimento registado em «Regularização de existências» (C/38)

(4) 7812 + 7815 + 7816 + 783

(5) 7811 + 7813 + 7814 + 7818 + 785 + 786 + 787 + 788

NORDESTE ACTIVO E.E.M.
CONTRIBUINTE Nº 512 088 357

31 DE DEZEMBRO DE 2009

ANEXO AO BALANÇO E A DEMONSTRAÇÃO DOS RESULTADOS

1. Não foram derogadas quaisquer disposições do P O C
2. Todas as contas do Balanço e da Demonstração dos Resultados são comparáveis com as do exercício anterior.
3. Sempre que aplicável, deu-se cumprimento total ao que determina o capítulo 5 – Critérios de valorimetria do POC.
4. Não houve.
5. O resultado do exercício NÃO foi afectado, com vista a obter vantagens fiscais:
 - a) Por valorimetrias diferentes das previstas no capítulo 5;
 - b) Por amortizações do activo imobilizado superiores as adequadas;
 - c) Por provisões extraordinárias respeitantes ao activo;
6. Não houve.
7. Numero médio de pessoas ao serviço da empresa, no exercício:
 - Empregados > 19
 - Assalariados>
8. Não aplicável; Art. 3 D / L 410/89
9. Não aplicável; Art. 3 D / L 410/89
10. A - Movimentos ocorridos nas rubricas do activo imobilizado constantes do balanço e nas respectivas amortizações e provisões:

ANEXO (Nota 10)

11. Não houve.
12. Não houve
13. A - Mapa discriminativo das reavaliações: **(NOTA 13)**
14. Com relação as imobilizações corpóreas e em curso:


VALORES GLOBAIS PARA:

Imobilizações em poder de terceiros> 0.00
Imobilizações afectivas a única actividade da empresa> 1.411.896,84
Imobilizações implantadas em propriedade alheia> 0.00
Imobilizações localizadas no estrangeiro> 0.00
Imobilizações reversíveis> 0.00

CUSTOS FINANCEIROS ENGLOBADOS: Não houve

15. Bens utilizados em regime de locação financeira:

ANEXO (NOTA 15)

- 
16. Não aplicável; Art. 3 D / L 410/89
17. Não houve.
18. Não aplicável; Art. 3 D / L 410/89
19. Não aplicável; Art. 3 D / L 410/89
20. Não aplicável; Art. 3 D / L 410/89
21. Não aplicável; Art. 3 D / L 410/89
22. Valores globais das existências que se encontram fora da empresa: 0.00
23. Valores global das dividas de cobrança duvidosa: 0.00
24. Não houve.
25. Valores global das dividas activas e passivas respeitantes ao pessoal da empresa: 0.00
26. Não houve.
27. Não aplicável; Art. 3 D / L 410/89
28. Discriminação das dividas incluídas na conta ESTADO E OUTROS ENTES PUBLICOS em situação de mora 0.00
29. Não houve.
30. Dividas a terceiros cobertas por garantias reais 0.00
31. Compromissos financeiros que não figuram no balanço 0.00
32. Responsabilidade da empresa por garantias prestadas 0.00
33. Não aplicável; Art. 3 D / L 410/89
34. Desdobramento das contas de provisões acumuladas e explicitação dos movimentos ocorridos no exercício: **(Nota 34)**
35. Não houve.
36. Não aplicável; Art. 3 D / L 410/89
37. Não aplicável; Art. 3 D / L 410/89
38. Não houve.
39. Não existem reservas de reavaliação.
40. Explicitação e justificação dos movimentos ocorridos no exercício em cada uma das rubricas de capitais próprios, constante do Balanço, para alem das referidas anteriormente:

Não foi feito os ajustamentos de partes de capital por não dispor dos elementos da prestação de contas da empresa GEDERNOR S.A. até a esta data.

ANEXO (Nota 40)

41. Demonstração do custos das Mercad. vendidas e das Mat. Primas:

ANEXO (Nota 41)

42. Demonstração da variação da produção:

ANEXO (Nota 42)

43. Remunerações atribuídas aos membros dos órgãos sociais:

Gerência> 0.00

Responsabilidades relativas a pensões de reforma

44. Não aplicável; Art. 3 D / L 410/89

45. Demonstração dos Resultados Financeiros **ANEXO (NOTA 45)**

46. Demonstração dos Resultados Extraordinários **ANEXO (NOTA 46)**

47. Não aplicável



Nordeste Activo E.E.M.
Anexo ao Balanço e à Demonstração dos Resultados
Quadros de apoio no ano de 2009

Nota 10 - ACTIVO IMOBILIZADO

Activo Bruto									
Rúbricas	Saldo Inicial	Reavaliação / Ajustamentos	Aumentos			Alienações	Transferências	Abates	Saldo Final
			Total	Trabalhos p/ a própria empresa	Aquisições em 1ª mão				
Imobilizações incorpóreas									
Despesas de instalação	46.901,89	0,00	113.046,00	0,00	113.046,00	0,00	0,00	0,00	159.947,89
Desp. de investigação e desenvolvimento	0,00	0,00	0,00	0,00	0,00	0,00	0,00	0,00	0,00
Propriedade industrial e outros direitos	1.000.000,00	0,00	0,00	0,00	0,00	0,00	0,00	0,00	1.000.000,00
Trespases	0,00	0,00	0,00	0,00	0,00	0,00	0,00	0,00	0,00
Imobilizações em curso	0,00	0,00	0,00	0,00	0,00	0,00	0,00	0,00	0,00
Adiant. por conta de imob. incorpóreas	0,00	0,00	0,00	0,00	0,00	0,00	0,00	0,00	0,00
	1.046.901,89	0,00	113.046,00	0,00	113.046,00	0,00	0,00	0,00	1.159.947,89
Imobilizações corpóreas									
Terrenos e recursos naturais	175.000,00	0,00	0,00	0,00	0,00	0,00	0,00	0,00	175.000,00
Edifícios e outras construções	189.736,85	0,00	0,00	0,00	0,00	0,00	0,00	0,00	189.736,85
Equipamento básico	241.421,88	0,00	23.796,78	0,00	23.796,78	0,00	0,00	0,00	265.218,66
Equipamento de transporte	0,00	0,00	297.160,49	0,00	297.160,49	0,00	0,00	0,00	297.160,49
Ferramentas e utensílios	7.326,03	0,00	12.149,78	0,00	12.149,78	0,00	0,00	0,00	19.477,81
Equipamento administrativo	11.005,80	0,00	1.578,64	0,00	1.578,64	0,00	0,00	0,00	12.584,44
Taras e vasilhame	0,00	0,00	0,00	0,00	0,00	0,00	0,00	0,00	0,00
Outras imobilizações corpóreas	7.495,50	0,00	2.536,00	0,00	2.536,00	0,00	0,00	0,00	10.031,50
Imobilizações em curso	0,00	0,00	442.687,09	0,00	442.687,09	0,00	0,00	0,00	442.687,09
Adiant. por conta de imob. corpóreas	0,00	0,00	0,00	0,00	0,00	0,00	0,00	0,00	0,00
	631.988,06	0,00	779.908,78	0,00	779.908,78	0,00	0,00	0,00	1.411.896,84
Investimentos financeiros									
Partes de capital em empresas do grupo	0,00	0,00	24.500,00	0,00	24.500,00	0,00	0,00	0,00	24.500,00
Empréstimos a empresas do grupo	0,00	0,00	0,00	0,00	0,00	0,00	0,00	0,00	0,00
Partes de capital em empresas associadas	0,00	0,00	0,00	0,00	0,00	0,00	0,00	0,00	0,00
Empréstimos a empresas associadas	0,00	0,00	0,00	0,00	0,00	0,00	0,00	0,00	0,00
Títulos e outras aplicações financeiras	24.500,00	0,00	0,00	0,00	0,00	0,00	-24.500,00	0,00	0,00
Outros empréstimos concedidos	0,00	0,00	0,00	0,00	0,00	0,00	0,00	0,00	0,00
Imobilizações em curso	0,00	0,00	0,00	0,00	0,00	0,00	0,00	0,00	0,00
Adiant. por conta de invest. financeiros	0,00	0,00	0,00	0,00	0,00	0,00	0,00	0,00	0,00
	24.500,00	0,00	24.500,00	0,00	24.500,00	0,00	-24.500,00	0,00	24.500,00

Amortizações e Ajustamentos

Rúbricas	Saldo Inicial	Reforço	Anulação/ Reversão	Saldo Final
Imobilizações incorpóreas				
Despesas de instalação	4.151,82	500,00	0,00	4.651,82
Desp. de investigação e desenvolvimento	0,00	0,00	0,00	0,00
Propriedade industrial e outros direitos	0,00	0,00	0,00	0,00
Trespases	0,00	0,00	0,00	0,00
	4.151,82	500,00	0,00	4.651,82
Imobilizações corpóreas				
Terrenos e recursos naturais	0,00	0,00	0,00	0,00
Edifícios e outras construções	15.691,23	16.543,36	0,00	32.234,59
Equipamento básico	46.896,24	38.285,17	0,00	85.181,41
Equipamento de transporte	0,00	17.760,74	0,00	17.760,74
Ferramentas e utensílios	1.613,81	3.636,34	0,00	5.250,15
Equipamento administrativo	3.990,87	2.700,77	0,00	6.691,64
Taras e vasilhame	0,00	0,00	0,00	0,00
Outras imobilizações corpóreas	1.783,84	2.408,47	0,00	4.192,31
	69.975,99	81.334,85	0,00	151.310,84
Investimentos financeiros				
Partes de capital em empresas do grupo	0,00	0,00	0,00	0,00
Empréstimos a empresas do grupo	0,00	0,00	0,00	0,00
Partes de capital em empresas associadas	0,00	0,00	0,00	0,00
Empréstimos a empresas associadas	0,00	0,00	0,00	0,00
Títulos e outras aplicações financeiras	0,00	0,00	0,00	0,00
Outros empréstimos concedidos	0,00	0,00	0,00	0,00
	0,00	0,00	0,00	0,00

Nota 13 - REAVALIAÇÕES DE IMOBILIZAÇÕES CORPÓREAS

Rúbricas	Custos históricos líquidos	Reavaliações		Valores contabilísticos líquidos realizados
		Fiscais	Outras	
Imobilizações corpóreas				
Terrenos e recursos naturais	175.000,00	0,00	0,00	175.000,00
Edifícios e outras construções	157.502,26	0,00	0,00	157.502,26
Equipamento básico	180.037,25	0,00	0,00	180.037,25
Equipamento de transporte	279.399,75	0,00	0,00	279.399,75
Ferramentas e utensílios	14.227,66	0,00	0,00	14.227,66
Equipamento administrativo	5.892,80	0,00	0,00	5.892,80
Taras e vasilhame	0,00	0,00	0,00	0,00
Outras imobilizações corpóreas	5.839,19	0,00	0,00	5.839,19
	817.898,91	0,00	0,00	817.898,91
Investimentos financeiros				
Terrenos e recursos naturais	0,00	0,00	0,00	0,00
Edifícios e outras construções	0,00	0,00	0,00	0,00
	0,00	0,00	0,00	0,00

Nota 21 - MOVIMENTO OCORRIDO NOS AJUSTAMENTOS

Rubricas	Saldo Inicial	Reforço	Reversão	Transferências	Saldo Final
Existências:					
Matérias-primas, subsidiárias e de consumo	0,00	0,00	0,00	0,00	0,00
Produtos e trabalhos em curso	0,00	0,00	0,00	0,00	0,00
Subprodutos, desperdícios, resid. e refugos	0,00	0,00	0,00	0,00	0,00
Produtos acabados e intermédios	0,00	0,00	0,00	0,00	0,00
Mercadorias	0,00	0,00	0,00	0,00	0,00
	0,00	0,00	0,00	0,00	0,00
Dívidas de terceiros:					
Clientes, c/c	0,00	0,00	0,00	0,00	0,00
Clientes - Títulos a receber	0,00	0,00	0,00	0,00	0,00
Clientes - Cheques pré-datados	0,00	0,00	0,00	0,00	0,00
Clientes - Cheques devolvidos	0,00	0,00	0,00	0,00	0,00
Clientes de cobrança duvidosa	0,00	0,00	0,00	0,00	0,00
Empresas do grupo	0,00	0,00	0,00	0,00	0,00
Empresas participadas e participantes	0,00	0,00	0,00	0,00	0,00
(Restantes) accionistas (sócios)	0,00	0,00	0,00	0,00	0,00
Estado e outros entes públicos	0,00	0,00	0,00	0,00	0,00
Outros devedores	0,00	0,00	0,00	0,00	0,00
Subscritores de capital	0,00	0,00	0,00	0,00	0,00
	0,00	0,00	0,00	0,00	0,00
Titulos negociáveis:					
Ações em Empresas do grupo	0,00	0,00	0,00	0,00	0,00
Obrigações e tit. de part. em emp. do grupo	0,00	0,00	0,00	0,00	0,00
Ações em Empresas associadas	0,00	0,00	0,00	0,00	0,00
Obrigações e tit. de part. em emp. associadas	0,00	0,00	0,00	0,00	0,00
Outros títulos negociáveis	0,00	0,00	0,00	0,00	0,00
Outras aplicações de tesouraria	0,00	0,00	0,00	0,00	0,00
	0,00	0,00	0,00	0,00	0,00
	0,00	0,00	0,00	0,00	0,00

Nota 34 - MOVIMENTO OCORRIDO NAS PROVISÕES

Contas	Saldo Inicial	Aumento	Redução	Transferências	Saldo Final
29. Provisões					
291. Pensões	0,00	0,00	0,00	0,00	0,00
292. Impostos	0,00	0,00	0,00	0,00	0,00
293. Processos judiciais em curso	0,00	0,00	0,00	0,00	0,00
294. Ac. de trabalho e doenças profissionais	0,00	0,00	0,00	0,00	0,00
295. Garantias a clientes	0,00	0,00	0,00	0,00	0,00
296. Outras provisões	0,00	0,00	0,00	0,00	0,00
	0,00	0,00	0,00	0,00	0,00

Nota 40 - MOVIMENTOS OCORRIDOS NAS RÚBRICAS DE CAPITAL PRÓPRIO

Rúbricas	Saldo Inicial	Aumentos	Diminuições	Saldo Final
51. Capital	50.000,00	0,00	0,00	50.000,00
52. Ações (quotas) próprias	0,00	0,00	0,00	0,00
53. Prestações suplementares	0,00	0,00	0,00	0,00
54. Prémios de emissão de ações (quotas)	0,00	0,00	0,00	0,00
55. Ajustamentos de partes de capital	0,00	0,00	0,00	0,00
56. Reservas de reavaliação	0,00	0,00	0,00	0,00
57. Reservas				
Reservas legais	359,12	1.217,53	0,00	1.576,65
Outras reservas	0,00	0,00	0,00	0,00
59. Resultados transitados	-4.281,65	23.133,06	0,00	18.851,44
66. Resultado líquido	24.350,62	0,00	-23.999,78	350,84
69. Dividendos Antecipados	0,00	0,00	0,00	0,00
	70.428,09	24.350,62	-23.999,78	70.778,93

Nota 41 - CUSTO DAS MERCADORIAS VENDIDAS E MATÉRIAS CONSUMIDAS

Movimentos	Mercadorias	Matérias-primas, subsidiárias e de consumo
Existências iniciais	55.285,30	0,00
Compras	25.583,72	0,00
Regularização de existências	0,00	0,00
Existências finais	74.255,29	0,00
Custo das mercadorias vendidas e das matérias consumidas	6.613,73	0,00

Nota 42 - VARIAÇÃO DA PRODUÇÃO

Movimentos	Produtos acabados e intermédios	Sub-produtos, desperdícios, resíduos e refugos	Produtos e trabalhos em curso
Existências finais	0,00	0,00	0,00
Regularização de existências	0,00	0,00	
Existências iniciais	0,00	0,00	0,00
Variação da produção	0,00	0,00	0,00

Nota 45 - DEMONSTRAÇÃO DOS RESULTADOS FINANCEIROS

	Exercícios	
	2009	2008
Custos e Perdas		
661. Juros Suportados	80.605,77	80.273,15
662. Perdas em emp. do grupo e associadas	0,00	0,00
663. Amortizações de investim. em imóveis	0,00	0,00
664. Ajustamentos de aplicações financeiras	0,00	0,00
665. Diferenças de câmbio desfavoráveis	0,00	0,00
666. Descontos de pronto pag. concedidos	0,00	0,00
667. Perdas na alienação de ap. de tesouraria	0,00	0,00
668. Outros custos e perdas financeiros	2.579,72	1.090,67
Resultados Financeiros	-82.797,31	-81.363,82
Total	388,18	0,00
Proveitos e Ganhos		
761. Juros obtidos	388,18	0,00
762. Ganhos em emp. do grupo e associadas	0,00	0,00
763. Rendimentos de imóveis	0,00	0,00
764. Rendimentos de participações de capital	0,00	0,00
765. Diferenças de câmbio favoráveis	0,00	0,00
766. Descontos de pronto pagamento obtidos	0,00	0,00
767. Ganhos na alienação de ap. de tesouraria	0,00	0,00
768. Reversões e out. prov. e ganhos financ.	0,00	0,00
Total	388,18	0,00

Nota 46 - DEMONSTRAÇÃO DOS RESULTADOS EXTRAORDINÁRIOS

	Exercícios	
	2009	2008
Custos e Perdas		
691. Donativos	10.000,00	0,00
692. Dívidas incobráveis	0,00	0,00
693. Perdas em existências	0,00	0,00
694. Perdas em imobilizações	0,00	0,00
695. Multas e penalidades	488,94	125,00
696. Aumentos de amortizações	0,00	0,00
697. Correções relat. a exercícios anteriores	12.274,42	0,00
698. Outros custos e perdas extraordinários	301,69	140,00
Resultados Extraordinários	1.481,20	42.973,90
Total	24.546,25	43.238,90
Proveitos e Ganhos		
791. Restituição de impostos	0,00	0,00
792. Recuperação de dívidas	0,00	0,00
793. Ganhos em existências	0,00	0,00
794. Ganhos em imobilizações	0,00	0,00
795. Benefícios de penalidades contratuais	0,00	0,00
796. Reduções de provisões	0,00	0,00
797. Correções relat. a exercícios anteriores	1.673,71	0,00
798. Outros proveitos e ganhos extraordinários	22.871,58	43.238,90
Total	24.546,25	43.238,90

Nordeste Activo E.E.M.
Balanço em 31 de Dezembro de 2009
(Artº 3º do Decreto-Lei nº 410/89)

Código das Contas		ACTIVO	EXERCÍCIOS			
CEE	POC		2009			2008
			A B	A A	A L	A L
C		IMOBILIZADO:				
I	43+441/6+449	Imobilizações incorpóreas	1.159.947,89	4.651,82	1.155.296,07	1.042.750,07
II	42+441/6+448	Imobilizações corpóreas	1.411.896,84	151.310,84	1.260.586,00	562.012,07
III	41+441/6+447	Investimentos financeiros	24.500,00	0,00	24.500,00	24.500,00
			2.596.344,73	155.962,66	2.440.382,07	1.629.262,14
D		CIRCULANTE:				
I	32 a 37	Existências	74.255,29	0,00	74.255,29	55.285,30
II	21+22+24+25+26	Dívidas de terceiros:				
		Médio e longo prazo	0,00	0,00	0,00	0,00
		Curto prazo	147.030,07	0,00	147.030,07	274.906,42
III	15+18	Títulos negociáveis	0,00	0,00	0,00	0,00
IV	11 a 14	Depósitos bancários e caixa	22.626,77		22.626,77	74.103,22
			243.912,13	0,00	243.912,13	404.294,94
E	27	ACRÉSCIMOS E DIFERIMENTOS:	2.279,38		2.279,38	2.279,38
TOTAL DO ACTIVO			2.842.536,24	155.962,66	2.686.573,58	2.035.836,46

Código das Contas		CAPITAL PRÓPRIO E PASSIVO	EXERCÍCIOS	
CEE (a)	POC		2009	2008
A		CAPITAL PRÓPRIO:		
I	51	Capital	50.000,00	50.000,00
II	54	Prémios de emissão de acções (quotas)	0,00	0,00
III	56	Reservas de reavaliação	0,00	0,00
IV	571	Reservas legais	1.576,65	359,12
	52+53+55+572/9	Restantes reservas e outros capitais próprios	0,00	0,00
V	59	Resultados transitados	18.851,44	-4.281,65
		Sub-total	70.428,09	46.077,47
VI	88	Resultado líquido do exercício	350,84	24.350,62
	89	Dividendos antecipados	0,00	0,00
		TOTAL DO CAPITAL PRÓPRIO	70.778,93	70.428,09
		PASSIVO:		
B	29	Provisões	0,00	0,00
C	21+22+23+24+25+26	Dívidas a terceiros:		
		Médio e longo prazo	165.000,00	1.030.000,00
		Curto prazo	2.335.395,35	800.187,63
			2.500.395,35	1.830.187,63
D	27	ACRÉSCIMOS E DIFERIMENTOS:	115.399,30	135.220,74
		TOTAL DO PASSIVO	2.615.794,65	1.965.408,37
		TOTAL DO CAPITAL PRÓPRIO + PASSIVO	2.686.573,58	2.035.836,46

(a) Em conformidade com o artigo 9º da 4ª Directiva da CEE

Nordeste Activo E.E.M.
Demonstração dos Resultados por Naturezas
para o exercício findo em 31 de Dezembro de 2009
 (Artº 3º do Decreto-Lei nº 410/89)

Código das Contas			EXERCÍCIOS			
CEE (1)	POC		2009		2008	
A		CUSTOS E PERDAS				
2.a)	61	Custo das merc. vendidas e das mat. consumidas	6.613,73		27.926,99	
2.b)	62	Fornecimentos e serviços externos	321.446,52	328.060,25	222.428,18	250.355,17
3		Custos com pessoal				
3.a)	641+642	Remunerações	211.977,26		178.353,13	
3.b)		Encargos Sociais:				
	643+644	Pensões	0,00		0,00	
	645/8	Outros	41.773,75	253.751,01	34.394,54	212.747,67
4.a), b)	66	Amortizações e ajustamentos do exercício	81.834,85		68.275,44	
5	67	Provisões	0,00	81.834,85	0,00	68.275,44
5	63	Impostos	8.206,10		12.766,07	
5	65	Outros custos e perdas operacionais	0,00	8.206,10	0,00	12.766,07
		(A)		671.852,21		544.144,35
6	682	Perdas em empresas do grupo e associadas	0,00		0,00	
6	683+684	Amortizações e ajustamentos de aplic. e inv. financeiros	0,00		0,00	
7	(2)	Juros e custos similares	83.185,49	83.185,49	81.363,82	81.363,82
		(C)		755.037,70		625.508,17
10	69	Custos e perdas extraordinários		23.065,05		265,00
		(E)		778.102,75		625.773,17
8 + 11	86	Imposto sobre o rendimento do exercício		3.151,31		4.732,90
		(G)		781.254,06		630.506,07
13	88	Resultado líquido do exercício		350,84		24.350,62
				781.604,90		654.856,69
B		PROVEITOS E GANHOS				
1	71 + 72	Vendas e Prestações de serviços		409.029,38		357.929,98
2	(3)	Variação da produção		0,00		0,00
3	75	Trabalhos para a própria empresa		0,00		0,00
4	74	Subsídios à exploração	347.641,09		253.687,81	
4	77	Reversões de amortizações e ajustamentos	0,00		0,00	
4	73 + 76	Outros proveitos e ganhos operacionais	0,00	347.641,09	0,00	253.687,81
		(B)		756.670,47		611.617,79
5	782	Ganhos em empresas do grupo e associadas	0,00		0,00	
5	784	Rendimentos de participações de capital	0,00		0,00	
6	(4)	Rendimentos de tit. negociáveis e outras aplic. financeiras	0,00		0,00	
7	(5)	Juros e proveitos similares	388,18	388,18	0,00	0,00
		(D)		757.058,65		611.617,79
9	79	Proveitos e ganhos extraordinários		24.546,25		43.238,90
		(F)		781.604,90		654.856,69
RESUMO						
Resultados operacionais: (B) - (A) =			84.818,26		67.473,44	
Resultados financeiros: (D - B) - (C - A) =			-82.797,31		-81.363,82	
Resultados correntes: (D) - (C) =			2.020,95		-13.890,38	
Resultados antes de impostos: (F) - (E) =			3.502,15		29.083,52	
Resultado líquido do exercício: (F) - (G) =			350,84		24.350,62	

(1) Evidenciar os custos de "Pensões". Quando for caso disso

(2) 681 + 685 + 686 + 687 + 688

(3) Diferença algébrica entre as existências iniciais e finais de «Produtos acabados e intermédios» (C/33), «Subprodutos, desperdícios, resíduos e refugos» (C/34) e «Produtos e trabalhos em curso» (C/35), tomando ainda em consideração o movimento registado em «Regularização de existências» (C/38)

(4) 7812 + 7815 + 7816 + 783

(5) 7811 + 7813 + 7814 + 7816 + 785 + 786 + 787 + 788

Demonstração dos Resultados por Funções
para o exercício findo em 31 de Dezembro de 2009

	EXERCÍCIOS	
	2009	2008
VENDAS E PRESTAÇÃO DE SERVIÇOS	409.029,38	357.929,98
CUSTO DAS VENDAS E PRESTAÇÕES DE SERVIÇOS	-316.005,02	-277.690,47
RESULTADOS BRUTOS	93.024,36	80.239,51
OUTROS PROVEITOS E GANHOS OPERACIONAIS	0,00	0,00
CUSTOS DE DISTRIBUIÇÃO	0,00	0,00
CUSTOS ADMINISTRATIVOS	-8.206,10	-12.766,07
OUTROS CUSTOS E PERDAS OPERACIONAIS	-41.592,75	-40.681,91
RESULTADOS OPERACIONAIS	43.225,52	26.791,53
CUSTO LÍQUIDO DE FINANCIAMENTO	-41.592,75	-40.681,91
GANHOS (E PERDAS) EM FILIAIS E ASSOCIADAS	388,18	0,00
GANHOS (E PERDAS) EM OUTROS INVESTIMENTOS	0,00	0,00
<u>RESULTADOS NÃO USUAIS OU NÃO FREQUENTES</u>	<u>0,00</u>	<u>0,00</u>
RESULTADOS CORRENTES	2.020,95	-13.890,38
IMPOSTO SOBRE OS RESULTADOS CORRENTES	-1.818,49	-1.156,12
RESULTADOS CORRENTES APÓS IMPOSTO	202,46	-15.046,50
<u>RESULTADOS DE OPERAÇÕES DE DESCONTINUAÇÃO (LÍQUIDO DE IMPOSTO)</u>	<u>0,00</u>	<u>0,00</u>
RESULTADOS EXTRAORDINÁRIOS	1.481,20	42.973,90
IMPOSTO SOBRE OS RESULTADOS EXTRAORDINÁRIOS	-1.332,82	-3.576,78
RESULTADOS EXTRAORDINÁRIOS APÓS IMPOSTO	148,38	39.397,12
<u>ALTERAÇÃO DE POLÍTICAS CONTABILÍSTICAS (LÍQUIDO DE IMPOSTO)</u>	<u>0,00</u>	<u>0,00</u>
RESULTADOS LÍQUIDOS	350,84	24.350,62
RESULTADOS POR ACÇÃO	0,04	2,44

CÁLCULO DO RESULTADO POR ACÇÃO:

Resultados líquidos totais	350,84	24.350,62
Resultado afecto às acções preferenciais	0,00	0,00
Resultados destinados às acções com direito a dividendo ordinário	350,84	24.350,62
Equivalente anual de acções com direito a dividendo	10.000,00	10.000,00
Resultado por acção	0,04	2,44

Nordeste Activo E.E.M.

Demonstração das Variações dos Fundos Circulantes
para o exercício findo em 31 de Dezembro de 2009

	2009	2008		2009	2008
1 AUMENTOS DAS EXISTÊNCIAS:			1 DIMINUIÇÕES DAS EXISTÊNCIAS:		
Matérias-primas, subsidiárias e de consumo	0,00	0,00	Matérias-primas, subsidiárias e de consumo	0,00	0,00
Produtos e trabalhos em curso	0,00	0,00	Produtos e trabalhos em curso	0,00	0,00
Subprodutos, desperdícios, resíduos e refugos	0,00	0,00	Subprodutos, desperdícios, resíduos e refugos	0,00	0,00
Produtos acabados e intermédios	0,00	0,00	Produtos acabados e intermédios	0,00	0,00
Mercadorias	18.969,99	55.285,30	Mercadorias	0,00	0,00
Adiantamentos por conta de compras	0,00	0,00	Adiantamentos por conta de compras	0,00	0,00
	18.969,99	55.285,30		0,00	0,00
2 AUMENTOS DAS DÍVIDAS DE TERCEIROS A CURTO PRAZO:			2 DIMINUIÇÕES DAS DÍVIDAS DE TERCEIROS A CURTO PRAZO:		
Clientes, c/c	9.815,53	0,00	Clientes, c/c	0,00	34.512,48
Clientes - Títulos a receber	0,00	0,00	Clientes - Títulos a receber	0,00	0,00
Clientes - Cheques pré-datados	0,00	0,00	Clientes - Cheques pré-datados	0,00	0,00
Clientes - Cheques devolvidos	0,00	0,00	Clientes - Cheques devolvidos	0,00	0,00
Clientes de cobrança duvidosa	0,00	0,00	Clientes de cobrança duvidosa	0,00	0,00
Empresas do grupo	0,00	0,00	Empresas do grupo	0,00	0,00
Empresas participadas e participantes	0,00	0,00	Empresas participadas e participantes	0,00	0,00
(Restantes) accionistas (sócios)	0,00	0,00	(Restantes) accionistas (sócios)	0,00	0,00
Adiantamentos a fornecedores	0,00	0,00	Adiantamentos a fornecedores	0,00	0,00
Adiantamentos a fornecedores de imobilizado	0,00	0,00	Adiantamentos a fornecedores de imobilizado	0,00	0,00
Estado e outros entes públicos	0,00	83.157,39	Estado e outros entes públicos	11.672,17	0,00
Outros devedores	0,00	132.654,30	Outros devedores	126.019,71	0,00
Subscritores de capital	0,00	0,00	Subscritores de capital	0,00	0,00
	9.815,53	215.811,69		137.691,88	34.512,48
3 DIMINUIÇÕES DAS DÍVIDAS A TERCEIROS A CURTO PRAZO:			3 AUMENTOS DAS DÍVIDAS A TERCEIROS A CURTO PRAZO:		
Empréstimos por obrigações Convertíveis	0,00	0,00	Empréstimos por obrigações Convertíveis	0,00	0,00
Empréstimos por obrigações Não convertíveis	0,00	0,00	Empréstimos por obrigações Não convertíveis	0,00	0,00
Empréstimos por títulos de participação	0,00	0,00	Empréstimos por títulos de participação	0,00	0,00
Dívidas a instituições de crédito	0,00	0,00	Dívidas a instituições de crédito	860.450,38	331.675,86
Adiantamentos por conta de vendas	0,00	0,00	Adiantamentos por conta de vendas	0,00	0,00
Fornecedores, c/c	0,00	0,00	Fornecedores, c/c	968.718,67	93.965,51
Fornecedores - Facturas em recepção e conferência	0,00	0,00	Fornecedores - Facturas em recepção e conferência	0,00	0,00
Fornecedores - Títulos a pagar	0,00	0,00	Fornecedores - Títulos a pagar	0,00	0,00
Fornecedores de imobilizado - Títulos a pagar	0,00	0,00	Fornecedores de imobilizado - Títulos a pagar	0,00	0,00
Empresas do grupo	0,00	0,00	Empresas do grupo	0,00	0,00
Empresas participadas e participantes	0,00	0,00	Empresas participadas e participantes	0,00	0,00
(Restantes) accionistas (sócios)	0,00	0,00	(Restantes) accionistas (sócios)	0,00	0,00
Adiantamentos de clientes	0,00	0,00	Adiantamentos de clientes	0,00	0,00
Outros empréstimos obtidos	0,00	0,00	Outros empréstimos obtidos	0,00	0,00
Fornecedores de imobilizado, c/c	296.044,28	0,00	Fornecedores de imobilizado, c/c	0,00	310.744,13
Estado e outros entes públicos	0,00	0,00	Estado e outros entes públicos	400,41	1.382,75
Outros credores	0,00	0,00	Outros credores	1.682,54	123,37
	296.044,28	0,00		1.831.252,00	737.891,62
4 AUMENTOS DAS DISPONIBILIDADES:			4 DIMINUIÇÕES DAS DISPONIBILIDADES:		
Ações em Empresas do grupo	0,00	0,00	Ações em Empresas do grupo	0,00	0,00
Obrigações e títulos de participação em Empresas do grupo	0,00	0,00	Obrigações e títulos de participação em Empresas do grupo	0,00	0,00
Ações em Empresas associadas	0,00	0,00	Ações em Empresas associadas	0,00	0,00
Obrigações e títulos de participação em Empresas associadas	0,00	0,00	Obrigações e títulos de participação em Empresas associadas	0,00	0,00
Outros títulos negociáveis	0,00	0,00	Outros títulos negociáveis	0,00	0,00
Outras aplicações de tesouraria	0,00	0,00	Outras aplicações de tesouraria	0,00	0,00
Depósitos bancários	0,00	13.804,52	Depósitos bancários	6.752,39	0,00
Caixa	0,00	45.000,00	Caixa	44.724,06	0,00
Acréscimos e diferimentos			Acréscimos e diferimentos		
Acréscimo de proveitos	0,00	2.279,38	Acréscimo de proveitos	0,00	0,00
Custos diferidos	0,00	0,00	Custos diferidos	0,00	0,00
Activos por impostos diferidos	0,00	0,00	Activos por impostos diferidos	0,00	0,00
Acréscimo de custos	0,00	0,00	Acréscimo de custos	4.575,74	23.875,00
Proveitos diferidos	24.397,18	0,00	Proveitos diferidos	0,00	111.345,74
Passivos por impostos diferidos	0,00	0,00	Passivos por impostos diferidos	0,00	0,00
	24.397,18	61.083,90		56.052,19	135.220,74
5 DIMINUIÇÃO DOS FUNDOS CIRCULANTES:			5 AUMENTO DOS FUNDOS CIRCULANTES:		
	1.675.789,09	575.443,95		0,00	0,00
	2.024.996,07	907.624,84		2.024.996,07	907.624,84

Nordeste Activo E.E.M.
Demonstração da Origem e da Aplicação de Fundos
para o exercício findo em 31 de Dezembro de 2009

ORIGEM DOS FUNDOS			APLICAÇÃO DOS FUNDOS		
	2009	2008		2009	2008
INTERNAS:			DISTRIBUIÇÕES:		
Resultado líquido do exercício	350,84	24.350,62	Por aplicação de resultados	23.133,09	6.823,22
Amortizações e ajustamentos	81.834,85	68.275,44	Por aplicação de reservas:		
Variação de provisões	0,00	0,00	Reservas legais	0,00	0,00
	82.185,69	92.626,06	Reservas estatutárias	0,00	0,00
			Reservas contratuais	0,00	0,00
			Outras reservas	0,00	0,00
				23.133,09	6.823,22
EXTERNAS:			DIMINUIÇÕES DOS CAPITALS PRÓPRIOS:		
Aumentos dos capitais próprios:			Diminuições de capital e de prest. suplementares	0,00	0,00
Aumentos de capital e de prest. suplementares	0,00	0,00	Aumento de Dividendos Antecipados	0,00	0,00
Aumentos de prémios de emissão e res. especiais	0,00	0,00			
Diminuição de Dividendos Antecipados	0,00	0,00			
Cobertura de prejuízos	23.133,09	6.823,22			
	23.133,09	6.823,22			
MOVIMENTOS FINANC. A MÉDIO E LONGO PRAZO:			MOVIMENTOS FINANC. A MÉDIO E LONGO PRAZO:		
Diminuições de investimentos financeiros:			Aumentos de investimentos financeiros		
Partes de capital em Empresas do grupo	0,00	0,00	Partes de capital em Empresas do grupo	24.500,00	0,00
Empréstimos a Empresas do grupo	0,00	0,00	Empréstimos a Empresas do grupo	0,00	0,00
Partes de capital em Empresas associadas	0,00	0,00	Partes de capital em Empresas associadas	0,00	0,00
Empréstimos a Empresas associadas	0,00	0,00	Empréstimos a Empresas associadas	0,00	0,00
Títulos e outras aplicações financeiras	24.500,00	0,00	Títulos e outras aplicações financeiras	0,00	0,00
Outros empréstimos concedidos	0,00	0,00	Outros empréstimos concedidos	0,00	0,00
Diminuições das dívidas de terceiros a md/g prazo:			Diminuições das dívidas de terceiros a md/g prazo:		
Clientes - Títulos a receber	0,00	0,00	Empréstimos por obrigações Convertíveis	0,00	0,00
Clientes - Cheques pré-datados	0,00	0,00	Empréstimos por obrigações Não convertíveis	0,00	0,00
Clientes - Cheques devolvidos	0,00	0,00	Empréstimos por títulos de participação	0,00	0,00
Clientes de cobrança duvidosa	0,00	0,00	Dívidas a instituições de crédito	865.000,00	0,00
Empresas do grupo	0,00	0,00	Fornecedores - Títulos a pagar	0,00	0,00
Outras empresas participantes e participadas	0,00	0,00	Fornecedores de imobilizado - Títulos a pagar	0,00	0,00
(Restantes) accionistas (sócios)	0,00	0,00	Empresas do grupo	0,00	0,00
Adiantamentos a fornecedores de imobilizado	0,00	0,00	Outras empresas participantes e participadas	0,00	0,00
Estado e outros entes públicos	0,00	0,00	(Restantes) accionistas (sócios)	0,00	0,00
Outros devedores	0,00	0,00	Outros empréstimos obtidos	0,00	0,00
Aumentos das dívidas a terceiros a md/g prazo:			Fornecedores de imobilizado, c/c	0,00	0,00
Empréstimos por obrigações Convertíveis	0,00	0,00	Estado e outros entes públicos	0,00	0,00
Empréstimos por obrigações Não convertíveis	0,00	0,00	Outros credores	0,00	37,40
Empréstimos por títulos de participação	0,00	0,00	Aumentos das dívidas de terceiros a md/g prazo:		
Dívidas a instituições de crédito	0,00	0,00	Clientes - Títulos a receber	0,00	0,00
Fornecedores - Títulos a pagar	0,00	0,00	Clientes - Cheques pré-datados	0,00	0,00
Fornecedores de imobilizado - Títulos a pagar	0,00	0,00	Clientes - Cheques devolvidos	0,00	0,00
Empresas do grupo	0,00	0,00	Clientes de cobrança duvidosa	0,00	0,00
Outras empresas participantes e participadas	0,00	0,00	Empresas do grupo	0,00	0,00
(Restantes) accionistas (sócios)	0,00	0,00	Outras empresas participantes e participadas	0,00	0,00
Outros empréstimos obtidos	0,00	0,00	(Restantes) accionistas (sócios)	0,00	0,00
Fornecedores de imobilizado, c/c	0,00	0,00	Adiantamentos a fornecedores de imobilizado	0,00	0,00
Estado e outros entes públicos	0,00	0,00	Estado e outros entes públicos	0,00	0,00
Outros credores	0,00	0,00	Outros devedores	0,00	0,00
	24.500,00	0,00		869.500,00	37,40
DIMINUIÇÕES DE IMOBILIZAÇÕES:			AUMENTOS DE IMOBILIZAÇÕES:		
Cessão de imob. (pelo valor contabilístico líquido)			Trabalhos para a própria empresa	0,00	0,00
Imobilizações incorpóreas:			Aquisição de imobilizações:		
Despesas de instalação	0,00	0,00	Imobilizações incorpóreas:		
Desp. de investigação e desenvolvimento	0,00	0,00	Despesas de instalação	113.046,00	42.750,00
Propriedade industrial e outros direitos	0,00	0,00	Desp. de investigação e desenvolvimento	0,00	0,00
Trespases	0,00	0,00	Propriedade industrial e outros direitos	0,00	0,00
Imobilizações corpóreas:			Trespases	0,00	0,00
Terrenos e recursos naturais	0,00	0,00	Imobilizações corpóreas:		
Edifícios e outras construções	0,00	0,00	Terrenos e recursos naturais	0,00	175.000,00
Equipamento básico	0,00	0,00	Edifícios e outras construções	0,00	189.736,85
Equipamento de transporte	0,00	0,00	Equipamento básico	23.796,78	241.421,88
Ferramentas e utensílios	0,00	0,00	Equipamento de transporte	297.160,49	0,00
Equipamento administrativo	0,00	0,00	Ferramentas e utensílios	12.149,78	7.328,03
Taras e vasilhame	0,00	0,00	Equipamento administrativo	1.579,64	5.505,35
Outras imobilizações corpóreas	0,00	0,00	Taras e vasilhame	0,00	0,00
Imobilizações em curso:	0,00	0,00	Outras imobilizações corpóreas	2.536,00	6.290,50
Adiantamentos por conta de imobilizações:	0,00	0,00	Imobilizações em curso:	442.687,09	0,00
	0,00	0,00	Adiantamentos por conta de imobilizações:	0,00	0,00
				892.954,78	668.032,61
DIMINUIÇÃO DOS FUNDOS CIRCULANTES	1.675.769,09	575.443,95	AUMENTO DOS FUNDOS CIRCULANTES	0,00	0,00
	1.805.587,87	674.893,23		1.805.587,87	674.893,23

Nordeste Activo E.E.M.
Demonstração dos Fluxos de Caixa
para o exercício findo em 31 de Dezembro de 2009

Método Directo

		Exercícios	
		2009	2008
ACTIVIDADES OPERACIONAIS			
+	Recebimentos de clientes (a)	548.979,55	245.852,25
-	Pagamentos a fornecedores (b)	568.769,66	-314.564,14
-	Pagamentos ao pessoal	-247.962,80	-188.818,72
	FLUXO GERADO PELAS OPERAÇÕES	869.766,41	-257.530,61
+-	Pagamento / Recebimento do imposto sobre o rendimento (c)	-5.662,34	-2.804,85
++	Outros receb./pagam. relativos à actividade operacional (d)	340.951,28	232.640,48
	FLUXO GERADO ANTES DAS RUBRICAS EXTRAORDINÁRIAS	1.205.055,35	-27.694,98
+	Recebimentos relacionados com rubricas extraordinárias	0,00	20.102,33
-	Pagamentos relacionados com rubricas extraordinárias	-21.390,38	0,00
	FLUXO DAS ACTIVIDADES OPERACIONAIS [1]	1.183.664,97	-7.592,65
ACTIVIDADES DE INVESTIMENTO			
RECEBIMENTOS PROVENIENTES DE:			
	Investimentos financeiros (e)	24.500,00	0,00
	Imobilizações corpóreas	0,00	310.744,13
	Imobilizações incorpóreas	0,00	0,00
	Imobilizações em curso	0,00	0,00
	Adiantamentos por conta de imobilizações	0,00	0,00
	Subsídios de investimento	0,01	132.691,70
	Juros e proveitos similares	0,00	0,00
	Dividendos	0,00	0,00
		24.500,01	443.435,83
PAGAMENTOS RESPEITANTES A:			
	Investimentos financeiros	-24.500,00	0,00
	Imobilizações corpóreas	-633.265,97	-625.282,61
	Imobilizações incorpóreas	-113.046,00	-42.750,00
	Imobilizações em curso	-442.687,09	0,00
	Trabalhos para a própria empresa	0,00	0,00
	Adiantamentos por conta de imobilizações	0,00	0,00
		-1.213.499,06	-668.032,61
	FLUXO DAS ACTIVIDADES DE INVESTIMENTO [2]	-1.188.999,05	-224.596,78
ACTIVIDADES DE FINANCIAMENTO			
RECEBIMENTOS PROVENIENTES DE:			
	Empréstimos obtidos	860.450,38	331.675,86
	Aumentos de capital, prest. suplementares e prémios de emissão	0,00	0,00
	Subsídios e doações	0,00	0,00
	Venda de acções (quotas) próprias	0,00	0,00
	Diminuição de dividendos antecipados	0,00	0,00
	Cobertura de prejuízos	23.133,09	6.823,22
		883.583,47	338.499,08
PAGAMENTOS RESPEITANTES A:			
	Empréstimos obtidos	-865.000,00	0,00
	Amortização de contratos de locação financeira	0,00	0,00
	Juros e custos similares	-41.592,75	-40.681,91
	Dividendos	-23.133,09	-6.823,22
	Aumento de dividendos antecipados	0,00	0,00
	Reduções de capital e prestações suplementares	0,00	0,00
	Aquisição de acções (quotas) próprias	0,00	0,00
		-929.725,84	-47.505,13
	FLUXO DAS ACTIVIDADES DE FINANCIAMENTO [3]	-46.142,36	290.993,95
	Variações de caixa e seus equivalentes [4]=[1]+[2]+[3]	-51.476,45	58.804,52
	Efeito das diferenças de câmbio	0,00	0,00
	Caixa e seus equivalentes no início do período	74.103,22	15.298,70
	Caixa e seus equivalentes no fim do período	22.626,77	74.103,22
	Variações de caixa e seus equivalentes (Saldo final-Saldo inicial)	-51.476,45	58.804,52

- (a) Compreende as importâncias recebidas de clientes e respeitantes à venda de mercadorias, de produtos e de serviços, com excepção do recebimento de juros e proveitos similares, que são de incluir nas actividades de investimento
- (b) Compreende as importâncias pagas a fornecedores e respeitantes à compra de bens e serviços, com excepção do pagamento de juros e custos similares, que são de incluir nas actividades de financiamento
- (c) Compreende as importâncias pagas e recebidas relativas a imposto sobre o rendimento, salvo as que puderem ser especificamente identificadas como actividades de investimento e de financiamento
- (d) Compreende as importâncias recebidas e pagas que sejam de considerar no âmbito das actividades operacionais e que não tenham sido relevadas sob as denominações anteriores
- (e) Compreende as importâncias recebidas pela venda de partes de capital e pelo reembolso de empréstimos concedidos

Nordeste Activo E.E.M.
Demonstração dos Fluxos de Caixa
para o exercício findo em 31 de Dezembro de 2009

Método Indirecto

		Exercícios	
		2009	2008
ACTIVIDADES OPERACIONAIS			
++ Resultado líquido do exercício	350,84		24.350,62
AJUSTAMENTOS:			
+ Amortizações e ajustamentos (a)	81.634,85		68.275,44
++ Provisões	0,00		0,00
++ Resultados financeiros (b)	41.592,75		40.681,91
++ Resultados extraordinários	-22.871,58		-22.871,57
- Aumento das dívidas de terceiros (c)	-9.815,53		-215.811,69
+ Diminuição das dívidas de terceiros (c)	137.691,88		34.512,48
- Aumento das existências	-18.969,99		-55.285,30
+ Diminuição das existências	0,00		0,00
+ Aumento das dívidas a terceiros (c)	970.801,62		95.471,63
- Diminuição das dívidas a terceiros (c)	0,00		-37,40
- Diminuição dos passivos por impostos diferidos	0,00		0,00
- Diminuição dos proveitos diferidos	-1.525,61		-109.820,13
- Diminuição dos acréscimos de custos	0,00		0,00
- Aumento dos acréscimos de proveitos	0,00		-2.279,38
- Aumento dos custos diferidos	0,00		0,00
- Aumento dos activos por impostos diferidos	0,00		0,00
+ Diminuição dos activos por impostos diferidos	0,00		0,00
+ Diminuição dos custos diferidos	0,00		0,00
+ Diminuição dos acréscimos de proveitos	0,00		0,00
+ Aumento dos acréscimos de custos	4.575,74		23.875,00
+ Aumento dos proveitos diferidos	0,00		111.345,74
+ Aumento dos passivos por impostos diferidos	0,00		0,00
- Ganhos na alienação de imobilizações	0,00		0,00
+ Perdas na alienação de imobilizações	0,00		0,00
FLUXO DAS ACTIVIDADES OPERACIONAIS [1]	1.183.664,97		-7.592,65
ACTIVIDADES DE INVESTIMENTO			
RECEBIMENTOS PROVENIENTES DE:			
Investimentos financeiros (d)	24.500,00		0,00
Imobilizações corpóreas	0,00		310.744,13
Imobilizações incorpóreas	0,00		0,00
Imobilizações em curso	0,00		0,00
Adiantamentos por conta de imobilizações	0,00		0,00
Subsídios de investimento	0,01		132.691,70
Juros e proveitos similares	0,00		0,00
Dividendos	0,00		443.435,83
	24.500,01		0,00
PAGAMENTOS RESPEITANTES A:			
Investimentos financeiros	-24.500,00		0,00
Imobilizações corpóreas	-633.265,97		-625.282,61
Imobilizações incorpóreas	-113.046,00		-42.750,00
Imobilizações em curso	-442.687,09		0,00
Trabalhos para a própria empresa	0,00		0,00
Adiantamentos por conta de imobilizações	0,00		0,00
	-1.213.499,06		-668.032,61
FLUXO DAS ACTIVIDADES DE INVESTIMENTO [2]	-1.188.999,05		-224.596,78
ACTIVIDADES DE FINANCIAMENTO			
RECEBIMENTOS PROVENIENTES DE:			
Empréstimos obtidos	860.450,38		331.675,86
Aumentos de capital, prest. suplementares e prémios de emissão	0,00		0,00
Subsídios e doações	0,00		0,00
Venda de acções (quotas) próprias	0,00		0,00
Diminuição de dividendos antecipados	0,00		0,00
Cobertura de prejuízos	23.133,09		6.823,22
	883.583,47		338.499,08
PAGAMENTOS RESPEITANTES A:			
Empréstimos obtidos	-865.000,00		0,00
Amortização de contratos de locação financeira	0,00		0,00
Juros e custos similares	-41.592,75		-40.681,91
Dividendos	-23.133,09		-6.823,22
Aumento de dividendos antecipados	0,00		0,00
Reduções de capital e prestações suplementares	0,00		0,00
Aquisição de acções (quotas) próprias	0,00		0,00
	-929.725,84		-47.505,13
FLUXO DAS ACTIVIDADES DE FINANCIAMENTO [3]	-46.142,36		290.993,95
Variações de caixa e seus equivalentes [4]=[1]+[2]+[3]	-51.476,45		58.804,52
Efeito das diferenças de câmbio	0,00		0,00
Caixa e seus equivalentes no início do período	74.103,22		15.298,70
Caixa e seus equivalentes no fim do período	22.626,77		74.103,22
Variações de caixa e seus equivalentes (Saldo final-Saldo inicial)	-51.476,45		58.804,52

(a) Com exclusão das amortizações incluídas nos Resultados financeiros

(b) Com exclusão das operações relacionadas com as actividades operacionais

(c) Inclui somente as dívidas relacionadas com as actividades operacionais

(d) Compreende as importâncias recebidas pela venda de partes de capital e pelo reembolso de empréstimos concedidos

Nordeste Activo E.E.M.

Balanço Comparativo

Código das Contas		ACTIVO	EXERCÍCIOS				
CEE	POC		2007	Δ	2008	Δ	2009
			A L		A L		A L
C		IMOBILIZADO:					
I	43+441/6+449	Imobilizações incorpóreas	1.000.000,07	4,27%	1.042.750,07	10,79%	1.155.296,07
II	42+441/6+448	Imobilizações corpóreas	5.004,90	11129,24%	562.012,07	124,30%	1.260.586,00
III	41+441/6+447	Investimentos financeiros	24.500,00	0,00%	24.500,00	0,00%	24.500,00
			1.029.504,97	58,26%	1.629.262,14	49,78%	2.440.382,07
D		CIRCULANTE:					
I	32 a 37	Existências	0,00	0,00%	55.285,30	34,31%	74.255,29
II	21/2/4/5/6	Dívidas de terceiros:					
		Médio e longo prazo	0,00	0,00%	0,00	0,00%	0,00
		Curto prazo	93.607,21	193,68%	274.906,42	-46,52%	147.030,07
III	15+18	Titulos negociáveis	0,00	0,00%	0,00	0,00%	0,00
IV	11 a 14	Depósitos bancários e caixa	15.298,70	384,38%	74.103,22	-69,47%	22.626,77
			108.905,91	271,23%	404.294,94	-39,67%	243.912,13
E	27	ACRÉSCIMOS E DIFERIMENTOS:	0,00	0,00%	2.279,38	0,00%	2.279,38
TOTAL DO ACTIVO			1.138.410,88	78,83%	2.035.836,46	31,96%	2.686.573,58

Código das Contas		CAPITAL PRÓPRIO E PASSIVO	EXERCÍCIOS				
CEE (a)	POC		2007	Δ	2008	Δ	2009
A		CAPITAL PRÓPRIO:					
I	51	Capital	50.000,00	0,00%	50.000,00	0,00%	50.000,00
II	54	Prémios de emissão de acções (quotas)	0,00	0,00%	0,00	0,00%	0,00
III	56	Reservas de reavaliação	0,00	0,00%	0,00	0,00%	0,00
IV	571	Reservas legais	0,00	0,00%	359,12	339,03%	1.576,65
	52/3/5+572/9	Restantes reservas e out. capitais próprios	0,00	0,00%	0,00	0,00%	0,00
V	59	Resultados transitados	-11.104,87	61,44%	-4.281,65	540,28%	18.851,44
		Sub-total	38.895,13	18,47%	46.077,47	52,85%	70.428,09
VI	88	Resultado líquido do exercício	7.182,34	239,03%	24.350,62	-98,56%	350,84
	89	Dividendos antecipados	0,00	0,00%	0,00	0,00%	0,00
		TOTAL DO CAPITAL PRÓPRIO	46.077,47	52,85%	70.428,09	0,50%	70.778,93
		PASSIVO:					
B	29	Provisões	0,00	0,00%	0,00	0,00%	0,00
C	21/2/3/4/5/6	Dívidas a terceiros:					
		Médio e longo prazo	1.030.037,40	-0,00%	1.030.000,00	-83,98%	165.000,00
		Curto prazo	62.296,01	1184,49%	800.187,63	191,86%	2.335.395,35
			1.092.333,41	67,55%	1.830.187,63	36,62%	2.500.395,35
D	27	ACRÉSCIMOS E DIFERIMENTOS:	0,00	0,00%	135.220,74	-14,66%	115.399,30
			1.092.333,41	79,93%	1.965.408,37	33,09%	2.615.794,65
			1.138.410,88	78,83%	2.035.836,46	31,96%	2.686.573,58

(a) Em conformidade com o artigo 9º da 4ª Directiva da CEE

Demonstração comparativa de Resultados por Naturezas

Código das Contas			EXERCÍCIOS				
CEE (1)	POC		2007	Δ	2008	Δ	2009
A		CUSTOS E PERDAS					
2.a)	61	Custo das merc. vendidas e das mat. consumidas	0,00	0,00%	27.926,99	-76,32%	6.613,73
2.b)	62	Fornecimentos e serviços externos	239.726,94	-7,22%	222.428,18	44,52%	321.446,52
			239.726,94	4,43%	250.355,17	31,04%	328.060,25
3		Custos com pessoal					
3.a)	641+642	Remunerações	96.716,02	84,41%	178.353,13	18,85%	211.977,26
3.b)	643/4/5/6/7/8	Encargos Sociais	15.544,68	121,26%	34.394,54	21,45%	41.773,75
			112.260,70	89,51%	212.747,67	19,27%	253.751,01
4.a), b)	66	Amortizações e ajustamentos do exercício	3.084,49	2113,51%	68.275,44	19,86%	81.834,85
5	67	Provisões	0,00	0,00%	0,00	0,00%	0,00
			3.084,49	2113,51%	68.275,44	19,86%	81.834,85
5	63	Impostos	5.503,36	131,97%	12.766,07	-35,72%	8.206,10
5	65	Outros custos e perdas operacionais	0,00	0,00%	0,00	0,00%	0,00
			5.503,36	131,97%	12.766,07	-35,72%	8.206,10
		(A)	360.575,49	50,91%	544.144,35	23,47%	671.852,21
6	682	Perdas em empresas do grupo e associadas	0,00	0,00%	0,00	0,00%	0,00
6	683+684	Amortiz. e ajust. de aplicações e invest. financeiros	0,00	0,00%	0,00	0,00%	0,00
7	(2)	Juros e custos similares:	46.007,93	76,85%	81.363,82	2,24%	83.185,49
			46.007,93	76,85%	81.363,82	2,24%	83.185,49
		(C)	406.583,42	53,84%	625.508,17	20,71%	755.037,70
10	69	Custos e perdas extraordinários	0,00	0,00%	265,00	8603,79%	23.065,05
		(E)	406.583,42	53,91%	625.773,17	24,34%	778.102,75
8 + 11	86	Imposto sobre o rendimento do exercício	1.525,61	210,23%	4.732,90	-33,42%	3.151,31
		(G)	408.109,03	54,49%	630.506,07	23,91%	781.254,06
13	88	Resultado líquido do exercício	7.182,34	239,03%	24.350,62	-98,56%	350,84
			415.291,37	57,69%	654.856,69	19,36%	781.604,90
B		PROVEITOS E GANHOS					
1	71 + 72	Vendas e Prestações de serviços	235.291,37	52,12%	357.929,98	14,28%	409.029,38
2	(3)	Variação da produção	0,00	0,00%	0,00	0,00%	0,00
3	75	Trabalhos para a própria empresa	0,00	0,00%	0,00	0,00%	0,00
4	74	Subsídios à exploração	180.000,00	40,94%	253.687,81	37,03%	347.641,09
4	77	Reversões de amortizações e ajustamentos	0,00	0,00%	0,00	0,00%	0,00
4	73 + 76	Outros proveitos e ganhos operacionais	0,00	0,00%	0,00	0,00%	0,00
		(B)	415.291,37	47,27%	611.617,79	23,72%	756.670,47
5	782	Ganhos em empresas do grupo e associadas	0,00	0,00%	0,00	0,00%	0,00
5	784	Rendimentos de participações de capital	0,00	0,00%	0,00	0,00%	0,00
6	(4)	Rendimentos de tit. negociáveis e out. aplic. financeiras	0,00	0,00%	0,00	0,00%	0,00
7	(5)	Juros e proveitos similares	0,00	0,00%	0,00	0,00%	388,18
			0,00	0,00%	0,00	0,00%	388,18
		(D)	415.291,37	47,27%	611.617,79	23,78%	757.056,65
9	79	Proveitos e ganhos extraordinários	0,00		43.238,90		24.546,25
		(F)	415.291,37	57,69%	654.856,69	19,36%	781.604,90
RESUMO							
Resultados operacionais: (B) - (A) =			54.715,88	23,32%	67.473,44	25,71%	84.818,26
Resultados financeiros: (D - B) - (C - A) =			-46.007,93	-76,85%	-81.363,82	-1,76%	-82.797,31
Resultados correntes: (D) - (C) =			8.707,95	-259,51%	-13.890,38	114,55%	2.020,95
Resultados antes de impostos: (F) - (E) =			8.707,95	233,99%	29.083,52	-87,96%	3.502,15
Resultado líquido do exercício: (F) - (G) =			7.182,34	239,03%	24.350,62	-98,56%	350,84

(1) Evidenciar os custos de "Pensões". Quando for caso disso

(2) 681 + 685 + 686 + 687 + 688

(3) Diferença algébrica entre as existências iniciais e finais de «Produtos acabados e intermédios» (C/33), «Subprodutos, desperdícios, resíduos e refugos» (C/34) e «Produtos e trabalhos em curso» (C/35), tomando ainda em consideração o movimento registado em «Regularização de existências» (C/38)

(4) 7812 + 7815 + 7816 + 783

(5) 7811 + 7813 + 7814 + 7818 + 785 + 786 + 787 + 788

Nordeste Activo E.E.M.

Demonstração comparativa dos Resultados por Funções

	EXERCÍCIOS				
	2007	Δ	2008	Δ	2009
VENDAS E PRESTAÇÃO DE SERVIÇOS	235.291,37	52,12%	357.929,98	14,28%	409.029,38
CUSTO DAS VENDAS E PRESTAÇÕES DE SERVIÇOS	-175.072,13	-58,61%	-277.690,47	-13,80%	-316.005,02
RESULTADOS BRUTOS	60.219,24	33,25%	80.239,51	15,93%	93.024,36
OUTROS PROVEITOS E GANHOS OPERACIONAIS	0,00	0,00%	0,00	0,00%	0,00
CUSTOS DE DISTRIBUIÇÃO	0,00	0,00%	0,00	0,00%	0,00
CUSTOS ADMINISTRATIVOS	-5.503,36	-131,97%	-12.766,07	35,72%	-8.206,10
OUTROS CUSTOS E PERDAS OPERACIONAIS	-23.003,97	-76,85%	-40.681,91	-2,24%	-41.592,75
RESULTADOS OPERACIONAIS	31.711,92	-15,52%	26.791,53	61,34%	43.225,52
CUSTO LÍQUIDO DE FINANCIAMENTO	-23.003,97	-76,85%	-40.681,91	-2,24%	-41.592,75
GANHOS (E PERDAS) EM FILIAIS E ASSOCIADAS	0,00	0,00%	0,00	0,00%	388,18
GANHOS (E PERDAS) EM OUTROS INVESTIMENTOS	0,00	0,00%	0,00	0,00%	0,00
<u>RESULTADOS NÃO USUAIS OU NÃO FREQUENTES</u>	<u>0,00</u>	<u>0,00%</u>	<u>0,00</u>	<u>0,00%</u>	<u>0,00</u>
RESULTADOS CORRENTES	8.707,95	-259,51%	-13.890,38	114,55%	2.020,95
IMPOSTO SOBRE OS RESULTADOS CORRENTES	-1.525,61	24,22%	-1.156,12	-57,29%	-1.818,49
RESULTADOS CORRENTES APÓS IMPOSTO	7.182,34	-309,49%	-15.046,50	101,35%	202,46
<u>RESULTADOS DE OPERAÇÕES DE DESCONTINUAÇÃO (LÍQUIDO DE IMPOSTO)</u>	<u>0,00</u>	<u>0,00%</u>	<u>0,00</u>	<u>0,00%</u>	<u>0,00</u>
RESULTADOS EXTRAORDINÁRIOS	0,00	0,00%	42.973,90	-96,55%	1.481,20
IMPOSTO SOBRE OS RESULTADOS EXTRAORDINÁRIOS	0,00	0,00%	-3.576,78	62,74%	-1.332,82
RESULTADOS EXTRAORDINÁRIOS APÓS IMPOSTO	0,00	0,00%	39.397,12	-99,62%	148,38
<u>ALTERAÇÃO DE POLÍTICAS CONTABILÍSTICAS (LÍQUIDO DE IMPOSTO)</u>	<u>0,00</u>	<u>0,00%</u>	<u>0,00</u>	<u>0,00%</u>	<u>0,00</u>
RESULTADOS LÍQUIDOS	7.182,34	239,03%	24.350,62	-98,56%	350,84
RESULTADOS POR ACÇÃO	0,72	239,03%	2,44	-98,56%	0,04

CÁLCULO DO RESULTADO POR ACÇÃO:

Resultados líquidos totais	7.182,34	239,03%	24.350,62	-98,56%	350,84
Resultado afecto às acções preferenciais	0,00	0,00%	0,00	0,00%	0,00
Resultados destinados às acções com direito a dividendo ordinário	7.182,34	239,03%	24.350,62	-98,56%	350,84
Equivalente anual de acções com direito a dividendo	10.000,00	0,00%	10.000,00	0,00%	10.000,00
Resultado por acção	0,72	239,03%	2,44	-98,56%	0,04

Balancete Analítico

Dezembro

EM1 NORDESTE ACTIVO, EMPRESA MUNICIPAL

9630-144

512088357

Exercício de 2009

Contas: 11 a 89

Conta	Nome	Período		Acumulado		Saldo
		Débito	Crédito	Débito	Crédito	
DISPONIBILIDADES						
11	CAIXA	57.963,75	57.425,98	491.416,64	491.140,70	275,94 D
111	CAIXA PRINCIPAL	57.963,75	57.425,98	491.416,64	491.140,70	275,94 D
12	DEPOSITOS A ORDEM	83.903,47	68.128,40	888.371,79	866.020,96	22.350,83 D
121	MONTEPIO GERAL	5.998,71	11.019,68	66.980,00	66.091,79	888,21 D
122	CGD	64.535,76	51.167,66	309.722,59	298.478,65	11.243,94 D
123	BESA	2.476,71	3.604,73	21.699,06	19.945,58	1.753,48 D
124	BANIF	10.892,29	2.336,33	489.970,14	481.504,94	8.465,20 D
Total da Classe		141.667,22	125.554,38	1.379.788,43	1.357.161,66	22.626,77 D
TERCEIROS						
21	AUTOMATICA	48.579,56	58.004,59	477.771,53	417.931,54	59.839,99 D
211	AUTOMATICA	48.579,56	58.004,59	477.771,53	417.931,54	59.839,99 D
2111	AUTOMATICA	48.579,56	58.004,59	477.771,53	417.931,54	59.839,99 D
21111	Água Salga	2.193,89	4.272,90	29.957,34	28.321,70	1.635,64 D
21112	Água Achadinha	1.314,17	2.928,47	20.449,52	19.786,91	662,61 D
21113	Água Achada	2.934,58	8.793,39	32.982,77	30.131,21	2.851,56 D
21114	Água Santana	1.370,73	1.660,28	19.236,06	17.687,13	1.548,93 D
21115	Água Algarvia	925,89	925,18	13.414,32	12.123,92	1.290,40 D
21116	Água Santo António	816,84	1.225,62	11.067,81	10.080,72	987,09 D
21117	Água Pedreira	1.257,80	2.544,46	17.939,06	17.067,54	871,52 D
21118	Água Fazenda	2.624,23	5.570,42	37.267,73	35.830,05	1.437,68 D
21119	Água Nordeste	4.810,76	5.840,43	65.196,26	58.765,40	6.430,86 D
211110	Água S. Pedro	718,54	1.060,76	10.408,83	9.650,37	758,46 D
211111	Água BCA	3.281,43	7.093,29	48.832,35	45.204,23	3.628,12 D
211112	Água CGD	3.210,97	6.605,88	45.684,89	42.452,84	3.232,05 D
211113	Água MG	4.535,97	4.957,92	64.104,63	54.914,83	9.189,80 D
211114	Água BES	1.230,79	2.476,71	19.824,10	18.506,46	1.317,64 D
211117	DIVERSOS	55,42	55,42	559,98	833,56	273,58 C
211124	Jose de Simas Moniz & Filhos	0,00	0,00	41,60	41,60	0,00
211134	MANUEL ANDRADE LEITE	0,00	0,00	5,00	5,00	0,00
211157	ANA PAULA RESENDES BARBOSA	0,00	23,64	23,64	23,64	0,00
211158	JOÃO PAULO BOTELHO CABRAL	0,00	0,00	24,40	24,40	0,00
211162	Parque de Campismo da Feira	0,00	0,00	10.207,48	10.207,48	0,00
211167	Victor Mauel Brasil Pacheco	0,00	0,00	17,20	17,20	0,00
211178	Sonny Pedersen	0,00	0,00	5,00	0,00	5,00 D
211189	ANA PAULA RESENDES BARBOSA	23,64	0,00	23,64	23,64	0,00
211190	José Carlos Barbosa Carreiro	24,40	24,40	194,04	194,04	0,00
211198	Maria de Fátima Medeiros Cabral	0,00	0,00	17,20	17,20	0,00
211199	Maria de Fátima Reis Azevedo Taverny	0,00	0,00	5,00	5,00	0,00
2111119	João Carlos Rodrigues Lourenço	0,00	0,00	102,70	102,70	0,00
2111132	José António Borges de Medeiros	0,00	0,00	164,57	164,57	0,00
2111133	José Joaquim Correia Junior	0,00	0,00	164,57	164,57	0,00
2111134	Mario Lino Correia Sousa	0,00	0,00	5,00	5,00	0,00
2111135	Maria Manuela Cabral Amaral de Medeiros	0,00	0,00	24,40	24,40	0,00
2111136	Sandra de Jesus Soares Carvalho	0,00	0,00	17,20	17,20	0,00
2111137	Braga & Soares Electrodomeesticos. Lda	0,00	0,00	12,20	12,20	0,00
2111138	Almedina Machado Macedo	0,00	0,00	24,40	24,40	0,00
2111139	Ferrovial Agroman SA	0,00	0,00	291,60	291,60	0,00
2111140	Paulo Jorge Sousa Amaral	0,00	0,00	24,40	24,40	0,00
2111141	Luís Amaral Mendonça	0,00	0,00	5,00	5,00	0,00
2111142	Ana Paula Aveiro Feitor Ponte	0,00	0,00	5,00	5,00	0,00
2111143	PAULO VICENTE CARREIRO MENDONÇA	0,00	0,00	17,20	17,20	0,00
2111144	Délia Maria Botelho A. Melo	0,00	0,00	12,20	12,20	0,00
2111145	Maria Eduarda Borges M. Silva	0,00	0,00	273,30	273,30	0,00
2111146	Dinis Da Costa Mendonça	17,20	0,00	273,30	273,30	0,00
2111147	Duarte Manuel de Melo Soares	0,00	0,00	24,40	24,40	0,00
2111148	Cátia Alexandra Carreiro Melo Ventura	0,00	0,00	24,40	24,40	0,00
2111149	João Manuel Furtado Medeiros	0,00	0,00	17,20	17,20	0,00
2111150	Freguesia de Santo António Nordestinho	0,00	0,00	5,00	5,00	0,00
2111151	Manuel António da Mota Pimentel	0,00	0,00	169,64	169,64	0,00
2111152	Sonia Manuela Aires Rodrigues Emilio	0,00	0,00	17,20	17,20	0,00
2111153	Vitor Manuel Filipe Quitério	0,00	0,00	17,20	17,20	0,00
2111154	Francisco Saudade Camra	0,00	0,00	5,00	5,00	0,00
2111155	António Manuel de Medeiros	0,00	0,00	24,40	24,40	0,00

Balancete Analítico

Dezembro

EM1 NORDESTE ACTIVO, EMPRESA MUNICIPAL

9630-144

512088357

Exercício de 2009

Contas: 11 a 89

Conta	Nome	Período		Acumulado		Saldo
		Débito	Crédito	Débito	Crédito	
2111156	Paulo Jorge Melo Pacheco	0,00	0,00	24,40	24,40	0,00
2111157	Cooperativa União Agrícola CRL	0,00	0,00	317,08	317,08	0,00
2111158	URBE OCEANUS ACTIVIDADES IMOBILIARIAS	0,00	0,00	39,04	19,52	19,52 D
2111159	João de Brito Velho Arruda Medeiros	0,00	0,00	17,20	17,20	0,00
2111160	Virginia Maria Raimundo Furtado	0,00	0,00	5,00	5,00	0,00
2111161	Maria da Conceição Mota Duarte	0,00	0,00	5,00	5,00	0,00
2111162	José Mendonça de Me Medeiros	0,00	0,00	24,40	24,40	0,00
2111163	Patrícia de Fátima Arruda Medeiros	0,00	0,00	5,00	5,00	0,00
2111164	Miguel Franco Botelho	0,00	0,00	24,40	24,40	0,00
2111165	José Domingos Aguiar de Sousa	0,00	0,00	24,40	24,40	0,00
2111166	Dinarte Resendes Vieira	0,00	0,00	5,00	5,00	0,00
2111167	Emanuel Pimentel Cabral	0,00	0,00	17,20	17,20	0,00
2111168	Alcides Adelino Raposo Pacheco	0,00	0,00	24,40	24,40	0,00
2111169	Antônio Emídio da Rocha Machado	0,00	0,00	169,64	169,64	0,00
2111170	José Germano de Medeiros Vizinho	0,00	0,00	5,00	5,00	0,00
2111171	Roberto Gonçalo da Ponte	0,00	0,00	17,20	17,20	0,00
2111172	Alfredo Augusto Pinto	0,00	0,00	17,20	17,20	0,00
2111173	Victor Luis Silva Melo	0,00	0,00	5,00	5,00	0,00
2111174	Mariene Susana Raposo Dâmaso	0,00	0,00	5,00	5,00	0,00
2111175	Valdomiro Pacheco de Medeiros	0,00	0,00	169,64	169,64	0,00
2111176	Luis Miguel Dinis	0,00	0,00	24,40	24,40	0,00
2111177	Germano Rodrigues Cabral	0,00	0,00	200,12	200,12	0,00
2111178	Pedro Miguel Tavares Pinheiro	0,00	0,00	17,20	17,20	0,00
2111179	Pedro Miguel Pacheco Moniz	0,00	0,00	169,64	169,64	0,00
2111180	Filipe Soares Vizinho	0,00	0,00	102,70	102,70	0,00
2111181	Luis Almeida	0,00	0,00	12,20	12,20	0,00
2111182	Dionísio Chaves	0,00	0,00	12,20	12,20	0,00
2111183	Emília Isaura Soares Mendonça	0,00	0,00	273,30	273,30	0,00
2111184	Paulo Jorge Melo Soares	0,00	0,00	5,00	5,00	0,00
2111185	Norberto Moniz Macedo	0,00	0,00	188,00	188,00	0,00
2111186	Eduarda Conceição Melo Aguiar Moraes	0,00	0,00	5,00	5,00	0,00
2111187	José Cardoso	0,00	0,00	5,00	5,00	0,00
2111188	Maria do Céu Barbosa	0,00	0,00	12,20	12,20	0,00
2111189	Marcia Claudia Correia S. Medeiros	0,00	0,00	5,00	5,00	0,00
2111190	Jorge Humberto Ramalho Quaresma	0,00	0,00	5,00	5,00	0,00
2111191	Virginio Moniz Couto	0,00	17,20	17,20	17,20	0,00
2111192	José Amaral Mendonça	0,00	0,00	5,00	5,00	0,00
2111193	Maria Gorete Lopes de Amaral Dutra	0,00	0,00	17,20	17,20	0,00
2111194	Lorena Maria Moniz Correia Botelho	0,00	0,00	5,00	5,00	0,00
2111195	Lawrence Frank Paszat	0,00	0,00	5,00	5,00	0,00
2111196	Turnor - Turismo Nordeste Lda	0,00	0,00	5,00	5,00	0,00
2111197	Virginio Moniz Couto	0,00	0,00	17,20	17,20	0,00
2111198	Kerry Ann Macedo	0,00	0,00	5,00	5,00	0,00
2111199	Antônio de Medeiros Graça Júnior	0,00	0,00	5,00	5,00	0,00
2111200	Carlos Manuel de Medeiros Sousa	0,00	0,00	5,00	5,00	0,00
2111201	Câmara Municipal de Nordeste	15.086,76	0,00	24.024,36	0,00	24.024,36 D
2111202	AGROMELO Lda.	0,00	0,00	5,00	5,00	0,00
2111203	Francisco dos Santos Laia Gonçalves	0,00	0,00	5,00	5,00	0,00
2111204	IRMÃOS CAVACO SA	0,00	0,00	24,40	24,40	0,00
2111205	Jacinto Galvão Furtado	0,00	0,00	17,20	17,20	0,00
2111206	GFE Serviços de Gestão e Engenharia Lda.	0,00	0,00	5,00	5,00	0,00
2111207	Banif- Banco Internacional do Funchal	0,00	0,00	5,00	5,00	0,00
2111208	Paulo Alexanfre Gonçalves da Ponte	0,00	0,00	5,00	5,00	0,00
2111209	Angelo d'Andrade Silva	0,00	0,00	5,00	5,00	0,00
2111210	PLASMAQ LDA.	0,00	0,00	5,00	0,00	5,00 D
2111211	Fernando Medeiros Correia	0,00	0,00	195,13	195,13	0,00
2111212	Avelino de Teves Melo	0,00	0,00	5,00	5,00	0,00
2111213	José Adelino da Silva Faria	0,00	0,00	17,20	17,20	0,00
2111214	Vital Pacheco	0,00	0,00	24,40	24,40	0,00
2111215	Ricardo Luis Amaral Rebelo	0,00	0,00	5,00	5,00	0,00
2111216	Maria Júlia de Pimentel Pereira Rivaud	0,00	0,00	17,20	17,20	0,00
2111217	Manuel Jacinto Raposo Correia	0,00	0,00	5,00	5,00	0,00
2111218	André Filipe Cabral Teves	212,33	212,33	212,33	212,33	0,00
2111219	José Antônio Macedo Fernandes	212,33	212,33	212,33	212,33	0,00
2111220	Jorge Manuel Camara de Araujo	212,33	212,33	212,33	212,33	0,00
2111221	Jorge Alberto Medeiros Correia	212,33	212,33	212,33	212,33	0,00

Balancete Analítico

Dezembro

Contas: 11 a 89

EM1 NORDESTE ACTIVO, EMPRESA MUNICIPAL

9630-144
512088357

Exercício de 2009

Conta	Nome	Período		Acumulado		Saldo
		Débito	Crédito	Débito	Crédito	
2111222	João Manuel Raposo Medeiros	212,33	212,33	212,33	212,33	0,00
2111223	Alexandrina Pereira de Sousa	24,40	24,40	24,40	24,40	0,00
2111224	Freguesia de Achadinhã	17,20	17,20	17,20	17,20	0,00
2111225	Lavoisier Gestão e Valoriz. de Resid Lda	5,00	0,00	5,00	0,00	5,00 D
2111226	Cristina de Sousa Medeiros Cruz	5,00	5,00	5,00	5,00	0,00
2111228	Pedro Miguel Correia Medeiros	5,00	5,00	5,00	5,00	0,00
2111229	José Pacheco Medeiros	24,40	24,40	24,40	24,40	0,00
2111230	António Virgílio D. Couto Carreiro	212,33	212,33	212,33	212,33	0,00
2111231	António Moniz Correia	17,20	17,20	17,20	17,20	0,00
2111232	José Manuel Pacheco Dâmaso Cabral	212,33	212,33	212,33	212,33	0,00
2111233	Caetano Medeiros Sociedade de Const. Imo	261,10	261,10	261,10	261,10	0,00
2111234	Francisco da Silva Canha	5,00	5,00	5,00	5,00	0,00
2111235	Consultorio Dentário Nordeste Lda.	43,21	43,21	43,21	43,21	0,00
2111236	Jorge Moniz Costa	17,20	17,20	17,20	17,20	0,00
2111237	ZAMAN WAHEED	5,00	5,00	5,00	5,00	0,00
2111238	Fernando Pacheco Mota	212,33	0,00	212,33	0,00	212,33 D
2111239	Débora Amaral Melo Alonso	17,20	17,20	17,20	17,20	0,00
22	AUTOMATICA	21.367,77	461.351,77	365.317,78	1.479.989,64	1.114.671,86 C
221	AUTOMATICA	21.367,77	461.351,77	365.317,78	1.479.989,64	1.114.671,86 C
2211	AUTOMATICA	21.367,77	461.351,77	365.317,78	1.479.989,64	1.114.671,86 C
22111	António M.Fernandes & Filhos, Lda	0,00	2.201,58	17.660,10	139.079,24	121.419,14 C
22112	Jorge Miguel Cabral Costa	0,00	0,00	21.584,50	29.265,25	7.680,75 C
22113	Bonança & Oliveira, Lda.	0,00	0,00	855,00	855,00	0,00
22115	InfNordeste	0,00	106,40	239,45	1.912,20	1.672,75 C
22116	Grafinal	0,00	0,00	660,00	660,00	0,00
22117	Papelaria Plano A, Lda	0,00	0,00	518,59	779,58	260,99 C
22118	EGA	0,00	0,00	263,67	796,31	532,64 C
221110	Manuel Quental, Engenheiro Civil	6.612,00	3.306,00	39.672,00	39.672,00	0,00
221111	Anteclipse - Construção e Engenharia, Lda	0,00	0,00	34.172,31	197.825,15	163.652,84 C
221113	Activator	0,00	0,00	3.897,43	4.676,92	779,49 C
221114	PROVISE	0,00	0,00	632,34	632,34	0,00
221115	Agroleico	0,00	4.241,94	12.668,59	27.894,45	15.225,86 C
221116	MSIM	0,00	0,00	0,00	79,80	79,80 C
221117	José de Simas Moniz	0,00	0,00	11.910,13	24.066,16	12.156,03 C
221119	Minimercado Correia, Lda	0,01	0,00	118,65	118,65	0,00
221121	Lojas Papagaio Stand Correia	0,00	0,00	2.357,50	20.037,65	17.680,15 C
221123	Diário dos Açores	0,00	66,69	66,69	133,38	66,69 C
221125	I.E.C.C	0,00	0,00	4.661,85	4.937,51	275,66 C
221128	Café Restaurante Esplanada	0,00	0,00	189,70	368,80	179,10 C
221131	Sta. Casa da Misericórdia de Nordeste	0,00	0,00	17,21	17,21	0,00
221132	Braga & Soares Electrodomesticos, Lda	0,00	0,00	0,00	24.853,80	24.853,80 C
221134	AIRC	0,00	0,00	0,00	1.821,00	1.821,00 C
221136	PERPÉTUO SOLAR-Energias Renováveis	0,00	233,13	69.405,79	71.023,07	1.617,28 C
221137	Marco La Cerda Filipe	4.700,00	2.350,00	22.730,00	22.730,00	0,00
221140	Unipélago	0,00	0,01	0,01	0,01	0,00
221141	Filosoft	576,00	576,00	576,00	576,00	0,00
221143	Amaral's Snack Bar	0,00	0,00	336,00	918,50	582,50 C
221146	Bernardo & Bernardo Açores	0,00	16.986,00	0,00	78.888,00	78.888,00 C
221151	JOAOPOMEDEIROS	0,00	0,00	534,34	534,34	0,00
221156	DUARTE FÉLIX TAVARES GIESTA	0,00	0,00	570,00	570,00	0,00
221162	Miguel Jorge Pacheco Mota	0,00	0,00	4.372,20	9.336,60	4.964,40 C
221163	BOMBEIROS VOLUNTÁRIOS DE NORDESTE	0,00	0,00	44.354,55	52.365,32	8.010,77 C
221166	JOSÉ M. PACHECO BASTOS	0,00	0,00	3.745,90	7.452,51	3.706,61 C
221167	A GRANJA	0,00	0,00	53,03	53,03	0,00
221170	PINHEIRO & AMARAL, LDA	0,00	0,00	32,50	32,50	0,00
221171	CONSTRUÇÕES E CARPINTARIA NORDESTE	0,00	15.435,45	36.117,04	100.376,79	64.259,75 C
221172	PETIT CIEL (AÇORES), LDA	0,00	0,00	155,93	155,93	0,00
221173	FINLOG- ALUG. E COMÉRCIO AUTO., SA	707,96	707,96	8.495,53	8.495,53	0,00
221174	O PRADO	0,00	0,00	0,00	1.680,00	1.680,00 C
221175	FABRIGIMNO	0,00	0,00	0,00	3.186,80	3.186,80 C
221176	ENG.º TAVARES VIEIRA LDA	0,00	0,00	0,00	62.210,94	62.210,94 C
221177	LUIS FURTADO DO REGO	0,00	0,00	1.611,20	5.777,11	4.165,91 C
221178	ACCIONAL	0,00	0,00	16,55	627,03	610,48 C
221179	NORBERTO OLIVEIRA & C, LDA	0,00	0,00	10.326,44	10.326,44	0,00
221180	FACIL	0,00	0,00	283,46	807,87	524,41 C

Balancete Analítico

Dezembro

Contas: 11 a 89

EM1 NORDESTE ACTIVO, EMPRESA MUNICIPAL

9630-144

512088357

Exercício de 2009

Conta	Nome	Período		Acumulado		Saldo
		Débito	Crédito	Débito	Crédito	
221181	ESCRITÓRIO DIGITAL REPRESENTAÇÕES,LC	0,00	0,00	0,00	1.303,29	1.303,29 C
221182	COINGRA	0,00	490,20	684,00	1.174,20	490,20 C
221183	METALURGICA AÇOREANA	0,00	0,00	0,00	1.111,35	1.111,35 C
221184	ANO SISTEMAS INFORMÁTICA E SERVIÇOS,	0,00	0,00	0,00	3.802,20	3.802,20 C
221185	AUTO-ELGE, LDA	0,00	0,00	0,00	31.434,57	31.434,57 C
221186	MAN S. MIGUEL, LDA	0,00	0,00	0,00	34.125,90	34.125,90 C
221187	ESPACIALGRID LDA	0,00	0,00	0,00	32.400,00	32.400,00 C
221188	MANUEL M. PEREIRA SANTOS CONSTR. LD	0,00	353.022,01	0,00	353.178,01	353.178,01 C
221189	MARCO ANTONIO MONIZ SILVA	1.225,00	0,00	1.225,00	1.225,00	0,00
221190	CONTA TOP MAIS LDA	0,00	7.250,40	0,00	7.250,40	7.250,40 C
221191	ALERTANIMA-CONSULTADORIA, LDA	6.783,00	6.783,00	6.783,00	6.783,00	0,00
221192	PICOFLOR - COMÉRCIO DE FLORES, LDA	0,00	46.831,20	0,00	46.831,20	46.831,20 C
221193	NOVA GRÁFICA	763,80	763,80	763,80	763,80	0,00
23	EMPRESTIMOS OBTIDOS	0,00	0,00	4.549,62	1.361.675,86	1.357.126,24 C
231	EMPRESTIMOS BANCARIOS	0,00	0,00	4.549,62	1.361.675,86	1.357.126,24 C
2311	DE CURTO PRAZO	0,00	0,00	4.549,62	1.196.675,86	1.192.126,24 C
23111	LIVRANÇAS	0,00	0,00	4.549,62	1.196.675,86	1.192.126,24 C
231112	CGD - CONCESSÃO DE EXPLORAÇÃO	0,00	0,00	0,00	1.030.000,00	1.030.000,00 C
231114	BANIF - PROCONVERGÊNCIA	0,00	0,00	4.549,62	166.675,86	162.126,24 C
2312	DE MEDIO E LONGO PRAZO	0,00	0,00	0,00	165.000,00	165.000,00 C
23121	FINANCIAMENTO EXTERNO	0,00	0,00	0,00	165.000,00	165.000,00 C
231214	BANIF - TERRENO GOLFE	0,00	0,00	0,00	165.000,00	165.000,00 C
24	SECTOR PUBLICO ESTATAL	266.138,64	313.025,16	1.172.312,36	1.096.156,91	76.155,45 D
241	IMPOSTO SOBRE O RENDIMENTO	0,00	301,18	13.253,18	11.044,50	2.208,68 D
2413	IMPOSTO ESTIMADO	0,00	0,00	4.732,90	4.732,90	0,00
2414	IMPOSTO LIQUIDADO	0,00	301,18	5.034,08	5.034,08	0,00
2418	PAGAMENTOS POR CONTA	0,00	0,00	3.486,20	1.277,52	2.208,68 D
24181	PAGAMENTO POR CONTA	0,00	0,00	3.486,20	1.277,52	2.208,68 D
241811	PAGAMENTOS POR CONTA	0,00	0,00	2.971,50	762,82	2.208,68 D
241812	PAGAMENTO ESPECIAL POR CONTA	0,00	0,00	514,70	514,70	0,00
242	RETENÇÃO IMPOSTO SOBRE RENDIMENTO	1.176,00	1.131,00	10.771,55	11.832,55	1.061,00 C
2421	TRABALHO DEPENDENTE	631,00	466,00	5.341,00	5.807,00	466,00 C
2422	TRABALHO INDEPENDENTE	500,00	500,00	4.400,00	4.900,00	500,00 C
24221	TRABALHO INDEPENDENTE	500,00	500,00	4.400,00	4.900,00	500,00 C
2424	PREDIAIS	0,00	0,00	475,55	475,55	0,00
2426	IMPOSTO SELO	45,00	165,00	555,00	650,00	95,00 C
243	IMPOSTO S/ VALOR AGRESCENTADO	260.499,84	308.527,52	1.116.802,52	1.038.729,29	78.073,23 D
2432	IVA - DEDUTIVEL	6.763,25	15.659,37	53.642,82	53.642,82	0,00
24321	EXISTENCIAS	615,31	1.248,64	3.581,75	3.581,75	0,00
243211	AQUISIÇÕES TERRITORIO NACIONAL	615,31	1.248,64	3.581,75	3.581,75	0,00
2432113	TAXA 14%	615,31	1.248,64	3.581,75	3.581,75	0,00
24322	IMOBILIZADO	2.210,64	7.006,05	21.720,10	21.720,10	0,00
243221	AQUISIÇÕES TERRITORIO NACIONAL	2.210,64	7.006,05	21.720,10	21.720,10	0,00
2432212	TAXA 8%	28,64	85,92	440,35	440,35	0,00
2432213	TAXA 14%	2.086,00	6.412,93	20.299,75	20.299,75	0,00
2432214	TAXA 20%	96,00	507,20	980,00	980,00	0,00
24323	OUTROS BENS E SERVIÇOS	3.937,30	7.404,68	28.340,97	28.340,97	0,00
243231	AQUISIÇÕES TERRITORIO NACIONAL	3.937,30	7.404,68	28.340,97	28.340,97	0,00
2432312	TAXA 8%	0,00	0,00	0,25	0,25	0,00
2432313	TAXA 14%	3.911,16	7.121,14	27.328,50	27.328,50	0,00
2432314	GASOLEO	25,84	60,14	288,54	288,54	0,00
2432316	TAXA 20%	0,30	223,40	723,68	723,68	0,00
2433	IVA - LIQUIDADO	55.235,45	52.487,92	65.338,73	65.338,73	0,00
24331	OPERAÇÕES GERAIS	55.235,45	52.487,92	65.338,73	65.338,73	0,00
243311	TRANS.INTERNAS BENS E SERVIÇOS	55.235,45	52.487,92	65.338,73	65.338,73	0,00
2433111	TAXA 4%	3.057,33	957,26	12.214,65	12.214,65	0,00
2433113	TAXA 14%	52.178,12	51.530,66	53.124,08	53.124,08	0,00
2434	IVA - REGULARIZAÇÕES	249,61	23,63	2.227,14	2.227,14	0,00
24341	MENSAIS (TRIM.) FAVOR EMPRESA	0,00	0,00	21,10	21,10	0,00
243414	REGUL.P/RESC.RED.ANUL.CONTRATOS	0,00	0,00	21,10	21,10	0,00
24342	MENSAIS (TRIM.) FAVOR ESTADO	249,61	23,63	2.206,04	2.206,04	0,00
243424	REGUL.P/RESC./ANUL.CONTRATOS	112,35	22,40	1.792,42	1.792,42	0,00
243425	OUTRAS REGULARIZAÇÕES	137,26	1,23	413,62	413,62	0,00
2435	IVA - APURAMENTO	120.178,30	120.178,30	471.732,72	471.732,72	0,00
2437	IVA - A RECUPERAR	78.073,23	120.178,30	523.861,11	445.787,88	78.073,23 D

Balancete Analítico

Dezembro

EM1 NORDESTE ACTIVO, EMPRESA MUNICIPAL

9630-144

512088357

Exercício de 2009

Contas: 11 a 89

Conta	Nome	Período		Acumulado		Saldo
		Débito	Crédito	Débito	Crédito	
245	CONTRIBUIÇÕES P/ SEGURANÇA SOCIAL	4.462,80	3.065,46	31.485,11	34.550,57	3.065,46 C
2451	TAXA SOCIAL UNICA - PESSOAL	4.462,80	3.065,46	31.485,11	34.550,57	3.065,46 C
26	AUTOMATICA	18.872,54	16.792,70	345.390,31	359.801,62	14.411,31 C
261	AUTOMATICA	258,41	0,00	6.446,66	25.787,85	19.341,19 C
2611	AUTOMATICA	258,41	0,00	6.446,66	25.787,85	19.341,19 C
26111	AUTOMATICA	258,41	0,00	6.446,66	25.787,85	19.341,19 C
2611119	BesLeasing Tractor	258,41	0,00	6.446,66	25.787,85	19.341,19 C
262	PESSOAL	18.576,73	16.740,31	205.634,14	207.177,84	1.543,70 C
2622	Remunerações a pagar ao pessoal	8.576,33	8.576,33	95.704,86	95.704,86	0,00
2625	Remunerações a pagar de cedencia	6.593,16	6.593,16	87.283,44	87.283,44	0,00
2629	Outras operações com o pessoal	3.407,24	1.570,82	22.645,84	24.189,54	1.543,70 C
26291	ADSE	169,33	94,14	1.202,48	1.296,38	93,90 C
26292	CGA	1.128,86	577,57	8.023,12	8.593,43	570,31 C
26293	CGA Ent.Patronal	1.693,28	882,58	12.034,64	12.901,00	866,36 C
26294	Seguro de Grupo	65,65	13,13	210,08	223,21	13,13 C
26295	Prestações Judiciais	343,66	0,00	1.161,92	1.161,92	0,00
26296	Com. Translª	6,26	3,40	13,60	13,60	0,00
263	Sindicatos	0,00	52,39	580,41	741,42	161,01 C
2631	Sindicato	0,00	52,39	580,41	741,42	161,01 C
268	DEVEDORES E CREDORES DIVERSOS	37,40	0,00	132.729,10	126.094,51	6.634,59 D
2681	DEVEDORES DIVERSOS	0,00	0,00	132.691,70	126.057,11	6.634,59 D
26811	PROCONVERGÊNCIA	0,00	0,00	132.691,70	126.057,11	6.634,59 D
2682	CREDORES DIVERSOS	37,40	0,00	37,40	37,40	0,00
26829	PEDRO CARREIRO	37,40	0,00	37,40	37,40	0,00
27	ACRESCIMOS E DEFERIMENTOS	50.551,56	28.450,74	50.567,94	163.687,86	113.119,92 C
271	ACRESCIMOS DE PROVEITOS	2.279,38	0,00	2.279,38	0,00	2.279,38 D
2719	OUTROS ACRESCIMOS DE PROVEITOS	2.279,38	0,00	2.279,38	0,00	2.279,38 D
27191	Outros Proveitos	2.279,38	0,00	2.279,38	0,00	2.279,38 D
273	ACRESCIMOS DE CUSTOS	23.875,00	28.450,74	23.891,38	52.342,12	28.450,74 C
2732	REMUNERAÇÕES A LIQUIDAR	23.875,00	28.296,54	23.875,00	52.171,54	28.296,54 C
2739	OUTROS ACRESCIMOS DE CUSTOS	0,00	154,20	16,38	170,58	154,20 C
27391	IVA POR CONTABILIZAR	0,00	0,00	16,38	16,38	0,00
27392	CTT	0,00	95,55	0,00	95,55	95,55 C
27393	Comunicação	0,00	58,65	0,00	58,65	58,65 C
274	PROVEITOS DIFERIDOS	24.397,18	0,00	24.397,18	111.345,74	86.948,56 C
27451	SUBS.PROCONVERGÊNCIA	22.871,57	0,00	22.871,57	109.820,13	86.948,56 C
2749	OUTROS PROVEITOS DIFERIDOS	1.525,61	0,00	1.525,61	1.525,61	0,00
27491	Outros Proveitos	1.525,61	0,00	1.525,61	1.525,61	0,00
Total da Classe		405.510,07	877.624,96	2.415.909,54	4.879.243,43	2.463.333,89 C
EXISTÊNCIAS						
31	COMPRAS	4.395,06	25.583,72	25.583,72	25.583,72	0,00
312	MERCADORIAS	4.395,06	25.583,72	25.583,72	25.583,72	0,00
3121	AQUISIÇÕES MERCADO NACIONAL	4.395,06	25.583,72	25.583,72	25.583,72	0,00
31211	COM IVA DEDUTIVEL	4.395,06	25.583,72	25.583,72	25.583,72	0,00
312113	TAXA 14%	4.395,06	25.583,72	25.583,72	25.583,72	0,00
32	MERCADORIAS	25.583,72	6.613,73	80.869,02	6.613,73	74.255,29 D
321	NAO ISENTAS DE IVA	25.583,72	6.613,73	80.869,02	6.613,73	74.255,29 D
3213	TAXA 14%	25.583,72	6.613,73	25.583,72	6.613,73	18.969,99 D
3214	EXIST. MERCADORIAS	0,00	0,00	55.285,30	0,00	55.285,30 D
Total da Classe		29.978,78	32.197,45	106.452,74	32.197,45	74.255,29 D
IMOBILIZAÇÕES						
41	INVESTIMENTOS FINANCEIROS	0,00	0,00	24.500,00	0,00	24.500,00 D
411	PARTES DE CAPITAL	0,00	0,00	24.500,00	0,00	24.500,00 D
4111	EMPRESAS DO GRUPO	0,00	0,00	24.500,00	0,00	24.500,00 D
41114	OUTRAS EMPRESAS	0,00	0,00	24.500,00	0,00	24.500,00 D
411141	GEDERNOR	0,00	0,00	24.500,00	0,00	24.500,00 D
42	IMOBILIZAÇÕES CORPOREAS	212.770,92	8,78	969.218,53	8,78	969.209,75 D
421	TERRENOS E RECURSOS NATURAIS	0,00	0,00	175.000,00	0,00	175.000,00 D
4211	AQUISIÇÃO AÇORES	0,00	0,00	175.000,00	0,00	175.000,00 D
422	EDIFICIOS E OUTRAS CONSTRUÇÕES	0,00	0,00	189.736,85	0,00	189.736,85 D
4221	ADQUIRIDOS COM IVA DEDUTIVEL	0,00	0,00	189.736,85	0,00	189.736,85 D
42211	EDIF. E OUTRAS CONSTRUÇÕES IVA DED.	0,00	0,00	160.021,80	0,00	160.021,80 D

Balancete Analítico

Dezembro

Contas: 11 a 69

EM1 NORDESTE ACTIVO, EMPRESA MUNICIPAL

9630-144

512088357

Exercício de 2009

Conta	Nome	Período		Acumulado		Saldo
		Débito	Crédito	Débito	Crédito	
42215	BENFEITORIAS COM IVA DED.	0,00	0,00	29.715,05	0,00	29.715,05 D
423	EQUIPAMENTO BASICO	0,00	8,78	265.227,44	8,78	265.218,66 D
4231	AQUISIÇÕES MERCADO NACIONAL	0,00	8,78	244.547,44	8,78	244.538,66 D
42311	COM IVA DEDUTIVEL	0,00	8,78	244.197,44	8,78	244.188,66 D
423111	TAXA 14%	0,00	8,78	241.430,66	8,78	241.421,88 D
423112	TAXA 20%	0,00	0,00	2.364,00	0,00	2.364,00 D
423113	TAXA 8%	0,00	0,00	402,78	0,00	402,78 D
42312	ISENTO DE IVA	0,00	0,00	350,00	0,00	350,00 D
4235	CONSERVAÇÃO E REPARAÇÃO (MERC.NAC.	0,00	0,00	20.680,00	0,00	20.680,00 D
42351	COM IVA DEDUTIVEL	0,00	0,00	20.680,00	0,00	20.680,00 D
423511	TAXA 14%	0,00	0,00	20.680,00	0,00	20.680,00 D
424	EQUIPAMENTO DE TRANSPORTE	212.290,92	0,00	297.160,49	0,00	297.160,49 D
4241	AQUISIÇÕES TERRITORIO NACIONAL	212.290,92	0,00	297.160,49	0,00	297.160,49 D
42411	COM IVA DEDUTIVEL	0,00	0,00	53.435,00	0,00	53.435,00 D
424111	Taxa 8% Proc2047945	0,00	0,00	23.500,00	0,00	23.500,00 D
424114	taxa de 14%	0,00	0,00	29.935,00	0,00	29.935,00 D
42412	COM IVA NAO DEDUTIVEL	212.290,92	0,00	243.725,49	0,00	243.725,49 D
424121	Taxa 14%	212.290,92	0,00	243.725,49	0,00	243.725,49 D
425	FERRAMENTAS E UTENSILIOS	0,00	0,00	19.477,81	0,00	19.477,81 D
4251	AQUISIÇÕES MERCADO NACIONAL	0,00	0,00	19.477,81	0,00	19.477,81 D
42511	COM IVA DEDUTIVEL	0,00	0,00	19.477,81	0,00	19.477,81 D
425113	TAXA 14%	0,00	0,00	19.477,81	0,00	19.477,81 D
426	EQUIPAMENTO ADMINISTRATIVO	0,00	0,00	12.584,44	0,00	12.584,44 D
4261	AQUISIÇÕES MERCADO NACIONAL	0,00	0,00	12.584,44	0,00	12.584,44 D
42611	COM IVA DEDUTIVEL	0,00	0,00	12.584,44	0,00	12.584,44 D
426113	TAXA 14%	0,00	0,00	12.584,44	0,00	12.584,44 D
429	OUTRAS IMOBILIZAÇÕES CORPOREAS	480,00	0,00	10.031,50	0,00	10.031,50 D
4291	AQUISIÇÕES MERCADO NACIONAL	480,00	0,00	10.031,50	0,00	10.031,50 D
42911	COM IVA DEDUTIVEL	480,00	0,00	10.031,50	0,00	10.031,50 D
429113	TAXA 14%	0,00	0,00	7.495,50	0,00	7.495,50 D
429114	Taxa de 20%	480,00	0,00	2.536,00	0,00	2.536,00 D
43	IMOBILIZAÇÕES INCORPOREAS	14.900,00	0,00	1.159.947,89	0,00	1.159.947,89 D
431	DESPESAS DE INSTALAÇÃO	14.900,00	0,00	159.947,89	0,00	159.947,89 D
4311	COM IVA DEDUTIVEL	14.900,00	0,00	159.818,14	0,00	159.818,14 D
43113	TAXA 14%	14.900,00	0,00	127.418,14	0,00	127.418,14 D
431131	Despesas de Instalação	0,00	0,00	4.022,14	0,00	4.022,14 D
431132	Reabilitação Compl.Desportivo Fazenda	0,00	0,00	42.750,00	0,00	42.750,00 D
431133	Adutora da Tronqueira e Impacte Amb.	0,00	0,00	52.225,00	0,00	52.225,00 D
431134	Câmara de Tratamento de Água com Brita	0,00	0,00	500,00	0,00	500,00 D
431135	Mini Golfe São Pedro	14.900,00	0,00	26.075,00	0,00	26.075,00 D
431136	Reservatórios Vila e Achada	0,00	0,00	1.846,00	0,00	1.846,00 D
43114	Taxa 20%	0,00	0,00	32.400,00	0,00	32.400,00 D
431141	Unidade de Vermicompostagem	0,00	0,00	32.400,00	0,00	32.400,00 D
4314	ISENTAS	0,00	0,00	129,75	0,00	129,75 D
43141	DESP.INST ISENTA	0,00	0,00	129,75	0,00	129,75 D
433	PROP.INDUSTRIAL E OUTROS DIREITOS	0,00	0,00	1.000.000,00	0,00	1.000.000,00 D
4334	ISENTAS	0,00	0,00	1.000.000,00	0,00	1.000.000,00 D
43341	CONCESSÃO DE EXPLORAÇÃO	0,00	0,00	1.000.000,00	0,00	1.000.000,00 D
44	IMOBILIZAÇÕES EM CURSO	442.687,09	0,00	442.687,09	0,00	442.687,09 D
441	"A"- EDIFICIOS E OUTRAS CONSTRUÇÕES	442.687,09	0,00	442.687,09	0,00	442.687,09 D
4411	AQUISIÇÕES MERCADO NACIONAL	442.687,09	0,00	442.687,09	0,00	442.687,09 D
44111	COM IVA NÃO DEDUTIVEL	442.687,09	0,00	442.687,09	0,00	442.687,09 D
441111	Unidade de Vermicompostagem	442.687,09	0,00	442.687,09	0,00	442.687,09 D
48	AMORTIZAÇÕES ACUMULADAS	0,00	81.834,85	0,00	155.962,66	155.962,66 C
482	DE IMOBILIZAÇÕES CORPOREAS	0,00	81.334,85	0,00	151.310,84	151.310,84 C
4822	EDIFICIOS E OUTRAS CONSTRUÇÕES	0,00	16.543,36	0,00	32.234,59	32.234,59 C
4823	EQUIPAMENTO BASICO	0,00	38.285,17	0,00	85.181,41	85.181,41 C
4824	EQUIPAMENTO DE TRANSPORTE	0,00	17.760,74	0,00	17.760,74	17.760,74 C
4825	FERRAMENTAS E UTENSILIOS	0,00	3.636,34	0,00	5.250,15	5.250,15 C
4826	EQUIPAMENTO ADMINISTRATIVO	0,00	2.700,77	0,00	6.691,64	6.691,64 C
4828	OUTRAS IMOBILIZAÇÕES CORPOREAS	0,00	2.408,47	0,00	4.192,31	4.192,31 C
483	DE IMOBILIZAÇÕES INCORPOREAS	0,00	500,00	0,00	4.651,82	4.651,82 C
4831	DESPESAS DE INSTALAÇÃO	0,00	500,00	0,00	4.651,82	4.651,82 C

Balancete Analítico

Dezembro

Contas: 11 a 89

EM1 NORDESTE ACTIVO, EMPRESA MUNICIPAL

9630-144
512088357

Exercício de 2009

Conta	Nome	Período		Acumulado		Saldo
		Débito	Crédito	Débito	Crédito	
Total da Classe		670.358,01	81.843,63	2.596.353,51	155.971,44	2.440.382,07 D
CAPITAL, RESERVAS E RESULTADOS TRANSITIV						
51	CAPITAL	0,00	0,00	0,00	50.000,00	50.000,00 C
511	CAPITAL ORDINARIO	0,00	0,00	0,00	50.000,00	50.000,00 C
5111	REALIZADO	0,00	0,00	0,00	50.000,00	50.000,00 C
57	RESERVAS	0,00	0,00	0,00	1.576,65	1.576,65 C
571	RESERVAS LEGAIS	0,00	0,00	0,00	1.576,65	1.576,65 C
59	RESULTADOS TRANSITADOS	0,00	0,00	4.281,65	23.133,09	18.851,44 C
591	EXERCICIOS ANTERIORES	0,00	0,00	4.281,65	23.133,09	18.851,44 C
Total da Classe		0,00	0,00	4.281,65	74.709,74	70.428,09 C
CUSTOS E PERDAS						
61	CUSTO MERC.VENDIDAS/MAT.CONSUMIDAS	6.613,73	0,00	6.613,73	0,00	6.613,73 D
612	MERCADORIAS	6.613,73	0,00	6.613,73	0,00	6.613,73 D
6121	NAO ISENTAS DE IVA	6.613,73	0,00	6.613,73	0,00	6.613,73 D
61213	TAXA 14%	6.613,73	0,00	6.613,73	0,00	6.613,73 D
62	FORNECIMENTOS E SERVIÇOS EXTERNOS	42.768,88	0,00	334.418,62	12.972,10	321.446,52 D
622	FORNECIMENTOS E SERVIÇOS	42.768,88	0,00	334.418,62	12.972,10	321.446,52 D
62212	COMBUSTIVEIS	578,67	0,00	5.056,16	0,00	5.056,16 D
622121	AQUISIÇÕES MERCADO NACIONAL	578,67	0,00	5.056,16	0,00	5.056,16 D
6221211	GASOLEO	394,57	0,00	4.406,41	0,00	4.406,41 D
62212112	PARCIALMENTE DEDUTIVEL	394,57	0,00	4.406,41	0,00	4.406,41 D
622121121	FIAT MAT:18-HA-24	190,12	0,00	2.471,59	0,00	2.471,59 D
622121122	FIAT MAT:18-HA-25	204,45	0,00	1.934,82	0,00	1.934,82 D
6221212	GASOLINA	184,10	0,00	649,75	0,00	649,75 D
62212121	EQUIPAMENTO *C*	184,10	0,00	649,75	0,00	649,75 D
62214	OUTROS FLUIDOS	0,00	0,00	119,90	0,00	119,90 D
622141	AQUISIÇÕES TERRITORIO NACIONAL	0,00	0,00	119,90	0,00	119,90 D
6221412	COM IVA NAO DEDUTIVEL	0,00	0,00	119,90	0,00	119,90 D
62215	FERRAME.UTENSILIOS DESGASTE RAPIDO	10,38	0,00	1.452,46	0,00	1.452,46 D
622151	AQUISIÇÕES TERRITORIO NACIONAL	10,38	0,00	1.452,46	0,00	1.452,46 D
6221511	COM IVA DEDUTIVEL	10,38	0,00	1.452,46	0,00	1.452,46 D
62217	MATERIAL DE ESCRITORIO	611,60	0,00	5.655,95	971,64	4.684,31 D
622171	AQUISIÇÕES TERRITORIO NACIONAL	611,60	0,00	5.655,95	971,64	4.684,31 D
6221711	COM IVA DEDUTIVEL	523,33	0,00	5.549,12	971,64	4.577,48 D
62217111	TAXA 14%	523,33	0,00	4.999,12	971,64	4.027,48 D
62217112	TAXA 20%	0,00	0,00	550,00	0,00	550,00 D
6221712	COM IVA NAO DEDUTIVEL	88,27	0,00	106,83	0,00	106,83 D
62219	RENDAS E ALUGUERES	577,34	0,00	13.078,13	0,00	13.078,13 D
622191	COM IVA DEDUTIVEL	577,34	0,00	11.197,13	0,00	11.197,13 D
6221911	INSTALAÇÕES PARA ACTIVIDADE	0,00	0,00	3.962,90	0,00	3.962,90 D
6221914	ALUGUER LONGA DURAÇÃO	552,34	0,00	6.627,98	0,00	6.627,98 D
62219141	FINLOG - ALUGUER E COMERC.AUTO	552,34	0,00	6.627,98	0,00	6.627,98 D
6221915	OUTRAS COM IVA DEDUTIVEL	25,00	0,00	606,25	0,00	606,25 D
622192	COM IVA NAO DEDUTIVEL	0,00	0,00	1.881,00	0,00	1.881,00 D
6221923	OUTRAS COM IVA NAO DEDUTIVEL	0,00	0,00	1.881,00	0,00	1.881,00 D
62221	DESPESAS DE REPRESENTAÇÃO	0,00	0,00	1.951,35	0,00	1.951,35 D
622212	COM IVA NAO DEDUTIVEL	0,00	0,00	1.951,35	0,00	1.951,35 D
62222	COMUNICAÇÃO	458,92	0,00	3.799,97	0,00	3.799,97 D
622221	COM IVA DEDUTIVEL	199,72	0,00	2.192,90	0,00	2.192,90 D
622223	ISENTO	259,20	0,00	1.607,07	0,00	1.607,07 D
62223	SEGUROS	78,30	0,00	2.640,30	0,00	2.640,30 D
622236	VIATURAS	78,30	0,00	2.640,30	0,00	2.640,30 D
62227	DESLOCAÇÕES E ESTADAS	64,00	0,00	3.836,11	0,00	3.836,11 D
622271	AQUISIÇÕES TERRITORIO NACIONAL	64,00	0,00	3.836,11	0,00	3.836,11 D
6222711	DESLOCAÇÕES	0,00	0,00	1.521,31	0,00	1.521,31 D
6222712	ALIMENTAÇÃO E ESTADAS	0,00	0,00	272,60	0,00	272,60 D
6222713	Deslocações Km Viat.PP	64,00	0,00	2.042,20	0,00	2.042,20 D
62229	HONORARIOS	18.810,00	0,00	44.810,00	0,00	44.810,00 D
622291	DEVIDOS RESIDENTES TERRIT.NACIONAL	18.810,00	0,00	44.810,00	0,00	44.810,00 D
6222911	COM IVA DEDUTIVEL	18.810,00	0,00	44.810,00	0,00	44.810,00 D
62229111	Marco Filipe Gestão	2.500,00	0,00	25.500,00	0,00	25.500,00 D
62229112	Duarte Giesta	0,00	0,00	1.000,00	0,00	1.000,00 D

Balancete Analítico

Dezembro

EM1 NORDESTE ACTIVO, EMPRESA MUNICIPAL

9630-144

512088357

Exercício de 2009

Contas: 11 a 89

Conta	Nome	Período		Acumulado		Saldo
		Débito	Crédito	Débito	Crédito	
62229113	Bonança & Oliveira	0,00	0,00	750,00	0,00	750,00 D
62229114	Apoio Jurídico	0,00	0,00	1.250,00	0,00	1.250,00 D
62229115	Conta Top Mais	6.360,00	0,00	6.360,00	0,00	6.360,00 D
62229116	Alertanima	5.950,00	0,00	5.950,00	0,00	5.950,00 D
62229117	PicoFlor	4.000,00	0,00	4.000,00	0,00	4.000,00 D
62231	CONTENCIOSO E NOTARIADO	12,75	0,00	636,50	0,00	636,50 D
62232	CONSERVAÇÃO E REPARAÇÃO	262,40	0,00	9.035,39	562,20	8.473,19 D
622321	DE EQUIPAMENTO DE TRANSPORTE	262,40	0,00	7.678,85	562,20	7.116,65 D
6223211	AQUISIÇÕES TERRITORIO NACIONAL	262,40	0,00	5.824,47	562,20	5.262,27 D
62232111	COM IVA DEDUTIVEL	262,40	0,00	5.824,47	562,20	5.262,27 D
622321111	EQUIPAMENTO "A"	262,40	0,00	5.824,47	562,20	5.262,27 D
6223212	AUTOMATICA	0,00	0,00	1.854,38	0,00	1.854,38 D
62232121	COM IVA DEDUTIVEL (BENS)	0,00	0,00	1.854,38	0,00	1.854,38 D
622321211	TAXA 14%	0,00	0,00	694,38	0,00	694,38 D
622321212	TAXA 20%	0,00	0,00	1.160,00	0,00	1.160,00 D
622322	INSTALAÇÕES	0,00	0,00	1.356,54	0,00	1.356,54 D
6223221	IVA DEVIDO PELO ADQUIRENTE	0,00	0,00	1.356,54	0,00	1.356,54 D
62233	PUBLICIDADE E PROPAGANDA	728,50	0,00	1.512,53	0,00	1.512,53 D
622331	AQUISIÇÕES TERRITORIO NACIONAL	728,50	0,00	1.512,53	0,00	1.512,53 D
6223311	COM IVA DEDUTIVEL	728,50	0,00	1.512,53	0,00	1.512,53 D
62234	LIMPEZA, HIGIENE E CONFORTO	0,00	0,00	5.745,35	0,00	5.745,35 D
622341	AQUISIÇÕES TERRITORIO NACIONAL	0,00	0,00	5.745,35	0,00	5.745,35 D
6223411	COM IVA DEDUTIVEL	0,00	0,00	5.745,35	0,00	5.745,35 D
62235	VIGILANCIA E SEGURANÇA	0,00	0,00	380,68	0,00	380,68 D
622351	COM IVA DEDUTIVEL	0,00	0,00	380,68	0,00	380,68 D
62236	TRABALHOS ESPECIALIZADOS	20.525,20	0,00	233.737,15	11.438,26	222.298,89 D
622361	AQUISIÇÕES TERRITORIO NACIONAL	20.525,20	0,00	233.737,15	11.438,26	222.298,89 D
6223611	COM IVA DEDUTIVEL	20.525,20	0,00	232.512,69	11.438,26	221.074,43 D
62236111	Recolha Selectiva	13.904,20	0,00	106.166,30	0,00	106.166,30 D
62236112	Engº Manuel Quental	2.900,00	0,00	34.800,00	0,00	34.800,00 D
62236113	Agroleico	3.721,00	0,00	24.468,80	1.808,26	22.660,54 D
62236114	Transporte de Água	0,00	0,00	58.141,10	9.630,00	48.511,10 D
62236115	AIRC	0,00	0,00	357,50	0,00	357,50 D
62236116	Nadador Salvador - Bombeiros	0,00	0,00	6.542,00	0,00	6.542,00 D
62236117	TRIBUNAL DE CONTAS	0,00	0,00	924,49	0,00	924,49 D
62236118	Ano	0,00	0,00	1.112,50	0,00	1.112,50 D
6223612	COM IVA NAO DEDUTIVEL	0,00	0,00	1.014,46	0,00	1.014,46 D
62236121	IRAR Controlo de Qualidade	0,00	0,00	1.014,46	0,00	1.014,46 D
6223613	CONTINENTE	0,00	0,00	210,00	0,00	210,00 D
62298	OUTROS FORNECIMENTOS E SERVIÇOS	50,82	0,00	970,69	0,00	970,69 D
622981	AQUISIÇÕES TERRITORIO NACIONAL	50,82	0,00	970,69	0,00	970,69 D
6229812	COM IVA NAO DEDUTIVEL	50,82	0,00	776,94	0,00	776,94 D
6229813	OUTRAS (REI)	0,00	0,00	85,00	0,00	85,00 D
62298111	TAXA 14%	0,00	0,00	108,75	0,00	108,75 D
63	IMPOSTOS	1.513,44	809,09	9.015,19	809,09	8.206,10 D
631	IMPOSTOS INDIRECTOS	1.513,44	809,09	9.015,19	809,09	8.206,10 D
6313	IMPOSTO DE SELO	1.513,14	809,09	8.972,76	809,09	8.163,67 D
631307	NOTARIADO E ACTOS NOTARIAIS	70,00	0,00	215,00	0,00	215,00 D
6313074	OUTROS INSTRUMENTOS NOTARIAIS	70,00	0,00	215,00	0,00	215,00 D
631308	OPERAÇÕES FINANCEIRAS	1.443,14	809,09	8.578,04	809,09	7.768,95 D
6313081	FINANCIAMENTOS	1.407,19	787,95	8.512,38	787,95	7.724,43 D
63130811	CREDITOS PRAZO ATE 1 ANO	1.406,49	787,95	7.355,34	787,95	6.567,39 D
63130812	CREDITOS PRAZO = OU + DE 1 ANO	0,00	0,00	955,66	0,00	955,66 D
63130813	CREDITOS PRAZO = OU + DE 5 ANOS	0,00	0,00	200,03	0,00	200,03 D
63130814	CREDITO SOB FORMA DE CONTA CORRENTI	0,70	0,00	1,35	0,00	1,35 D
6313082	COMISSOES INTERMEDIAÇÃO FINANCEIRA	35,95	21,14	65,66	21,14	44,52 D
63130824	OUTRAS COMISSOES SERV.FINANCEIROS	35,95	21,14	65,66	21,14	44,52 D
631311	SEGUROS	0,00	0,00	179,72	0,00	179,72 D
6313111	APOLICES DE SEGUROS	0,00	0,00	179,72	0,00	179,72 D
63131112	SEGUROS - ACIDENTES, DOENÇAS ...	0,00	0,00	78,95	0,00	78,95 D
63131115	SEGUROS - OUTROS RAMOS	0,00	0,00	100,77	0,00	100,77 D
6317	TAXAS	0,30	0,00	28,58	0,00	28,58 D
63173	OUTRAS TAXAS - ISENTAS	0,30	0,00	28,58	0,00	28,58 D
6318	OUTROS IMPOSTOS INDIRECTOS	0,00	0,00	13,85	0,00	13,85 D
63181	Imposto Municipal s/Imoveis	0,00	0,00	13,85	0,00	13,85 D

Balancete Analítico

Dezembro

EM1 NORDESTE ACTIVO, EMPRESA MUNICIPAL

9630-144

512088357

Exercício de 2009

Contas: 11 a 89

Conta	Nome	Período		Acumulado		Saldo
		Débito	Crédito	Débito	Crédito	
64	CUSTOS COM O PESSOAL	48.532,98	23.875,00	277.626,01	23.875,00	253.751,01 D
642	REMUNERAÇÕES DO PESSOAL	40.993,65	20.000,00	231.977,26	20.000,00	211.977,26 D
6421	REMUNERAÇÕES NORMAIS	17.098,67	6.799,06	89.931,45	6.799,06	83.132,39 D
6423	SENHAS PRESENÇA	0,00	0,00	2.977,52	0,00	2.977,52 D
6425	AJUDAS DE CUSTO	0,00	0,00	318,78	0,00	318,78 D
6426	DIUTURNIDADES	467,96	0,00	467,96	0,00	467,96 D
6428	SUB.FERIAS PESSOAL	1.187,50	8.408,06	5.937,12	8.408,06	2.470,94 C
6429	SUB.NATAL PESSOAL	1.425,00	0,00	6.600,92	0,00	6.600,92 D
64210	SUB.ALIMENTAÇÃO	1.350,60	0,00	17.278,07	0,00	17.278,07 D
64212	REMUNERAÇÕES PESSOAL CEDENCIA	17.047,26	4.792,88	77.645,69	4.792,88	72.852,81 D
64213	ABONOS	254,31	0,00	3.220,74	0,00	3.220,74 D
64214	REMUN.COMPLEMENTAR	788,91	0,00	4.012,35	0,00	4.012,35 D
64215	HORAS EXTARORD. CEDENCIA	546,02	0,00	5.020,12	0,00	5.020,12 D
64216	ABONO FALHAS PESSOAL	86,29	0,00	949,19	0,00	949,19 D
64217	ABONO FALHAS CEDENCIA	86,29	0,00	949,19	0,00	949,19 D
64218	HORAS EXTRA.25%	0,00	0,00	137,13	0,00	137,13 D
64219	HORAS EXTRA.50%	548,56	0,00	4.342,43	0,00	4.342,43 D
64220	AJUDAS DE CUSTO	0,00	0,00	5.591,32	0,00	5.591,32 D
64222	Horas Extraord. 100%	106,28	0,00	1.084,40	0,00	1.084,40 D
64223	SUBSID.NATAL CEDÊNCIA	0,00	0,00	5.512,88	0,00	5.512,88 D
645	ENCARGOS SOBRE REMUNERAÇÕES	7.539,33	3.875,00	39.246,01	3.875,00	35.371,01 D
6451	TAXA SOCIAL UNICA - PESSOAL	7.539,33	3.875,00	39.246,01	3.875,00	35.371,01 D
646	SEGUROS ACID.TRABALHO/DOENÇAS PROF	0,00	0,00	4.356,98	0,00	4.356,98 D
6461	SEGUROS ACIDENTES TRABALHO	0,00	0,00	4.356,98	0,00	4.356,98 D
648	OUTROS CUSTOS COM PESSOAL	0,00	0,00	2.045,76	0,00	2.045,76 D
6484	OUTROS COM IVA DEDUTIVEL	0,00	0,00	419,79	0,00	419,79 D
64841	Fardamentos	0,00	0,00	419,79	0,00	419,79 D
6486	OUTROS S/INCIDENCIA IVA	0,00	0,00	1.625,97	0,00	1.625,97 D
66	AMORTIZAÇÕES DO EXERCÍCIO	81.834,85	0,00	81.834,85	0,00	81.834,85 D
662	DE IMOBILIZAÇÕES CORPÓREAS	81.334,85	0,00	81.334,85	0,00	81.334,85 D
6622	EDIFÍCIOS E OUTRAS CONSTRUÇÕES	16.543,36	0,00	16.543,36	0,00	16.543,36 D
6623	EQUIPAMENTO BÁSICO	38.285,17	0,00	38.285,17	0,00	38.285,17 D
6624	EQUIPAMENTO DE TRANSPORTE	17.760,74	0,00	17.760,74	0,00	17.760,74 D
6625	FERRAMENTAS E UTENSÍLIOS	3.636,34	0,00	3.636,34	0,00	3.636,34 D
6626	EQUIPAMENTO ADMINISTRATIVO	2.700,77	0,00	2.700,77	0,00	2.700,77 D
6628	OUTRAS IMOBILIZAÇÕES CORPÓREAS	2.408,47	0,00	2.408,47	0,00	2.408,47 D
663	DE IMOBILIZAÇÕES INCORPÓREAS	500,00	0,00	500,00	0,00	500,00 D
6631	DESPESAS DE INSTALAÇÃO	500,00	0,00	500,00	0,00	500,00 D
68	CUSTOS E PERDAS FINANCEIRAS	15.206,13	20.389,40	106.191,39	23.005,90	83.185,49 D
681	JUROS SUPORTADOS	14.333,20	19.695,40	100.301,17	19.695,40	80.605,77 D
6811	EMPRESTIMOS BANCÁRIOS	14.215,72	19.695,40	87.129,01	19.695,40	67.433,61 D
68111	CGD 0540002055192	14.215,72	19.695,40	72.200,06	19.695,40	52.504,66 D
68112	CGD 0540005331930	0,00	0,00	20,29	0,00	20,29 D
68113	Empréstimo 00-030768927 02/44	0,00	0,00	7.835,02	0,00	7.835,02 D
68114	Empréstimo 00-030768927 01/44	0,00	0,00	7.073,64	0,00	7.073,64 D
6815	JUROS DE MORA E COMPENSATORIOS	0,26	0,00	12.211,40	0,00	12.211,40 D
68151	JUROS DE MORA	0,26	0,00	12.211,40	0,00	12.211,40 D
6817	JUROS LEASING	99,63	0,00	943,17	0,00	943,17 D
68171	Contrato 2047945	99,63	0,00	943,17	0,00	943,17 D
6818	OUTROS JUROS	17,59	0,00	17,59	0,00	17,59 D
688	OUTROS CUSTOS E PERDAS FINANCEIRAS	872,93	694,00	5.890,22	3.310,50	2.579,72 D
6881	SERVIÇOS BANCÁRIOS	872,93	694,00	5.890,22	3.310,50	2.579,72 D
68811	COM IVA DEDUTIVEL	264,14	160,00	4.544,53	2.776,50	1.768,03 D
68812	COM IVA NAO DEDUTIVEL	0,00	0,00	131,78	0,00	131,78 D
68813	ISENTOS	608,79	534,00	1.213,91	534,00	679,91 D
69	CUSTOS E PERDAS EXTRAORDINÁRIOS	324,91	0,00	23.065,05	0,00	23.065,05 D
691	DONATIVOS	0,00	0,00	10.000,00	0,00	10.000,00 D
695	MULTAS E PENALIDADES	0,00	0,00	488,94	0,00	488,94 D
6951	MULTAS FISCAIS	0,00	0,00	200,00	0,00	200,00 D
6952	MULTAS NAO FISCAIS	0,00	0,00	288,94	0,00	288,94 D
697	CORREÇÕES RELAC.C/EXERC.ANTERIORE	23,72	0,00	12.274,42	0,00	12.274,42 D
6971	JUROS DE MORA 2008	0,00	0,00	12.250,70	0,00	12.250,70 D
6972	OUTROS NÃO ESPECIFICADOS	23,72	0,00	23,72	0,00	23,72 D
698	OUTROS CUSTOS E PERDAS EXTRAORD.	301,19	0,00	301,69	0,00	301,69 D

Balancete Analítico

Dezembro

EM1 NORDESTE ACTIVO, EMPRESA MUNICIPAL

9630-144

512088357

Exercício de 2009

Contas: 11 a 89

Conta	Nome	Período		Acumulado		Saldo
		Débito	Crédito	Débito	Crédito	
6981	INSUFICIENCIA ESTIMATIVA P/IMPOSTOS	301,18	0,00	301,18	0,00	301,18 D
6988	OUTROS NAO ESPECIFICADOS	0,01	0,00	0,51	0,00	0,51 D
Total da Classe		196.794,92	45.073,49	838.764,84	60.662,09	778.102,75 D
PROVEITOS E GANHOS						
71	VENDAS	0,00	19.151,20	0,00	238.123,20	238.123,20 C
711	MERCADORIAS	0,00	19.151,20	0,00	238.123,20	238.123,20 C
7111	MERCADO NACIONAL	0,00	19.151,20	0,00	238.123,20	238.123,20 C
71111	NAO ISENTOS LIQUIDAÇÃO IVA	0,00	19.151,20	0,00	238.123,20	238.123,20 C
711111	ÁGUA	0,00	19.151,20	0,00	238.123,20	238.123,20 C
7111111	TAXA 4%	0,00	19.151,20	0,00	238.123,20	238.123,20 C
72	PRESTAÇÕES DE SERVIÇOS	0,00	26.172,26	150,70	171.056,88	170.906,18 C
721	SERVIÇO "A"	0,00	26.172,26	0,00	171.056,88	171.056,88 C
7211	EM TERRITORIO NACIONAL	0,00	26.172,26	0,00	171.056,88	171.056,88 C
72111	AUTOMATICA	0,00	26.172,26	0,00	171.056,88	171.056,88 C
721111	ALUG.CONT. TX Red.Aç	0,00	4.760,29	0,00	57.448,81	57.448,81 C
721112	SOLIDOS	0,00	6.337,84	0,00	77.380,64	77.380,64 C
721113	Prest.Serv. Tx Nor Aç	0,00	15.054,13	0,00	26.434,75	26.434,75 C
721115	Prest.Serv. Tx Red Aç	0,00	0,00	0,00	9.792,68	9.792,68 C
727	DEVOLUÇÃO ANULAÇÃO PREST.SERVIÇOS	0,00	0,00	150,70	0,00	150,70 D
7271	ANULAÇÃO PREST.SERV.COM IVA	0,00	0,00	150,70	0,00	150,70 D
74	SUBSIDIOS A EXPLORAÇÃO	0,00	212.290,92	0,00	347.641,09	347.641,09 C
741	DO ESTADO E OUTROS ENTES PUBLICOS	0,00	212.290,92	0,00	347.641,09	347.641,09 C
7411	CAMARA MUNICIPAL DE NORDESTE	0,00	212.290,92	0,00	347.641,09	347.641,09 C
78	PROVEITOS E GANHOS FINANCEIROS	0,00	55,42	0,00	388,18	388,18 C
781	JUROS OBTIDOS	0,00	55,42	0,00	388,18	388,18 C
7818	OUTROS JUROS	0,00	55,42	0,00	388,18	388,18 C
78182	JUROS DE MORA	0,00	55,42	0,00	388,18	388,18 C
79	PROVEITOS E GANHOS EXTRAORDINARIOS	0,00	24.545,29	0,00	24.546,25	24.546,25 C
793	GANHOS EM EXISTENCIAS	0,00	0,00	0,00	0,96	0,96 C
7938	OUTROS	0,00	0,00	0,00	0,96	0,96 C
797	CORRECÇÕES RELAT.EXERCICIOS ANT.	0,00	1.673,71	0,00	1.673,71	1.673,71 C
7972	OUTROS NÃO ESPECIFICADOS	0,00	1.673,71	0,00	1.673,71	1.673,71 C
798	OUTROS PROVEITOS E GANHOS EXTRAORC	0,00	22.871,58	0,00	22.871,58	22.871,58 C
7983	EM SUBSIDIOS PARA INVESTIMENTO	0,00	22.871,57	0,00	22.871,57	22.871,57 C
7988	OUTROS NAO ESPECIFICADOS	0,00	0,01	0,00	0,01	0,01 C
Total da Classe		0,00	282.215,09	150,70	781.755,60	781.604,90 C
RESULTADOS						
88	RESULTADO LIQUIDO EXERCICIO	0,00	0,00	24.350,62	24.350,62	0,00
881	RESULTADO LIQUIDO EXERCICIO	0,00	0,00	24.350,62	24.350,62	0,00
Total da Classe		0,00	0,00	24.350,62	24.350,62	0,00
Totais Balancete		1.444.509,00	1.444.509,00	7.366.052,03	7.366.052,03	0,00

Balancete Analítico

Apuramento

EM1 NORDESTE ACTIVO, EMPRESA MUNICIPAL

9630-144

512088357

Exercício de 2009

Contas: 11 a 89

Conta	Nome	Período		Acumulado		Saldo
		Débito	Crédito	Débito	Crédito	
DISPONIBILIDADES						
11	CAIXA	0,00	0,00	491.416,64	491.140,70	275,94 D
111	CAIXA PRINCIPAL	0,00	0,00	491.416,64	491.140,70	275,94 D
12	DEPOSITOS A ORDEM	0,00	0,00	888.371,79	866.020,96	22.350,83 D
121	MONTEPIO GERAL	0,00	0,00	66.980,00	66.091,79	888,21 D
122	CGD	0,00	0,00	309.722,59	298.478,65	11.243,94 D
123	BESA	0,00	0,00	21.699,06	19.945,58	1.753,48 D
124	BANIF	0,00	0,00	489.970,14	481.504,94	8.465,20 D
Total da Classe		0,00	0,00	1.379.788,43	1.357.161,66	22.626,77 D
TERCEIROS						
21	AUTOMATICA	0,00	0,00	477.771,53	417.931,54	59.839,99 D
211	AUTOMATICA	0,00	0,00	477.771,53	417.931,54	59.839,99 D
2111	AUTOMATICA	0,00	0,00	477.771,53	417.931,54	59.839,99 D
21111	Água Salga	0,00	0,00	29.957,34	28.321,70	1.635,64 D
21112	Água Achadinha	0,00	0,00	20.449,52	19.786,91	662,61 D
21113	Água Achada	0,00	0,00	32.982,77	30.131,21	2.851,56 D
21114	Água Santana	0,00	0,00	19.236,06	17.687,13	1.548,93 D
21115	Água Algarvia	0,00	0,00	13.414,32	12.123,92	1.290,40 D
21116	Água Santo António	0,00	0,00	11.067,81	10.080,72	987,09 D
21117	Água Pedreira	0,00	0,00	17.939,06	17.067,54	871,52 D
21118	Água Fazenda	0,00	0,00	37.267,73	35.830,05	1.437,68 D
21119	Água Nordeste	0,00	0,00	65.196,26	58.765,40	6.430,86 D
211110	Água S.Pedro	0,00	0,00	10.408,83	9.650,37	758,46 D
211111	Água BCA	0,00	0,00	48.832,35	45.204,23	3.628,12 D
211112	Água CGD	0,00	0,00	45.684,89	42.452,84	3.232,05 D
211113	Água MG	0,00	0,00	64.104,63	54.914,83	9.189,80 D
211114	Água BES	0,00	0,00	19.824,10	18.506,46	1.317,64 D
211117	DIVERSOS	0,00	0,00	559,98	833,56	273,58 C
211124	Jose de Simas Moniz & Filhos	0,00	0,00	41,60	41,60	0,00
211134	MANUEL ANDRADE LEITE	0,00	0,00	5,00	5,00	0,00
211157	ANA PAULA RESENDES BARBOSA	0,00	0,00	23,64	23,64	0,00
211158	JOÃO PAULO BOTELHO CABRAL	0,00	0,00	24,40	24,40	0,00
211162	Parque de Campismo da Feira	0,00	0,00	10.207,48	10.207,48	0,00
211167	Victor Mauel Brasil Pacheco	0,00	0,00	17,20	17,20	0,00
211178	Sonny Pedersen	0,00	0,00	5,00	0,00	5,00 D
211189	ANA PAULA RESENDES BARBOSA	0,00	0,00	23,64	23,64	0,00
211190	José Carlos Barbosa Carreiro	0,00	0,00	194,04	194,04	0,00
211198	Maria de Fátima Medeiros Cabral	0,00	0,00	17,20	17,20	0,00
211199	Maria de Fátima Reis Azevedo Taverny	0,00	0,00	5,00	5,00	0,00
2111119	João Carlos Rodrigues Lourenço	0,00	0,00	102,70	102,70	0,00
2111132	José António Borges de Medeiros	0,00	0,00	164,57	164,57	0,00
2111133	José Joaquim Correia Junior	0,00	0,00	164,57	164,57	0,00
2111134	Mario Lino Correia Sousa	0,00	0,00	5,00	5,00	0,00
2111135	Maria Manuela Cabral Amaral de Medeiros	0,00	0,00	24,40	24,40	0,00
2111136	Sandra de Jesus Soares Carvalho	0,00	0,00	17,20	17,20	0,00
2111137	Braga & Soares Electrodomeísticos. Lda	0,00	0,00	12,20	12,20	0,00
2111138	Almedina Machado Macedo	0,00	0,00	24,40	24,40	0,00
2111139	Ferrovial Agroman SA	0,00	0,00	291,60	291,60	0,00
2111140	Paulo Jorge Sousa Amaral	0,00	0,00	24,40	24,40	0,00
2111141	Luís Amaral Mendonça	0,00	0,00	5,00	5,00	0,00
2111142	Ana Paula Aveiro Feitor Ponte	0,00	0,00	5,00	5,00	0,00
2111143	PAULO VICENTE CARREIRO MENDONÇA	0,00	0,00	17,20	17,20	0,00
2111144	Délia Maria Botelho A. Melo	0,00	0,00	12,20	12,20	0,00
2111145	Maria Eduarda Borges M. Silva	0,00	0,00	273,30	273,30	0,00
2111146	Dinis Da Costa Mendonça	0,00	0,00	273,30	273,30	0,00
2111147	Duarte Manuel de Melo Soares	0,00	0,00	24,40	24,40	0,00
2111148	Cátia Alexandra Carreiro Melo Ventura	0,00	0,00	24,40	24,40	0,00
2111149	João Manuel Furtado Medeiros	0,00	0,00	17,20	17,20	0,00
2111150	Freguesia de Santo António Nordestinho	0,00	0,00	5,00	5,00	0,00
2111151	Manuel António da Mota Pimentel	0,00	0,00	169,64	169,64	0,00
2111152	Sonia Manuela Aires Rodrigues Emilio	0,00	0,00	17,20	17,20	0,00
2111153	Vitor Manuel Filipe Quitério	0,00	0,00	17,20	17,20	0,00
2111154	Francisco Saudade Camra	0,00	0,00	5,00	5,00	0,00
2111155	António Manuel de Medeiros	0,00	0,00	24,40	24,40	0,00

Balancete Analítico

Apuramento

EM1 NORDESTE ACTIVO, EMPRESA MUNICIPAL

9630-144

512088357

Exercício de 2009

Contas: 11 a 89

Conta	Nome	Período		Acumulado		Saldo
		Débito	Crédito	Débito	Crédito	
2111156	Paulo Jorge Melo Pacheco	0,00	0,00	24,40	24,40	0,00
2111157	Cooperativa União Agrícola CRL	0,00	0,00	317,08	317,08	0,00
2111158	URBE OCEANUS ACTIVIDADES IMOBILIARIAS	0,00	0,00	39,04	19,52	19,52 D
2111159	João de Brito Velho Arruda Medeiros	0,00	0,00	17,20	17,20	0,00
2111160	Virginia Maria Raimundo Furtado	0,00	0,00	5,00	5,00	0,00
2111161	Maria da Conceição Mota Duarte	0,00	0,00	5,00	5,00	0,00
2111162	José Mendonça de Me Medeiros	0,00	0,00	24,40	24,40	0,00
2111163	Patrícia de Fátima Arruda Medeiros	0,00	0,00	5,00	5,00	0,00
2111164	Miguel Franco Botelho	0,00	0,00	24,40	24,40	0,00
2111165	José Domingos Aguiar de Sousa	0,00	0,00	24,40	24,40	0,00
2111166	Dinarte Resendes Vieira	0,00	0,00	5,00	5,00	0,00
2111167	Emanuel Pimentel Cabral	0,00	0,00	17,20	17,20	0,00
2111168	Alcides Adelino Raposo Pacheco	0,00	0,00	24,40	24,40	0,00
2111169	Antônio Emídio da Rocha Machado	0,00	0,00	169,64	169,64	0,00
2111170	José Germano de Medeiros Vizinho	0,00	0,00	5,00	5,00	0,00
2111171	Roberto Gonçalo da Ponte	0,00	0,00	17,20	17,20	0,00
2111172	Alfredo Augusto Pinto	0,00	0,00	17,20	17,20	0,00
2111173	Victor Luis Silva Melo	0,00	0,00	5,00	5,00	0,00
2111174	Marlene Susana Raposo Dâmaso	0,00	0,00	5,00	5,00	0,00
2111175	Valdomiro Pacheco de Medeiros	0,00	0,00	169,64	169,64	0,00
2111176	Luis Miguel Dinis	0,00	0,00	24,40	24,40	0,00
2111177	Germano Rodrigues Cabral	0,00	0,00	200,12	200,12	0,00
2111178	Pedro Miguel Tavares Pinheiro	0,00	0,00	17,20	17,20	0,00
2111179	Pedro Miguel Pacheco Moniz	0,00	0,00	169,64	169,64	0,00
2111180	Filipe Soares Vizinho	0,00	0,00	102,70	102,70	0,00
2111181	Luis Almeida	0,00	0,00	12,20	12,20	0,00
2111182	Dionisio Chaves	0,00	0,00	12,20	12,20	0,00
2111183	Emilia Isaura Soares Mendonça	0,00	0,00	273,30	273,30	0,00
2111184	Paulo Jorge Melo Soares	0,00	0,00	5,00	5,00	0,00
2111185	Norberto Moniz Macedo	0,00	0,00	188,00	188,00	0,00
2111186	Eduarda Conceição Melo Aguiar Moraes	0,00	0,00	5,00	5,00	0,00
2111187	José Cardoso	0,00	0,00	5,00	5,00	0,00
2111188	Maria do Céu Barbosa	0,00	0,00	12,20	12,20	0,00
2111189	Marcia Claudia Correia S. Medeiros	0,00	0,00	5,00	5,00	0,00
2111190	Jorge Humberto Ramalho Quaresma	0,00	0,00	5,00	5,00	0,00
2111191	Virginio Moniz Couto	0,00	0,00	17,20	17,20	0,00
2111192	José Amaral Mendonça	0,00	0,00	5,00	5,00	0,00
2111193	Maria Gorete Lopes de Amaral Dutra	0,00	0,00	17,20	17,20	0,00
2111194	Lorena Maria Moniz Correia Botelho	0,00	0,00	5,00	5,00	0,00
2111195	Lawrence Frank Paszat	0,00	0,00	5,00	5,00	0,00
2111196	Turnor - Turismo Nordeste Lda	0,00	0,00	5,00	5,00	0,00
2111197	Virginio Moniz Couto	0,00	0,00	17,20	17,20	0,00
2111198	Kerry Ann Macedo	0,00	0,00	5,00	5,00	0,00
2111199	Antônio de Medeiros Graça Júnior	0,00	0,00	5,00	5,00	0,00
2111200	Carlos Manuel de Medeiros Sousa	0,00	0,00	5,00	5,00	0,00
2111201	Câmara Municipal de Nordeste	0,00	0,00	24.024,36	0,00	24.024,36 D
2111202	AGROMELO Lda.	0,00	0,00	5,00	5,00	0,00
2111203	Francisco dos Santos Laia Gonçalves	0,00	0,00	5,00	5,00	0,00
2111204	IRMÃOS CAVACO SA	0,00	0,00	24,40	24,40	0,00
2111205	Jacinto Galvão Furtado	0,00	0,00	17,20	17,20	0,00
2111206	GFE Serviços de Gestão e Engenharia Lda.	0,00	0,00	5,00	5,00	0,00
2111207	Baniif- Banco Internacional do Funchal	0,00	0,00	5,00	5,00	0,00
2111208	Paulo Alexanfre Gonçalves da Ponte	0,00	0,00	5,00	5,00	0,00
2111209	Angelo d'Andrade Silva	0,00	0,00	5,00	5,00	0,00
2111210	PLASMAQ LDA.	0,00	0,00	5,00	0,00	5,00 D
2111211	Fernando Medeiros Correia	0,00	0,00	195,13	195,13	0,00
2111212	Avelino de Teves Melo	0,00	0,00	5,00	5,00	0,00
2111213	José Adelino da Silva Faria	0,00	0,00	17,20	17,20	0,00
2111214	Vital Pacheco	0,00	0,00	24,40	24,40	0,00
2111215	Ricardo Luis Amaral Rebelo	0,00	0,00	5,00	5,00	0,00
2111216	Maria Júlia de Pimentel Pereira Rivaud	0,00	0,00	17,20	17,20	0,00
2111217	Manuel Jacinto Raposo Correia	0,00	0,00	5,00	5,00	0,00
2111218	André Filipe Cabral Teves	0,00	0,00	212,33	212,33	0,00
2111219	José Antônio Macedo Fernandes	0,00	0,00	212,33	212,33	0,00
2111220	Jorge Manuel Camara de Araujo	0,00	0,00	212,33	212,33	0,00
2111221	Jorge Alberto Medeiros Correia	0,00	0,00	212,33	212,33	0,00

Balancete Analítico

Apuramento

Contas: 11 a 89

EM1 NORDESTE ACTIVO, EMPRESA MUNICIPAL

9630-144

512088357

Exercício de 2009

Conta	Nome	Período		Acumulado		Saldo
		Débito	Crédito	Débito	Crédito	
2111222	João Manuel Raposo Medeiros	0,00	0,00	212,33	212,33	0,00
2111223	Alexandrina Pereira de Sousa	0,00	0,00	24,40	24,40	0,00
2111224	Freguesia de Achadinha	0,00	0,00	17,20	17,20	0,00
2111225	Lavoisier Gestão e Valoriz. de Resid Lda	0,00	0,00	5,00	0,00	5,00 D
2111226	Cristina de Sousa Medeiros Cruz	0,00	0,00	5,00	5,00	0,00
2111228	Pedro Miguel Correia Medeiros	0,00	0,00	5,00	5,00	0,00
2111229	José Pacheco Medeiros	0,00	0,00	24,40	24,40	0,00
2111230	António Virgílio D. Couto Carreiro	0,00	0,00	212,33	212,33	0,00
2111231	António Moniz Correia	0,00	0,00	17,20	17,20	0,00
2111232	José Manuel Pacheco Dâmaso Cabral	0,00	0,00	212,33	212,33	0,00
2111233	Caetano Medeiros Sociedade de Const. Imo	0,00	0,00	261,10	261,10	0,00
2111234	Francisco da Silva Canha	0,00	0,00	5,00	5,00	0,00
2111235	Consultorio Dentário Nordeste Lda.	0,00	0,00	43,21	43,21	0,00
2111236	Jorge Moniz Costa	0,00	0,00	17,20	17,20	0,00
2111237	ZAMAN WAHEED	0,00	0,00	5,00	5,00	0,00
2111238	Fernando Pacheco Mota	0,00	0,00	212,33	0,00	212,33 D
2111239	Débora Amaral Melo Alonso	0,00	0,00	17,20	17,20	0,00
22	AUTOMATICA	0,00	0,00	365.317,78	1.479.989,64	1.114.671,86 C
221	AUTOMATICA	0,00	0,00	365.317,78	1.479.989,64	1.114.671,86 C
2211	AUTOMATICA	0,00	0,00	365.317,78	1.479.989,64	1.114.671,86 C
22111	António M.Fernandes & Filhos, Lda	0,00	0,00	17.660,10	139.079,24	121.419,14 C
22112	Jorge Miguel Cabral Costa	0,00	0,00	21.584,50	29.265,25	7.680,75 C
22113	Bonança & Oliveira, Lda.	0,00	0,00	855,00	855,00	0,00
22115	InfNordeste	0,00	0,00	239,45	1.912,20	1.672,75 C
22116	Grafinal	0,00	0,00	660,00	660,00	0,00
22117	Papelaria Plano A, Lda	0,00	0,00	518,59	779,58	260,99 C
22118	EGA	0,00	0,00	263,67	796,31	532,64 C
221110	Manuel Quental, Engenheiro Civil	0,00	0,00	39.672,00	39.672,00	0,00
221111	Antecipe - Construção e Engenharia, Lda	0,00	0,00	34.172,31	197.825,15	163.652,84 C
221113	Activator	0,00	0,00	3.897,43	4.676,92	779,49 C
221114	PROVISE	0,00	0,00	632,34	632,34	0,00
221115	Agroleico	0,00	0,00	12.668,59	27.894,45	15.225,86 C
221116	MSIM	0,00	0,00	0,00	79,80	79,80 C
221117	José de Simas Moniz	0,00	0,00	11.910,13	24.066,16	12.156,03 C
221119	Minimercado Correia, Lda	0,00	0,00	118,65	118,65	0,00
221121	Lojas Papagallo Stand Correia	0,00	0,00	2.357,50	20.037,65	17.680,15 C
221123	Diário dos Açores	0,00	0,00	66,69	133,38	66,69 C
221125	I.E.C.C	0,00	0,00	4.661,65	4.937,51	275,86 C
221128	Café Restaurante Esplanada	0,00	0,00	189,70	368,80	179,10 C
221131	Sta. Casa da Misericórdia de Nordeste	0,00	0,00	17,21	17,21	0,00
221132	Braga & Soares Electrodomesticos. Lda	0,00	0,00	0,00	24.853,80	24.853,80 C
221134	AIRC	0,00	0,00	0,00	1.821,00	1.821,00 C
221136	PERPÉTUO SOLAR-Energias Renováveis	0,00	0,00	69.405,79	71.023,07	1.617,28 C
221137	Marco La Cerda Filipe	0,00	0,00	22.730,00	22.730,00	0,00
221140	Unipélago	0,00	0,00	0,01	0,01	0,00
221141	Filosoft	0,00	0,00	576,00	576,00	0,00
221143	Amaral'S Snack Bar	0,00	0,00	336,00	918,50	582,50 C
221146	Bernardo & Bernardo Açores	0,00	0,00	0,00	78.888,00	78.888,00 C
221151	JOAOPOMEDEIROS	0,00	0,00	534,34	534,34	0,00
221156	DUARTE FÉLIX TAVARES GIESTA	0,00	0,00	570,00	570,00	0,00
221162	Miguel Jorge Pacheco Mota	0,00	0,00	4.372,20	9.336,60	4.964,40 C
221163	BOMBEIROS VOLUNTÁRIOS DE NORDESTE	0,00	0,00	44.354,55	52.365,32	8.010,77 C
221166	JOSÉ M. PACHECO BASTOS	0,00	0,00	3.745,90	7.452,51	3.706,61 C
221167	A GRANJA	0,00	0,00	53,03	53,03	0,00
221170	PINHEIRO & AMARAL, LDA	0,00	0,00	32,50	32,50	0,00
221171	CONSTRUÇÕES E CARPINTARIA NORDESTE	0,00	0,00	36.117,04	100.376,79	64.259,75 C
221172	PETIT CIEL (AÇORES), LDA	0,00	0,00	155,93	155,93	0,00
221173	FINLOG- ALUG. E COMÉRCIO AUTO., SA	0,00	0,00	8.495,53	8.495,53	0,00
221174	O PRADO	0,00	0,00	0,00	1.680,00	1.680,00 C
221175	FABRIGIMNO	0,00	0,00	0,00	3.186,80	3.186,80 C
221176	ENG.º TAVARES VIEIRA LDA	0,00	0,00	0,00	62.210,94	62.210,94 C
221177	LUIS FURTADO DO REGO	0,00	0,00	1.611,20	5.777,11	4.165,91 C
221178	ACCIONAL	0,00	0,00	16,55	627,03	610,48 C
221179	NORBERTO OLIVEIRA & C, LDA	0,00	0,00	10.326,44	10.326,44	0,00
221180	FACIL	0,00	0,00	283,46	807,87	524,41 C

Balancete Analítico

Apuramento

Contas: 11 a 89

EM1 NORDESTE ACTIVO, EMPRESA MUNICIPAL

9630-144

512088357

Exercício de 2009

Conta	Nome	Período		Acumulado		Saldo
		Débito	Crédito	Débito	Crédito	
221181	ESCRITÓRIO DIGITAL REPRESENTAÇÕES,LC	0,00	0,00	0,00	1.303,29	1.303,29 C
221182	COINGRA	0,00	0,00	684,00	1.174,20	490,20 C
221183	METALURGICA AÇOREANA	0,00	0,00	0,00	1.111,35	1.111,35 C
221184	ANO SISTEMAS INFORMÁTICA E SERVIÇOS.	0,00	0,00	0,00	3.802,20	3.802,20 C
221185	AUTO-ELGE, LDA	0,00	0,00	0,00	31.434,57	31.434,57 C
221186	MAN S. MIGUEL, LDA	0,00	0,00	0,00	34.125,90	34.125,90 C
221187	ESPACIALGRID LDA	0,00	0,00	0,00	32.400,00	32.400,00 C
221188	MANUEL M. PEREIRA SANTOS CONSTR. LDA	0,00	0,00	0,00	353.178,01	353.178,01 C
221189	MARCO ANTONIO MONIZ SILVA	0,00	0,00	1.225,00	1.225,00	0,00
221190	CONTA TOP MAIS LDA	0,00	0,00	0,00	7.250,40	7.250,40 C
221191	ALERTANIMA-CONSULTADORIA, LDA	0,00	0,00	6.783,00	6.783,00	0,00
221192	PICOFLOR - COMÉRCIO DE FLORES, LDA	0,00	0,00	0,00	46.831,20	46.831,20 C
221193	NOVA GRÁFICA	0,00	0,00	763,80	763,80	0,00
23	EMPRESTIMOS OBTIDOS	0,00	0,00	4.549,62	1.361.675,86	1.357.126,24 C
231	EMPRESTIMOS BANCARIOS	0,00	0,00	4.549,62	1.361.675,86	1.357.126,24 C
2311	DE CURTO PRAZO	0,00	0,00	4.549,62	1.196.675,86	1.192.126,24 C
23111	LIVRANÇAS	0,00	0,00	4.549,62	1.196.675,86	1.192.126,24 C
231112	CGD - CONCESSÃO DE EXPLORAÇÃO	0,00	0,00	0,00	1.030.000,00	1.030.000,00 C
231114	BANIF - PROCONVERGÊNCIA	0,00	0,00	4.549,62	166.675,86	162.126,24 C
2312	DE MEDIO E LONGO PRAZO	0,00	0,00	0,00	165.000,00	165.000,00 C
23121	FINANCIAMENTO EXTERNO	0,00	0,00	0,00	165.000,00	165.000,00 C
231214	BANIF - TERRENO GOLFE	0,00	0,00	0,00	165.000,00	165.000,00 C
24	SECTOR PUBLICO ESTATAL	0,00	3.151,31	1.172.312,36	1.099.308,22	73.004,14 D
241	IMPOSTO SOBRE O RENDIMENTO	0,00	3.151,31	13.253,18	14.195,81	942,63 C
2413	IMPOSTO ESTIMADO	0,00	3.151,31	4.732,90	7.884,21	3.151,31 C
2414	IMPOSTO LIQUIDADO	0,00	0,00	5.034,08	5.034,08	0,00
2418	PAGAMENTOS POR CONTA	0,00	0,00	3.486,20	1.277,52	2.208,68 D
24181	PAGAMENTO POR CONTA	0,00	0,00	3.486,20	1.277,52	2.208,68 D
241811	PAGAMENTOS POR CONTA	0,00	0,00	2.971,50	762,82	2.208,68 D
241812	PAGAMENTO ESPECIAL POR CONTA	0,00	0,00	514,70	514,70	0,00
242	RETENÇÃO IMPOSTO SOBRE RENDIMENTO	0,00	0,00	10.771,55	11.832,55	1.061,00 C
2421	TRABALHO DEPENDENTE	0,00	0,00	5.341,00	5.807,00	466,00 C
2422	TRABALHO INDEPENDENTE	0,00	0,00	4.400,00	4.900,00	500,00 C
24221	TRABALHO INDEPENDENTE	0,00	0,00	4.400,00	4.900,00	500,00 C
2424	PREDIAIS	0,00	0,00	475,55	475,55	0,00
2426	IMPOSTO SELO	0,00	0,00	555,00	650,00	95,00 C
243	IMPOSTO S/ VALOR ACRESCENTADO	0,00	0,00	1.116.802,52	1.038.729,29	78.073,23 D
2432	IVA - DEDUTIVEL	0,00	0,00	53.642,82	53.642,82	0,00
24321	EXISTENCIAS	0,00	0,00	3.581,75	3.581,75	0,00
243211	AQUISIÇÕES TERRITORIO NACIONAL	0,00	0,00	3.581,75	3.581,75	0,00
2432113	TAXA 14%	0,00	0,00	3.581,75	3.581,75	0,00
24322	IMOBILIZADO	0,00	0,00	21.720,10	21.720,10	0,00
243221	AQUISIÇÕES TERRITORIO NACIONAL	0,00	0,00	21.720,10	21.720,10	0,00
2432212	TAXA 8%	0,00	0,00	440,35	440,35	0,00
2432213	TAXA 14%	0,00	0,00	20.299,75	20.299,75	0,00
2432214	TAXA 20%	0,00	0,00	980,00	980,00	0,00
24323	OUTROS BENS E SERVIÇOS	0,00	0,00	28.340,97	28.340,97	0,00
243231	AQUISIÇÕES TERRITORIO NACIONAL	0,00	0,00	28.340,97	28.340,97	0,00
2432312	TAXA 8%	0,00	0,00	0,25	0,25	0,00
2432313	TAXA 14%	0,00	0,00	27.328,50	27.328,50	0,00
2432314	GASOLEO	0,00	0,00	288,54	288,54	0,00
2432316	TAXA 20%	0,00	0,00	723,68	723,68	0,00
2433	IVA - LIQUIDADO	0,00	0,00	65.338,73	65.338,73	0,00
24331	OPERAÇÕES GERAIS	0,00	0,00	65.338,73	65.338,73	0,00
243311	TRANS.INTERNAS BENS E SERVIÇOS	0,00	0,00	65.338,73	65.338,73	0,00
2433111	TAXA 4%	0,00	0,00	12.214,65	12.214,65	0,00
2433113	TAXA 14%	0,00	0,00	53.124,08	53.124,08	0,00
2434	IVA - REGULARIZAÇÕES	0,00	0,00	2.227,14	2.227,14	0,00
24341	MENSAIS (TRIM.) FAVOR EMPRESA	0,00	0,00	21,10	21,10	0,00
243414	REGUL.P/RESC.REC.ANUL.CONTRATOS	0,00	0,00	21,10	21,10	0,00
24342	MENSAIS (TRIM.) FAVOR ESTADO	0,00	0,00	2.206,04	2.206,04	0,00
243424	REGUL.P/RESC./ANUL.CONTRATOS	0,00	0,00	1.792,42	1.792,42	0,00
243425	OUTRAS REGULARIZAÇÕES	0,00	0,00	413,62	413,62	0,00
2435	IVA - APURAMENTO	0,00	0,00	471.732,72	471.732,72	0,00
2437	IVA - A RECUPERAR	0,00	0,00	523.861,11	445.787,88	78.073,23 D

Balancete Analítico

Apuramento

Contas: 11 a 89

EM1 NORDESTE ACTIVO, EMPRESA MUNICIPAL

9630-144
512088357

Exercício de 2009

Conta	Nome	Período		Acumulado		Saldo
		Débito	Crédito	Débito	Crédito	
245	CONTRIBUIÇÕES P/ SEGURANÇA SOCIAL	0,00	0,00	31.485,11	34.550,57	3.065,46 C
2451	TAXA SOCIAL UNICA - PESSOAL	0,00	0,00	31.485,11	34.550,57	3.065,46 C
26	AUTOMATICA	0,00	0,00	345.390,31	359.801,62	14.411,31 C
261	AUTOMATICA	0,00	0,00	6.446,66	25.787,85	19.341,19 C
2611	AUTOMATICA	0,00	0,00	6.446,66	25.787,85	19.341,19 C
26111	AUTOMATICA	0,00	0,00	6.446,66	25.787,85	19.341,19 C
2611119	BesLeasing Tractor	0,00	0,00	6.446,66	25.787,85	19.341,19 C
262	PESSOAL	0,00	0,00	205.634,14	207.177,84	1.543,70 C
2622	Remunerações a pagar ao pessoal	0,00	0,00	95.704,86	95.704,86	0,00
2625	Remunerações a pagar de cedência	0,00	0,00	87.283,44	87.283,44	0,00
2629	Outras operações com o pessoal	0,00	0,00	22.645,84	24.189,54	1.543,70 C
26291	ADSE	0,00	0,00	1.202,48	1.296,38	93,90 C
26292	CGA	0,00	0,00	8.023,12	8.593,43	570,31 C
26293	CGA Ent.Patronal	0,00	0,00	12.034,64	12.901,00	866,36 C
26294	Seguro de Grupo	0,00	0,00	210,08	223,21	13,13 C
26295	Prestações Judiciais	0,00	0,00	1.161,92	1.161,92	0,00
26296	Com. Transf*	0,00	0,00	13,60	13,60	0,00
263	Sindicatos	0,00	0,00	580,41	741,42	161,01 C
2631	Sindicato	0,00	0,00	580,41	741,42	161,01 C
268	DEVEDORES E CREDORES DIVERSOS	0,00	0,00	132.729,10	126.094,51	6.634,59 D
2681	DEVEDORES DIVERSOS	0,00	0,00	132.691,70	126.057,11	6.634,59 D
26811	PROCONVERGÊNCIA	0,00	0,00	132.691,70	126.057,11	6.634,59 D
2682	CREDORES DIVERSOS	0,00	0,00	37,40	37,40	0,00
26829	PEDRO CARREIRO	0,00	0,00	37,40	37,40	0,00
27	ACRESCIMOS E DEFERIMENTOS	0,00	0,00	50.567,94	163.687,86	113.119,92 C
271	ACRESCIMOS DE PROVEITOS	0,00	0,00	2.279,38	0,00	2.279,38 D
2719	OUTROS ACRESCIMOS DE PROVEITOS	0,00	0,00	2.279,38	0,00	2.279,38 D
27191	Outros Proveitos	0,00	0,00	2.279,38	0,00	2.279,38 D
273	ACRESCIMOS DE CUSTOS	0,00	0,00	23.891,38	52.342,12	28.450,74 C
2732	REMUNERAÇÕES A LIQUIDAR	0,00	0,00	23.875,00	52.171,54	28.296,54 C
2739	OUTROS ACRESCIMOS DE CUSTOS	0,00	0,00	16,38	170,58	154,20 C
27391	IVA POR CONTABILIZAR	0,00	0,00	16,38	16,38	0,00
27392	CTT	0,00	0,00	0,00	95,55	95,55 C
27393	Comunicação	0,00	0,00	0,00	58,65	58,65 C
274	PROVEITOS DIFERIDOS	0,00	0,00	24.397,18	111.345,74	86.948,56 C
27451	SUBS.PROCONVERGÊNCIA	0,00	0,00	22.871,57	109.820,13	86.948,56 C
2749	OUTROS PROVEITOS DIFERIDOS	0,00	0,00	1.525,61	1.525,61	0,00
27491	Outros Proveitos	0,00	0,00	1.525,61	1.525,61	0,00
Total da Classe		0,00	3.151,31	2.415.909,54	4.882.394,74	2.466.485,20 C
EXISTÊNCIAS						
31	COMPRAS	0,00	0,00	25.583,72	25.583,72	0,00
312	MERCADORIAS	0,00	0,00	25.583,72	25.583,72	0,00
3121	AQUISIÇÕES MERCADO NACIONAL	0,00	0,00	25.583,72	25.583,72	0,00
31211	COM IVA DEDUTIVEL	0,00	0,00	25.583,72	25.583,72	0,00
312113	TAXA 14%	0,00	0,00	25.583,72	25.583,72	0,00
32	MERCADORIAS	0,00	0,00	80.869,02	6.613,73	74.255,29 D
321	NAO ISENTAS DE IVA	0,00	0,00	80.869,02	6.613,73	74.255,29 D
3213	TAXA 14%	0,00	0,00	25.583,72	6.613,73	18.969,99 D
3214	EXIST. MERCADORIAS	0,00	0,00	55.285,30	0,00	55.285,30 D
Total da Classe		0,00	0,00	106.452,74	32.197,45	74.255,29 D
IMOBILIZAÇÕES						
41	INVESTIMENTOS FINANCEIROS	0,00	0,00	24.500,00	0,00	24.500,00 D
411	PARTES DE CAPITAL	0,00	0,00	24.500,00	0,00	24.500,00 D
4111	EMPRESAS DO GRUPO	0,00	0,00	24.500,00	0,00	24.500,00 D
41114	OUTRAS EMPRESAS	0,00	0,00	24.500,00	0,00	24.500,00 D
411141	GEDERNOR	0,00	0,00	24.500,00	0,00	24.500,00 D
42	IMOBILIZAÇÕES CORPÓREAS	0,00	0,00	969.218,53	8,78	969.209,75 D
421	TERRENOS E RECURSOS NATURAIS	0,00	0,00	175.000,00	0,00	175.000,00 D
4211	AQUISIÇÃO AÇORES	0,00	0,00	175.000,00	0,00	175.000,00 D
422	EDIFÍCIOS E OUTRAS CONSTRUÇÕES	0,00	0,00	189.736,85	0,00	189.736,85 D
4221	ADQUIRIDOS COM IVA DEDUTIVEL	0,00	0,00	189.736,85	0,00	189.736,85 D
42211	EDIF. E OUTRAS CONSTRUÇÕES IVA DED.	0,00	0,00	160.021,80	0,00	160.021,80 D

Balancete Analítico

Apuramento

EM1 NORDESTE ACTIVO, EMPRESA MUNICIPAL

9630-144
512088357

Exercício de 2009

Contas: 11 a 89

Conta	Nome	Período		Acumulado		Saldo
		Débito	Crédito	Débito	Crédito	
42215	BENFEITORIAS COM IVA DED.	0,00	0,00	29.715,05	0,00	29.715,05 D
423	EQUIPAMENTO BASICO	0,00	0,00	265.227,44	8,78	265.218,66 D
4231	AQUISIÇÕES MERCADO NACIONAL	0,00	0,00	244.547,44	8,78	244.538,66 D
42311	COM IVA DEDUTIVEL	0,00	0,00	244.197,44	8,78	244.188,66 D
423111	TAXA 14%	0,00	0,00	241.430,66	8,78	241.421,88 D
423112	TAXA 20%	0,00	0,00	2.364,00	0,00	2.364,00 D
423113	TAXA 8%	0,00	0,00	402,78	0,00	402,78 D
42312	ISENTO DE IVA	0,00	0,00	350,00	0,00	350,00 D
4235	CONSERVAÇÃO E REPARAÇÃO (MERC.NAC.	0,00	0,00	20.680,00	0,00	20.680,00 D
42351	COM IVA DEDUTIVEL	0,00	0,00	20.680,00	0,00	20.680,00 D
423511	TAXA 14%	0,00	0,00	20.680,00	0,00	20.680,00 D
424	EQUIPAMENTO DE TRANSPORTE	0,00	0,00	297.160,49	0,00	297.160,49 D
4241	AQUISIÇÕES TERRITORIO NACIONAL	0,00	0,00	297.160,49	0,00	297.160,49 D
42411	COM IVA DEDUTIVEL	0,00	0,00	53.435,00	0,00	53.435,00 D
424111	Taxa 8% Proc2047945	0,00	0,00	23.500,00	0,00	23.500,00 D
424114	taxa de 14%	0,00	0,00	29.935,00	0,00	29.935,00 D
42412	COM IVA NAO DEDUTIVEL	0,00	0,00	243.725,49	0,00	243.725,49 D
424121	Taxa 14%	0,00	0,00	243.725,49	0,00	243.725,49 D
425	FERRAMENTAS E UTENSILIOS	0,00	0,00	19.477,81	0,00	19.477,81 D
4251	AQUISIÇÕES MERCADO NACIONAL	0,00	0,00	19.477,81	0,00	19.477,81 D
42511	COM IVA DEDUTIVEL	0,00	0,00	19.477,81	0,00	19.477,81 D
425113	TAXA 14%	0,00	0,00	19.477,81	0,00	19.477,81 D
426	EQUIPAMENTO ADMINISTRATIVO	0,00	0,00	12.584,44	0,00	12.584,44 D
4261	AQUISIÇÕES MERCADO NACIONAL	0,00	0,00	12.584,44	0,00	12.584,44 D
42611	COM IVA DEDUTIVEL	0,00	0,00	12.584,44	0,00	12.584,44 D
426113	TAXA 14%	0,00	0,00	12.584,44	0,00	12.584,44 D
429	OUTRAS IMOBILIZAÇÕES CORPOREAS	0,00	0,00	10.031,50	0,00	10.031,50 D
4291	AQUISIÇÕES MERCADO NACIONAL	0,00	0,00	10.031,50	0,00	10.031,50 D
42911	COM IVA DEDUTIVEL	0,00	0,00	10.031,50	0,00	10.031,50 D
429113	TAXA 14%	0,00	0,00	7.495,50	0,00	7.495,50 D
429114	Taxa de 20%	0,00	0,00	2.536,00	0,00	2.536,00 D
43	IMOBILIZAÇÕES INCORPOREAS	0,00	0,00	1.159.947,89	0,00	1.159.947,89 D
431	DESPESAS DE INSTALAÇÃO	0,00	0,00	159.947,89	0,00	159.947,89 D
4311	COM IVA DEDUTIVEL	0,00	0,00	159.818,14	0,00	159.818,14 D
43113	TAXA 14%	0,00	0,00	127.418,14	0,00	127.418,14 D
431131	Despesas de instalação	0,00	0,00	4.022,14	0,00	4.022,14 D
431132	Reabilitação Compl.Desportivo Fazenda	0,00	0,00	42.750,00	0,00	42.750,00 D
431133	Adutora da Tronqueira e Impacte Amb.	0,00	0,00	52.225,00	0,00	52.225,00 D
431134	Câmara de Tratamento de Água com Brita	0,00	0,00	500,00	0,00	500,00 D
431135	Mini Golfe São Pedro	0,00	0,00	26.075,00	0,00	26.075,00 D
431136	Reservatórios Vila e Achada	0,00	0,00	1.846,00	0,00	1.846,00 D
43114	Taxa 20%	0,00	0,00	32.400,00	0,00	32.400,00 D
431141	Unidade de Vermicompostagem	0,00	0,00	32.400,00	0,00	32.400,00 D
4314	ISENTAS	0,00	0,00	129,75	0,00	129,75 D
43141	DESP.INST ISENTA	0,00	0,00	129,75	0,00	129,75 D
433	PROP.INDUSTRIAL E OUTROS DIREITOS	0,00	0,00	1.000.000,00	0,00	1.000.000,00 D
4334	ISENTAS	0,00	0,00	1.000.000,00	0,00	1.000.000,00 D
43341	CONCESSÃO DE EXPLORAÇÃO	0,00	0,00	1.000.000,00	0,00	1.000.000,00 D
44	IMOBILIZAÇÕES EM CURSO	0,00	0,00	442.687,09	0,00	442.687,09 D
441	*A- EDIFICIOS E OUTRAS CONSTRUÇÕES	0,00	0,00	442.687,09	0,00	442.687,09 D
4411	AQUISIÇÕES MERCADO NACIONAL	0,00	0,00	442.687,09	0,00	442.687,09 D
44111	COM IVA NÃO DEDUTIVEL	0,00	0,00	442.687,09	0,00	442.687,09 D
441111	Unidade de Vermicompostagem	0,00	0,00	442.687,09	0,00	442.687,09 D
48	AMORTIZAÇÕES ACUMULADAS	0,00	0,00	0,00	155.962,66	155.962,66 C
482	DE IMOBILIZAÇÕES CORPOREAS	0,00	0,00	0,00	151.310,84	151.310,84 C
4822	EDIFICIOS E OUTRAS CONSTRUÇÕES	0,00	0,00	0,00	32.234,59	32.234,59 C
4823	EQUIPAMENTO BASICO	0,00	0,00	0,00	85.181,41	85.181,41 C
4824	EQUIPAMENTO DE TRANSPORTE	0,00	0,00	0,00	17.760,74	17.760,74 C
4825	FERRAMENTAS E UTENSILIOS	0,00	0,00	0,00	5.250,15	5.250,15 C
4826	EQUIPAMENTO ADMINISTRATIVO	0,00	0,00	0,00	6.691,64	6.691,64 C
4828	OUTRAS IMOBILIZAÇÕES CORPOREAS	0,00	0,00	0,00	4.192,31	4.192,31 C
483	DE IMOBILIZAÇÕES INCORPOREAS	0,00	0,00	0,00	4.651,82	4.651,82 C
4831	DESPESAS DE INSTALAÇÃO	0,00	0,00	0,00	4.651,82	4.651,82 C

Balancete Analítico

Apuramento

EM1 NORDESTE ACTIVO, EMPRESA MUNICIPAL

9630-144

512088357

Exercício de 2009

Contas: 11 a 89

Conta	Nome	Período		Acumulado		Saldo
		Débito	Crédito	Débito	Crédito	
Total da Classe		0,00	0,00	2.596.358,51	155.971,44	2.440.382,07 D
CAPITAL, RESERVAS E RESULTADOS TRANSITADOS						
51	CAPITAL	0,00	0,00	0,00	50.000,00	50.000,00 C
511	CAPITAL ORDINARIO	0,00	0,00	0,00	50.000,00	50.000,00 C
5111	REALIZADO	0,00	0,00	0,00	50.000,00	50.000,00 C
57	RESERVAS	0,00	0,00	0,00	1.576,65	1.576,65 C
571	RESERVAS LEGAIS	0,00	0,00	0,00	1.576,65	1.576,65 C
59	RESULTADOS TRANSITADOS	0,00	0,00	4.281,65	23.133,09	18.851,44 C
591	EXERCICIOS ANTERIORES	0,00	0,00	4.281,65	23.133,09	18.851,44 C
Total da Classe		0,00	0,00	4.281,65	74.709,74	70.428,09 C
CUSTOS E PERDAS						
61	CUSTO MERC.VENDIDAS/MAT.CONSUMIDAS	0,00	6.613,73	6.613,73	6.613,73	0,00
612	MERCADORIAS	0,00	6.613,73	6.613,73	6.613,73	0,00
6121	NAO ISENTAS DE IVA	0,00	6.613,73	6.613,73	6.613,73	0,00
61213	TAXA 14%	0,00	6.613,73	6.613,73	6.613,73	0,00
62	FORNECIMENTOS E SERVIÇOS EXTERNOS	0,00	321.446,52	334.418,62	334.418,62	0,00
622	FORNECIMENTOS E SERVIÇOS	0,00	321.446,52	334.418,62	334.418,62	0,00
62212	COMBUSTIVEIS	0,00	5.056,16	5.056,16	5.056,16	0,00
622121	AQUISIÇÕES MERCADO NACIONAL	0,00	5.056,16	5.056,16	5.056,16	0,00
6221211	GASOLEO	0,00	4.406,41	4.406,41	4.406,41	0,00
62212112	PARCIALMENTE DEDUTIVEL	0,00	4.406,41	4.406,41	4.406,41	0,00
622121121	FIAT MAT:18-HA-24	0,00	2.471,59	2.471,59	2.471,59	0,00
622121122	FIAT MAT:18-HA-25	0,00	1.934,82	1.934,82	1.934,82	0,00
6221212	GASOLINA	0,00	649,75	649,75	649,75	0,00
62212121	EQUIPAMENTO "C"	0,00	649,75	649,75	649,75	0,00
62214	OUTROS FLUIDOS	0,00	119,90	119,90	119,90	0,00
622141	AQUISIÇÕES TERRITORIO NACIONAL	0,00	119,90	119,90	119,90	0,00
6221412	COM IVA NAO DEDUTIVEL	0,00	119,90	119,90	119,90	0,00
62215	FERRAME E UTENSILIOS DESGASTE RAPIDO	0,00	1.452,46	1.452,46	1.452,46	0,00
622151	AQUISIÇÕES TERRITORIO NACIONAL	0,00	1.452,46	1.452,46	1.452,46	0,00
6221511	COM IVA DEDUTIVEL	0,00	1.452,46	1.452,46	1.452,46	0,00
62217	MATERIAL DE ESCRITORIO	0,00	4.684,31	5.655,95	5.655,95	0,00
622171	AQUISIÇÕES TERRITORIO NACIONAL	0,00	4.684,31	5.655,95	5.655,95	0,00
6221711	COM IVA DEDUTIVEL	0,00	4.577,48	5.549,12	5.549,12	0,00
62217111	TAXA 14%	0,00	4.027,48	4.999,12	4.999,12	0,00
62217112	TAXA 20%	0,00	550,00	550,00	550,00	0,00
6221712	COM IVA NAO DEDUTIVEL	0,00	106,83	106,83	106,83	0,00
62219	RENDAS E ALUGUERES	0,00	13.078,13	13.078,13	13.078,13	0,00
622191	COM IVA DEDUTIVEL	0,00	11.197,13	11.197,13	11.197,13	0,00
6221911	INSTALAÇÕES PARA ACTIVIDADE	0,00	3.962,90	3.962,90	3.962,90	0,00
6221914	ALUGUER LONGA DURAÇÃO	0,00	6.627,98	6.627,98	6.627,98	0,00
62219141	FINLOG - ALUGUER E COMERC.AUTO	0,00	6.627,98	6.627,98	6.627,98	0,00
6221915	OUTRAS COM IVA DEDUTIVEL	0,00	606,25	606,25	606,25	0,00
622192	COM IVA NAO DEDUTIVEL	0,00	1.881,00	1.881,00	1.881,00	0,00
6221923	OUTRAS COM IVA NAO DEDUTIVEL	0,00	1.881,00	1.881,00	1.881,00	0,00
62221	DESPESAS DE REPRESENTAÇÃO	0,00	1.951,35	1.951,35	1.951,35	0,00
622212	COM IVA NAO DEDUTIVEL	0,00	1.951,35	1.951,35	1.951,35	0,00
62222	COMUNICAÇÃO	0,00	3.799,97	3.799,97	3.799,97	0,00
622221	COM IVA DEDUTIVEL	0,00	2.192,90	2.192,90	2.192,90	0,00
622223	ISENTO	0,00	1.607,07	1.607,07	1.607,07	0,00
62223	SEGUROS	0,00	2.640,30	2.640,30	2.640,30	0,00
622236	VIATURAS	0,00	2.640,30	2.640,30	2.640,30	0,00
62227	DESLOCAÇÕES E ESTADAS	0,00	3.836,11	3.836,11	3.836,11	0,00
622271	AQUISIÇÕES TERRITORIO NACIONAL	0,00	3.836,11	3.836,11	3.836,11	0,00
6222711	DESLOCAÇÕES	0,00	1.521,31	1.521,31	1.521,31	0,00
6222712	ALIMENTAÇÃO E ESTADAS	0,00	272,60	272,60	272,60	0,00
6222713	Deslocações Km Viat.PP	0,00	2.042,20	2.042,20	2.042,20	0,00
62229	HONORARIOS	0,00	44.810,00	44.810,00	44.810,00	0,00
622291	DEVIDOS RESIDENTES TERRIT.NACIONAL	0,00	44.810,00	44.810,00	44.810,00	0,00
6222911	COM IVA DEDUTIVEL	0,00	44.810,00	44.810,00	44.810,00	0,00
62229111	Marco Filipe Gestão	0,00	25.500,00	25.500,00	25.500,00	0,00
62229112	Duarte Giesta	0,00	1.000,00	1.000,00	1.000,00	0,00

Balancete Analítico

Apuramento

EM1 NORDESTE ACTIVO EMPRESA MUNICIPAL

9630-144
512088357

Exercício de 2009

Contas: 11 a 89

Conta	Nome	Período		Acumulado		Saldo
		Débito	Crédito	Débito	Crédito	
62229113	Bonança & Oliveira	0,00	750,00	750,00	750,00	0,00
62229114	Apoio Jurídico	0,00	1.250,00	1.250,00	1.250,00	0,00
62229115	Conta Top Mais	0,00	6.360,00	6.360,00	6.360,00	0,00
62229116	Alertanima	0,00	5.950,00	5.950,00	5.950,00	0,00
62229117	PicoFlor	0,00	4.000,00	4.000,00	4.000,00	0,00
62231	CONTENCIOSO E NOTARIADO	0,00	636,50	636,50	636,50	0,00
62232	CONSERVAÇÃO E REPARAÇÃO	0,00	8.473,19	9.035,39	9.035,39	0,00
622321	DE EQUIPAMENTO DE TRANSPORTE	0,00	7.116,65	7.678,85	7.678,85	0,00
6223211	AQUISIÇÕES TERRITORIO NACIONAL	0,00	5.262,27	5.824,47	5.824,47	0,00
62232111	COM IVA DEDUTIVEL	0,00	5.262,27	5.824,47	5.824,47	0,00
622321111	EQUIPAMENTO "A"	0,00	5.262,27	5.824,47	5.824,47	0,00
6223212	AUTOMÁTICA	0,00	1.854,38	1.854,38	1.854,38	0,00
62232121	COM IVA DEDUTIVEL (BENS)	0,00	1.854,38	1.854,38	1.854,38	0,00
622321211	TAXA 14%	0,00	694,38	694,38	694,38	0,00
622321212	TAXA 20%	0,00	1.160,00	1.160,00	1.160,00	0,00
622322	INSTALAÇÕES	0,00	1.356,54	1.356,54	1.356,54	0,00
6223221	IVA DEVIDO PELO ADQUIRENTE	0,00	1.356,54	1.356,54	1.356,54	0,00
62233	PUBLICIDADE E PROPAGANDA	0,00	1.512,53	1.512,53	1.512,53	0,00
622331	AQUISIÇÕES TERRITORIO NACIONAL	0,00	1.512,53	1.512,53	1.512,53	0,00
6223311	COM IVA DEDUTIVEL	0,00	1.512,53	1.512,53	1.512,53	0,00
62234	LIMPEZA, HIGIENE E CONFORTO	0,00	5.745,35	5.745,35	5.745,35	0,00
622341	AQUISIÇÕES TERRITORIO NACIONAL	0,00	5.745,35	5.745,35	5.745,35	0,00
6223411	COM IVA DEDUTIVEL	0,00	5.745,35	5.745,35	5.745,35	0,00
62235	VIGILANCIA E SEGURANÇA	0,00	380,68	380,68	380,68	0,00
622351	COM IVA DEDUTIVEL	0,00	380,68	380,68	380,68	0,00
62236	TRABALHOS ESPECIALIZADOS	0,00	222.298,89	233.737,15	233.737,15	0,00
622361	AQUISIÇÕES TERRITORIO NACIONAL	0,00	222.298,89	233.737,15	233.737,15	0,00
6223611	COM IVA DEDUTIVEL	0,00	221.074,43	232.512,69	232.512,69	0,00
62236111	Recolha Selectiva	0,00	106.166,30	106.166,30	106.166,30	0,00
62236112	Engº Manuel Quental	0,00	34.800,00	34.800,00	34.800,00	0,00
62236113	Agroleico	0,00	22.660,54	24.468,80	24.468,80	0,00
62236114	Transporte de Água	0,00	48.511,10	58.141,10	58.141,10	0,00
62236115	AIRC	0,00	357,50	357,50	357,50	0,00
62236116	Nadador Salvador - Bombeiros	0,00	6.542,00	6.542,00	6.542,00	0,00
62236117	TRIBUNAL DE CONTAS	0,00	924,49	924,49	924,49	0,00
62236118	Ano	0,00	1.112,50	1.112,50	1.112,50	0,00
6223612	COM IVA NAO DEDUTIVEL	0,00	1.014,46	1.014,46	1.014,46	0,00
62236121	IRAR Controlo de Qualidade	0,00	1.014,46	1.014,46	1.014,46	0,00
6223613	CONTINENTE	0,00	210,00	210,00	210,00	0,00
62298	OUTROS FORNECIMENTOS E SERVIÇOS	0,00	970,69	970,69	970,69	0,00
622981	AQUISIÇÕES TERRITORIO NACIONAL	0,00	970,69	970,69	970,69	0,00
6229812	COM IVA NAO DEDUTIVEL	0,00	776,94	776,94	776,94	0,00
6229813	OUTRAS (REI)	0,00	85,00	85,00	85,00	0,00
62298111	TAXA 14%	0,00	108,75	108,75	108,75	0,00
63	IMPOSTOS	0,00	8.206,10	9.015,19	9.015,19	0,00
631	IMPOSTOS INDIRECTOS	0,00	8.206,10	9.015,19	9.015,19	0,00
6313	IMPOSTO DE SELO	0,00	8.163,67	8.972,76	8.972,76	0,00
631307	NOTARIADO E ACTOS NOTARIAIS	0,00	215,00	215,00	215,00	0,00
6313074	OUTROS INSTRUMENTOS NOTARIAIS	0,00	215,00	215,00	215,00	0,00
631308	OPERAÇÕES FINANCEIRAS	0,00	7.768,95	8.578,04	8.578,04	0,00
6313081	FINANCIAMENTOS	0,00	7.724,43	8.512,38	8.512,38	0,00
63130811	CREDITOS PRAZO ATE 1 ANO	0,00	6.567,39	7.355,34	7.355,34	0,00
63130812	CREDITOS PRAZO = OU + DE 1 ANO	0,00	955,66	955,66	955,66	0,00
63130813	CREDITOS PRAZO = OU + DE 5 ANOS	0,00	200,03	200,03	200,03	0,00
63130814	CREDITO SOB FORMA DE CONTA CORRENTI	0,00	1,35	1,35	1,35	0,00
6313082	COMISSOES INTERMEDIAÇÃO FINANCEIRA	0,00	44,52	65,66	65,66	0,00
63130824	OUTRAS COMISSOES SERV.FINANCEIROS	0,00	44,52	65,66	65,66	0,00
631311	SEGUROS	0,00	179,72	179,72	179,72	0,00
6313111	APOLICES DE SEGUROS	0,00	179,72	179,72	179,72	0,00
63131112	SEGUROS - ACIDENTES, DOENÇAS ...	0,00	78,95	78,95	78,95	0,00
63131115	SEGUROS - OUTROS RAMOS	0,00	100,77	100,77	100,77	0,00
6317	TAXAS	0,00	28,58	28,58	28,58	0,00
63173	OUTRAS TAXAS - ISENTAS	0,00	28,58	28,58	28,58	0,00
6318	OUTROS IMPOSTOS INDIRECTOS	0,00	13,85	13,85	13,85	0,00
63181	Imposto Municipal s/Imoveis	0,00	13,85	13,85	13,85	0,00

Balancete Analítico

Apuramento

EM1 NORDESTE ACTIVO, EMPRESA MUNICIPAL

9630-144

512088357

Exercício de 2009

Contas: 11 a 89

Conta	Nome	Período		Acumulado		Saldo
		Débito	Crédito	Débito	Crédito	
64	CUSTOS COM O PESSOAL	2.470,94	256.221,95	280.096,95	280.096,95	0,00
642	REMUNERAÇÕES DO PESSOAL	2.470,94	214.448,20	234.448,20	234.448,20	0,00
6421	REMUNERAÇÕES NORMAIS	0,00	83.132,39	89.931,45	89.931,45	0,00
6423	SENHAS PRESENÇA	0,00	2.977,52	2.977,52	2.977,52	0,00
6425	AJUDAS DE CUSTO	0,00	318,78	318,78	318,78	0,00
6426	DIUTURNIDADES	0,00	467,96	467,96	467,96	0,00
6428	SUB.FERIAS PESSOAL	2.470,94	0,00	8.408,06	8.408,06	0,00
6429	SUB.NATAL PESSOAL	0,00	6.600,92	6.600,92	6.600,92	0,00
64210	SUB.ALIMENTAÇÃO	0,00	17.278,07	17.278,07	17.278,07	0,00
64212	REMUNERAÇÕES PESSOAL CEDENCIA	0,00	72.852,81	77.645,69	77.645,69	0,00
64213	ABONOS	0,00	3.220,74	3.220,74	3.220,74	0,00
64214	REMUN.COMPLEMENTAR	0,00	4.012,35	4.012,35	4.012,35	0,00
64215	HORAS EXTRARORD. CEDENCIA	0,00	5.020,12	5.020,12	5.020,12	0,00
64216	ABONO FALHAS PESSOAL	0,00	949,19	949,19	949,19	0,00
64217	ABONO FALHAS CEDENCIA	0,00	949,19	949,19	949,19	0,00
64218	HORAS EXTRA.25%	0,00	137,13	137,13	137,13	0,00
64219	HORAS EXTRA.50%	0,00	4.342,43	4.342,43	4.342,43	0,00
64220	AJUDAS DE CUSTO	0,00	5.591,32	5.591,32	5.591,32	0,00
64222	Horas Extraord. 100%	0,00	1.084,40	1.084,40	1.084,40	0,00
64223	SUBSID.NATAL CEDÊNCIA	0,00	5.512,88	5.512,88	5.512,88	0,00
645	ENCARGOS SOBRE REMUNERAÇÕES	0,00	35.371,01	39.246,01	39.246,01	0,00
6451	TAXA SOCIAL UNICA - PESSOAL	0,00	35.371,01	39.246,01	39.246,01	0,00
646	SEGUROS ACID.TRABALHO/DOENÇAS PROF	0,00	4.356,98	4.356,98	4.356,98	0,00
6461	SEGUROS ACIDENTES TRABALHO	0,00	4.356,98	4.356,98	4.356,98	0,00
648	OUTROS CUSTOS COM PESSOAL	0,00	2.045,76	2.045,76	2.045,76	0,00
6484	OUTROS COM IVA DEDUTIVEL	0,00	419,79	419,79	419,79	0,00
64841	Fardamentos	0,00	419,79	419,79	419,79	0,00
6486	OUTROS S/INCIDENCIA IVA	0,00	1.625,97	1.625,97	1.625,97	0,00
66	AMORTIZAÇÕES DO EXERCICIO	0,00	81.834,85	81.834,85	81.834,85	0,00
662	DE IMOBILIZAÇÕES CORPOREAS	0,00	81.334,85	81.334,85	81.334,85	0,00
6622	EDIFICIOS E OUTRAS CONSTRUÇÕES	0,00	16.543,36	16.543,36	16.543,36	0,00
6623	EQUIPAMENTO BASICO	0,00	38.285,17	38.285,17	38.285,17	0,00
6624	EQUIPAMENTO DE TRANSPORTE	0,00	17.760,74	17.760,74	17.760,74	0,00
6625	FERRAMENTAS E UTENSILIOS	0,00	3.636,34	3.636,34	3.636,34	0,00
6626	EQUIPAMENTO ADMINISTRATIVO	0,00	2.700,77	2.700,77	2.700,77	0,00
6628	OUTRAS IMOBILIZAÇÕES CORPOREAS	0,00	2.408,47	2.408,47	2.408,47	0,00
663	DE IMOBILIZAÇÕES INCORPOREAS	0,00	500,00	500,00	500,00	0,00
6631	DESPESAS DE INSTALAÇÃO	0,00	500,00	500,00	500,00	0,00
68	CUSTOS E PERDAS FINANCEIRAS	0,00	83.185,49	106.191,39	106.191,39	0,00
681	JUROS SUPORTADOS	0,00	80.605,77	100.301,17	100.301,17	0,00
6811	EMPRESTIMOS BANCARIOS	0,00	67.433,61	87.129,01	87.129,01	0,00
68111	CGD 0540002055192	0,00	52.504,66	72.200,06	72.200,06	0,00
68112	CGD 0540005331930	0,00	20,29	20,29	20,29	0,00
68113	Empréstimo 00-030768927 02/44	0,00	7.835,02	7.835,02	7.835,02	0,00
68114	Empréstimo 00-030768927 01/44	0,00	7.073,64	7.073,64	7.073,64	0,00
6815	JUROS DE MORA E COMPENSATORIOS	0,00	12.211,40	12.211,40	12.211,40	0,00
68151	JUROS DE MORA	0,00	12.211,40	12.211,40	12.211,40	0,00
6817	JUROS LEASING	0,00	943,17	943,17	943,17	0,00
68171	Contrato 2047945	0,00	943,17	943,17	943,17	0,00
6818	OUTROS JUROS	0,00	17,59	17,59	17,59	0,00
688	OUTROS CUSTOS E PERDAS FINANCEIRAS	0,00	2.579,72	5.890,22	5.890,22	0,00
6881	SERVIÇOS BANCARIOS	0,00	2.579,72	5.890,22	5.890,22	0,00
68811	COM IVA DEDUTIVEL	0,00	1.768,03	4.544,53	4.544,53	0,00
68812	COM IVA NAO DEDUTIVEL	0,00	131,78	131,78	131,78	0,00
68813	ISENTOS	0,00	679,91	1.213,91	1.213,91	0,00
69	CUSTOS E PERDAS EXTRAORDINARIOS	0,00	23.065,05	23.065,05	23.065,05	0,00
691	DONATIVOS	0,00	10.000,00	10.000,00	10.000,00	0,00
695	MULTAS E PENALIDADES	0,00	488,94	488,94	488,94	0,00
6951	MULTAS FISCAIS	0,00	200,00	200,00	200,00	0,00
6952	MULTAS NAO FISCAIS	0,00	288,94	288,94	288,94	0,00
697	CORRECÇÕES RELAC.C/EXERC.ANTERIORE	0,00	12.274,42	12.274,42	12.274,42	0,00
6971	JUROS DE MORA 2008	0,00	12.250,70	12.250,70	12.250,70	0,00
6972	OUTROS NÃO ESPECIFICADOS	0,00	23,72	23,72	23,72	0,00
698	OUTROS CUSTOS E PERDAS EXTRAORD.	0,00	301,69	301,69	301,69	0,00

Balancete Analítico

Apuramento

EM1 NORDESTE ACTIVO, EMPRESA MUNICIPAL

9630-144
512088357

Exercício de 2009

Contas: 11 a 89

Conta	Nome	Período		Acumulado		Saldo
		Débito	Crédito	Débito	Crédito	
6981	INSUFICIENCIA ESTIMATIVA P/IMPOSTOS	0,00	301,18	301,18	301,18	0,00
6988	OUTROS NAO ESPECIFICADOS	0,00	0,51	0,51	0,51	0,00
Total da Classe		2.470,94	780.573,69	841.235,78	841.235,78	0,00
PROVEITOS E GANHOS						
71	VENDAS	238.123,20	0,00	238.123,20	238.123,20	0,00
711	MERCADORIAS	238.123,20	0,00	238.123,20	238.123,20	0,00
7111	MERCADO NACIONAL	238.123,20	0,00	238.123,20	238.123,20	0,00
71111	NAO ISENTOS LIQUIDAÇÃO IVA	238.123,20	0,00	238.123,20	238.123,20	0,00
711111	ÁGUA	238.123,20	0,00	238.123,20	238.123,20	0,00
7111111	TAXA 4%	238.123,20	0,00	238.123,20	238.123,20	0,00
72	PRESTAÇÕES DE SERVIÇOS	171.056,88	150,70	171.207,58	171.207,58	0,00
721	SERVIÇO "A"	171.056,88	0,00	171.056,88	171.056,88	0,00
7211	EM TERRITORIO NACIONAL	171.056,88	0,00	171.056,88	171.056,88	0,00
72111	AUTOMATICA	171.056,88	0,00	171.056,88	171.056,88	0,00
721111	ALUG.CONT. TX Red.Aç	57.448,81	0,00	57.448,81	57.448,81	0,00
721112	SOLIDOS	77.380,64	0,00	77.380,64	77.380,64	0,00
721113	Prest.Serv. Tx Nor Aç	26.434,75	0,00	26.434,75	26.434,75	0,00
721115	Prest.Serv. Tx Red Aç	9.792,68	0,00	9.792,68	9.792,68	0,00
727	DEVOLUÇÃO ANULAÇÃO PREST.SERVIÇOS	0,00	150,70	150,70	150,70	0,00
7271	ANULAÇÃO PREST.SERV.COM IVA	0,00	150,70	150,70	150,70	0,00
74	SUBSIDIOS A EXPLORAÇÃO	347.641,09	0,00	347.641,09	347.641,09	0,00
741	DO ESTADO E OUTROS ENTES PUBLICOS	347.641,09	0,00	347.641,09	347.641,09	0,00
7411	CAMARA MUNICIPAL DE NORDESTE	347.641,09	0,00	347.641,09	347.641,09	0,00
78	PROVEITOS E GANHOS FINANCEIROS	388,18	0,00	388,18	388,18	0,00
781	JUROS OBTIDOS	388,18	0,00	388,18	388,18	0,00
7818	OUTROS JUROS	388,18	0,00	388,18	388,18	0,00
78182	JUROS DE MORA	388,18	0,00	388,18	388,18	0,00
79	PROVEITOS E GANHOS EXTRAORDINARIOS	24.546,25	0,00	24.546,25	24.546,25	0,00
793	GANHOS EM EXISTENCIAS	0,96	0,00	0,96	0,96	0,00
7938	OUTROS	0,96	0,00	0,96	0,96	0,00
797	CORRECÇÕES RELAT.EXERCICIOS ANT.	1.673,71	0,00	1.673,71	1.673,71	0,00
7972	OUTROS NÃO ESPECIFICADOS	1.673,71	0,00	1.673,71	1.673,71	0,00
798	OUTROS PROVEITOS E GANHOS EXTRAORC	22.871,58	0,00	22.871,58	22.871,58	0,00
7983	EM SUBSIDIOS PARA INVESTIMENTO	22.871,57	0,00	22.871,57	22.871,57	0,00
7988	OUTROS NAO ESPECIFICADOS	0,01	0,00	0,01	0,01	0,00
Total da Classe		781.755,60	150,70	781.906,30	781.906,30	0,00
RESULTADOS						
81	RESULTADOS OPERACIONAIS	756.670,47	756.670,47	756.670,47	756.670,47	0,00
811	RESULTADOS OPERACIONAIS	756.670,47	756.670,47	756.670,47	756.670,47	0,00
82	RESULTADOS FINANCEIROS	83.185,49	83.185,49	83.185,49	83.185,49	0,00
821	RESULTADOS FINANCEIROS	83.185,49	83.185,49	83.185,49	83.185,49	0,00
83	(RESULTADOS CORRENTES)	84.818,26	84.818,26	84.818,26	84.818,26	0,00
831	RESULTADOS CORRENTES	84.818,26	84.818,26	84.818,26	84.818,26	0,00
84	RESULTADOS EXTRAORDINARIOS	24.546,25	24.546,25	24.546,25	24.546,25	0,00
841	RESULTADOS EXTRAORDINARIOS	24.546,25	24.546,25	24.546,25	24.546,25	0,00
85	(RESULTADOS ANTES DE IMPOSTOS)	3.502,15	3.502,15	3.502,15	3.502,15	0,00
851	RESULTADOS ANTES DE IMPOSTOS	3.502,15	3.502,15	3.502,15	3.502,15	0,00
86	IMPOSTO S/RENDIMENTO EXERCICIO	3.151,31	3.151,31	3.151,31	3.151,31	0,00
861	IMPOSTO S/RENDIMENTO EXERCICIO	3.151,31	3.151,31	3.151,31	3.151,31	0,00
88	RESULTADO LIQUIDO EXERCICIO	3.151,31	3.502,15	27.501,93	27.852,77	350,84 C
881	RESULTADO LIQUIDO EXERCICIO	3.151,31	3.502,15	27.501,93	27.852,77	350,84 C
Total da Classe		959.025,24	959.376,08	983.375,86	983.726,70	350,84 C
Totais Balancete		1.743.251,78	1.743.251,78	9.109.303,81	9.109.303,81	0,00

Firma:

NORDESTE ACTIVO, EMPRESA MUNICIPALExercício de **2009**Período de Tributação de **2009-01-01 a 2009-12-31****MAPA DE REINTEGRAÇÕES
E AMORTIZAÇÕES****ELEMENTOS DO ACTIVO NÃO REAVALIADOS**
(Incluindo os adquiridos em estado de uso)

Número de Identificação Fiscal

512088357

Actividade Principal: GESTAO DE INSTALACOES
DESPORTIVAS

IRC

MODELO 32.1

Código CAE 92610

(a) **Imobilizado Incorporado**

Código segundo o Tab. Dec. 2/90 12/Jan	Descrição do activo Imobilizado (b)	Data			Activo Imobilizado (valores aquis. ou outro contabilístico na falta daqueles) (d)	Num. Anos Utilid. Esper. ada (e)	Reintegrações e Amortizações				Taxas p erçidas Acumula das (f)	Mais-valias não Tributadas (g)		Reintegrações e amortizações não aceites (h)	
		Aquisi ção Ano (3)	Início Utilização				De exercícios anteriores (8)	Do exercício		Acumuladas (11)		Ano (13)	Montante (14)		
			Mês (c)	Ano (4)				Taxas (9)	Valores (10)						
															(5)
(1)	(2)	(3)	(c)	(4)	(5)	(6)	(7)	(8)	(9)	(10)	(11)	(12)	(13)	(14)	(15)
2460	DESPESAS DE INSTALACAO				4.151,89			4.151,89	0,00	0,00	4.151,89			0,00	0,00
2460	Elementos de reduzido valor	2009		2009	500,00			0,00	100,00	500,00	500,00			0,00	0,00
2460	DESPESAS DE INSTALACAO	2008		2010	42.750,00			0,00	0,00	0,00	0,00			0,00	0,00
2460	DESPESAS DE INSTALACAO	2009		2010	112.546,00			0,00	0,00	0,00	0,00			0,00	0,00
2475	ELEMENTOS PROPRIED.INDUST	2006		2010	1.000.000,00			0,00	0,00	0,00	0,00			0,00	0,00
Total Geral						1.159.947,89		4.151,89	500,00		4.651,89			0,00	0,00

Firma:

NORDESTE ACTIVO, EMPRESA MUNICIPALExercício de **2009**Período de Tributação de **2009-01-01 a 2009-12-31****MAPA DE REINTEGRAÇÕES
E AMORTIZAÇÕES****ELEMENTOS DO ACTIVO NÃO REAVALIADOS**
(Incluindo os adquiridos em estado de uso)Número de Identificação Fiscal
Actividade Principal: GESTAO DE INSTALACOES
DESPORTIVAS

512088357

Código CAE 92610

IRC

MODELO 32.1**Imobilizado Corpóreo**

Código acordo c/ Tab. Dec. 2/90 12/Jan	Descrição do activo Imobilizado (b)	Data			Activo Imobilizado (valores aquis. ou outro contabilístico na falta daqueles)	Num. Anos Utilid. Esperada	Reintegrações e Amortizações					Taxas p erçidas Acumula das	Mais-valias não Tributadas		Reintegrações e amortizações não aceites
		Aquisi ção	Início Utilização				De exercícios anteriores	Taxas	Do exercício		Acumuladas		Ano		
			Mês (c)	Ano (4)					Ano	Montante					
													(3)	(4)	
(1)	(2)	(3)	(4)	(5)	(6)	(7)	(8)	(9)	(10)	(11)	(12)	(13)	(14)	(15)	
0800	TERRENOS DE EXPLORACAO	2008		2009	175.000,00		0,00	0,00	0,00	0,00			0,00	0,00	
1330	OUTRAS INST.MAQ.USO ESPEC	2008		2008	57.517,88		7.189,74	12,50	7.189,74	14.379,48			0,00	0,00	
2005	EDIFICACOES LIGEIRAS	2008		2008	29.715,50		2.971,55	10,00	2.971,55	5.943,10			0,00	0,00	
2020	EDIFICIOS INDUSTRIAIS	2008		2008	123.168,00		6.158,40	5,00	6.158,40	12.316,80			0,00	0,00	
2080	ARRANJOS URBANISTICOS	2009		2009	20.680,00		0,00	10,00	2.068,00	2.068,00			0,00	0,00	
2095	INSTALAÇÕES INTERIORES	2008		2008	24.853,80		6.213,45	25,00	6.213,45	12.426,90			0,00	0,00	
2185	INST.VITRINAS,ESTANT.FIX.	2008		2008	10.720,00		1.340,00	12,50	1.340,00	2.680,00			0,00	0,00	
2195	INST.NAO ESPECIFICADAS	2008		2008	4.271,36		427,14	10,00	427,14	854,28			0,00	0,00	
2195	INST.NAO ESPECIFICADAS	2008		2009	8.521,29		0,00	10,00	852,13	852,13			0,00	0,00	
2200	APAR.E MAQ.ELECTRONICAS	2008		2008	105.474,68		21.094,94	20,00	21.094,94	42.189,88			0,00	0,00	
2205	APAR.REPRODUCAO DE SOM	2008		2008	2.646,97		529,39	20,00	529,39	1.058,78			0,00	0,00	
2240	COMPUTADORES	2007		2007	2.639,00		1.319,50	25,00	659,75	1.979,25			0,00	0,00	
2240	COMPUTADORES	2008		2008	2.858,38		714,60	25,00	714,60	1.429,20			0,00	0,00	
2240	COMPUTADORES	2009		2009	499,00		0,00	25,00	124,75	124,75			0,00	0,00	
2250	EQUIP.ENERGIA SOLAR	2008		2008	61.974,60		15.493,65	7,13	4.424,98	19.918,63			0,00	0,00	
2265	FERRAMENTAS E UTENSILIOS	2008		2008	17.540,15		4.385,05	25,00	4.385,05	8.770,10			0,00	0,00	
2265	FERRAMENTAS E UTENSILIOS	2009		2009	375,67		0,00	25,00	93,92	93,92			0,00	0,00	
2275	MAQ.ESCREVER,CALC,CONTAB.	2007		2007	82,50		33,00	20,00	16,50	49,50			0,00	0,00	
2280	MAQ.FERRAM. LIGEIRAS			2009	352,95		352,95	0,00	0,00	352,95			0,00	0,00	
2280	MAQ.FERRAM. LIGEIRAS	2009		2009	46,67		0,00	100,00	46,67	46,67			0,00	0,00	
2295	MAQ.NAO ESPECIFICADAS	2007		2007	860,00		215,00	12,50	107,50	322,50			0,00	0,00	
2295	MAQ.NAO ESPECIFICADAS	2009		2009	2.130,22		0,00	12,50	266,28	266,28			0,00	0,00	
2345	TRACT.ATRELEMPILH.DUMPER	2009		2009	23.500,00		0,00	16,66	3.915,10	3.915,10			0,00	0,00	
2375	VEIC.AUTOM.LIGEIRO,MISTO	2009		2009	31.434,57		0,00	25,00	7.858,64	7.858,64			0,00	0,00	
2385	VEIC.AUTOM.PES.REBOQ.MERC	2009		2009	29.935,00		0,00	20,00	5.987,00	5.987,00			0,00	0,00	
2395	TANQUES	2009		2009	10.000,00		0,00	16,66	1.666,00	1.666,00			0,00	0,00	
2430	MOBILIARIO	2007		2007	1.727,00		431,75	12,50	215,88	647,63			0,00	0,00	
2430	MOBILIARIO	2009		2009	3.793,64		0,00	12,50	474,21	474,21			0,00	0,00	
2440	PROGRAMAS DE COMPUTADORES	2007		2007	1.044,00		695,93	33,32	348,07	1.044,00			0,00	0,00	
A Transportar ...							69.566,04		80.149,64	149.715,68			0,00	0,00	
							753.362,83								

